



## ANNUAL REPORT

التقرير السنوي السابع  
والعشرون لمجلس الإدارة

# 2022



حضرة صاحب الجلالة  
الملك عبد الله الثاني بن الحسين المعظم





حضرة صاحب السمو الملكي  
الأمير الحسين بن عبد الله الثاني المعظم



## رؤيتنا:

"نخدمكم للنمو ... ننمو لنخدمكم"

## رسالتنا:

" تقديم افضل الخدمات التأمينية المميزة في بيئة عمل تتضمن روح الفريق الواحد والتعاون والصدق والثقة المتبادلة مع متلقي الخدمة وجميع المعنيين"

## قيمنا:

"التعاون، الصدق، الثقة المتبادلة، روح الفريق الواحد"

## غاياتنا:

- التميز في الاداء المؤسسي
- التوسع المستمر في الاعمال والانشطة
- التميز في ارضاء متلقي الخدمة



## نشاطات الشركة



نشاطات الشركة





## المحتويات

١١	اعضاء مجلس الادارة
١٢	كلمة رئيس مجلس الادارة
١٣	تقرير مجلس الادارة
٣٦	تطبيق قواعد حوكمة الشركة المدرجة في البورصة
٣٨	جدول الأعمال
٤١	تقرير مدققي الحسابات المستقل
٤٥	قائمة المركز المالي
٤٦	قائمة الدخل
٤٧	بيان التغيرات في حقوق المساهمين
٤٨	قائمة التدفقات النقدية
٤٩	قائمة ايرادات الاكتتاب لأعمال التأمين على الحياة
٤٩	حساب تكلفة التعويضات لأعمال التأمين على الحياة
٥٠	حساب ارباح الاكتتاب لأعمال التأمين على الحياة
٥١	قائمة المركز المالي لأعمال التأمين على الحياة
٥٢	حساب ايرادات الاكتتاب لأعمال التأمينات العامة
٥٣	قائمة تكلفة التعويضات لأعمال التأمينات العامة
٥٤	حساب ارباح (خسائر) الاكتتاب لأعمال التأمينات العامة
٥٥	ايضاحات حول البيانات المالية



## أعضاء مجلس الإدارة

### سعادة الدكتور فؤاد قسطندي متري بجالي

ممثل شركة كمسال المحدودة  
رئيس مجلس الإدارة

### السيد رامز فؤاد قسطندي بجالي

ممثل شركة كمسال المحدودة  
نائب رئيس مجلس ادارة

### معالي المهندس علاء عارف البطاينه

ممثل شركة كمسال المحدودة  
عضو مجلس الإدارة

### معالي الاستاذ راتب احمد ابراهيم الوزني

عضو مجلس الإدارة

### السيد موسى حنا عيسى رزق

عضو مجلس ادارة

### السيد نقولا جورج ابو خضر

عضو مجلس الإدارة

### السيدة سهى باسيل عناب

عضو مجلس الإدارة

### المدير العام

الدكتورة لانا سامي بدر

### الخبير الاكتواري

السيد علاء قرايين

### مدققي الحسابات

السادة إرنست ويونغ

## كلمة رئيس مجلس الإدارة

السادة المساهمين الكرام  
باسمي وبأسم الزملاء أعضاء مجلس الإدارة أرحب بكم أجمل ترحيب في الاجتماع السنوي السابع والعشرون للهيئة العامة لشركة المجموعة العربية الأوروبية ويسعدني أن أضع بين أيديكم التقرير السنوي متضمناً البيانات الماليه للسنة المنتهيه ٢٠٢٢ وأن اطلعكم على أهم الانجازات التي تمكنا من تحقيقها خلال العام المنقضي.

### أولاً : على الصعيد المالي

- ١- تمكنت الشركة وعلى الرغم من الظروف المحليه للسوق التأميني الاردني من تحقيق صافي ارباح سنويه مقدارها ١,٥٢٣,٢٦٤ بعد الضريبه .
- ٢- زياده حجم الموجودات للشركة حيث بلغ مجموع الموجودات ٥٠,٣٦٦,٤٢٤ دينار.
- ٣- ارتفاع حجم الودائع للشركة حيث بلغ ٢٠,٢٢٥,١٥٠ دينار اردني.

### ثانياً : على الصعيد الفني

- ١- تمكنا من تجديد اتفاقيات اعاده التأمين مع شركة سوسري لاعاده التأمين والتي تعتبر من اكبر شركات الاعاده العالميه وذلك بشكل يضمن اداء الشركة الفني الممتاز.
- ٢- تم زياده الانتاج والحصه السوقيه من التأمينات وايضا تم استقطاب تأمينات كبيره وهامه وجديده.

### ثالثاً : على الصعيد المجتمعي

استمرت الشركة بدعم المؤسسات الوطنيه وبرامج خدمة المجتمع المحلي مثل حملات التبرع بالدم وغير ذلك من برامج وطنيه ومجتمعيه.

### وختاماً

اتقدم لكم جميعاً ولجميع العاملين في الشركه على الجهود الطيبه من اجل تقدم وازدهار شركتكم هذه.

واقبلوا فائق الاحترام ،،،،

رئيس مجلس الإدارة  
د. فؤاد قسطندي بجالي

## تقرير مجلس الإدارة:

### اولاً:

#### أ – أنشطة الشركة الرئيسية

ان النشاط الرئيسي هو ممارسة اعمال التأمين ( البحري والنقل ، والحريق والاضرار الاخرى للممتلكات ، والطيران ، والمسؤولية ، والحوادث ، والطبي ، والمركبات ، والمساعدة ، والتأمين على الحياة ، والتأمين السني والتقاعد ، والتأمينات المرتبطة استثمارياً ، والتأمين الصحي الدائم ) .

#### ب – اماكن الشركة الجغرافية:

عنوان الفروع	عدد الموظفين	عنوان الفروع
الشميساني - مجمع رقم ٤١ شارع الشريف ناصر بن جميل ص.ب. ١٤٣٥ عمان ١١٩٥٣ الاردن هاتف: +٩٦٢ ٦ ٥٥١٨٩٣٥ فاكس: +٩٦٢ ٦ ٥٥١٨٩٥٦ البريد الالكتروني: info@euroarabins.com الموقع الالكتروني: www.euroarabins.com	١٣٢	المركز الرئيسي / عمان
شارع الكورنيش - بناية سيتي ستار ( City Star ) هاتف: +٩٦٢ ٣ ٢٠٦٢٩٢٩ فاكس: +٩٦٢ ٣ ٢٠١٨٢٧٥	١	فرع العقبة
الصريح - مدخل ترخيص السواقين والمركبات هاتف: +٩٦٢ ٧٠٢٢٤٢١ - ٠٢	١	فرع إربد
شفا بدران - مديرية ترخيص شمال عمان هاتف: +٩٦٢ ٦ ٥٢٤٩٧٩٩	١	فرع شمال عمان
جبل الحسين هاتف: +٩٦٢ ٦ ٥٦٥٥٩٦٣ فاكس: +٩٦٢ ٦ ٥٦٥٥٩٨٠	١	فرع جبل الحسين
	١٣٦	المجموع

#### ج – حجم الاستثمار الرأسمالي للشركة:

بلغ حجم الاستثمار الرأسمالي للشركة ٣,٢٤٩,٦٧١ دينار عام ٢٠٢٢ مقابل ٣,٢٤١,٨٥٧ دينار عام ٢٠٢١ .

### ثانيا : الشركات التابعة للشركة

لا يوجد للشركة فروع خارج المملكة.

لا يوجد شركات تابعة.

### ثالثا : مجلس الإدارة.

- ١ - يحكم تكوين مجلس الإدارة قانون الشركات الاردني وتعليمات وزاره الصناعة والتجارة والتموين ، ويتكون مجلس ادارة الشركة من (٧) اعضاء يتم انتخابهم لمدة ٤ سنوات ، وقد تم انتخاب مجلس الادارة الحالي في ٢٠٢٠/٦/١٥ من قبل الهيئة العامة .  
أ - اسماء اعضاء مجلس الادارة و نبذة تعريفية عن كل واحد منهم:

#### د. فؤاد قسطندي متري بجالي:

المنصب : رئيس مجلس ادارة شركة المجموعة العربية الاوروبيه للتأمين.

ممثل شركة كمسال المحدوده

• تاريخ الميلاد : ١٩٤٣

#### الشهادات العلمية وسنه التخرج :

- تخرج في الدراسات العليا من لندن تخصص اقتصاد وادارة مالية عام ١٩٦٦
- حصل على درجه الماجستير من مؤسسة التزويد البريطانية عام ١٩٦٩ وتم انتخابه عضواً في المؤسسة البريطانية للإدارة عام ١٩٧٠.
- حصل على درجه الدكتوراة في ادارة الأعمال من الولايات المتحدة الامريكية عام ١٩٩١ من جامعة ( Kennedy western University )

#### \* عضو دائم في :

\*MIM (Member of the Institute of Management)

\*MCIB (Chartered Member of the Institute of Purchasing and supply)

#### الخبرات العملية :

- مدير عام مجموعة شركات بجالي من تاريخ ١٩٦٧ حتى عام ٢٠٠٢ .
- رئيس هيئة مديرين لشركات بجالي من عام ٢٠٠٢ حتى تاريخه .
- مدير عام لشركة المجموعة الوطنية السريعه لاصدار البطاقات من عام ٢٠٠٢ لغايه ٢٠٠٤ .
- رئيس مجلس ادارة شركة المجموعة العربية الاوروبيه للتأمين منذ ٢٠٠٢/٦/١٦
- رئيس مجلس اداره شركة المجموعة الوطنية السريعه لاصدار البطاقات – National Express .
- رئيس مجلس ادارة مجموعة شركة بجالي .
- رئيس هيئه المديرين الشركة العربيه السويسريه للاستثمارات الماليه.

#### السيد رامز فؤاد قسطندي بجالي :

المنصب : نائب رئيس مجلس ادارة شركة المجموعة العربية الاوروبيه للتأمين .

ممثل شركة كمسال المحدوده

• تاريخ العضوية : ٢٠١٤/٤/٢٩

تاريخ الميلاد : ١٩٨٨ .

#### الشهادات العلمية وسنة التخرج :

- حصل على بكالوريوس العلوم المالية والمصرفية John Molson School of Business .

#### الخبرات العملية :

- حتى تاريخه مدير عام شركة كمباج العالمية للتجارة والاستثمار م.م .

### معالي المهندس علاء عارف البطاينه

- المنصب : عضو مجلس ادارة شركة المجموعة العربية الاوروبية للتأمين.
- ممثل شركة كمسال المحدوده
- تاريخ العضوية : ٢٠٢٠/٦/١٥ .
- تاريخ الميلاد : ١٩٦٩ .

### الشهادات العلمية وسنة التخرج

- ماجستير في نظم المعلومات الاداريه جامعه جورج واشنطن ١٩٩٣
- بكالوريوس في الهندسه الكهربائيه جامعه جورج واشنطن ١٩٩١

### الخبرات العملية :

- المدير العام / العارف للاستشارات (لغايه تاريخه )
- الرئيس التنفيذي لشركة أيجل هيلز / الأردن (٢٠١٧-٢٠١٥)
- عضو مجلس الأعيان (٢٠١٦-٢٠١٣)
- وزير الطاقه والثروه المعدنيه ووزير النقل (٢٠١٣-٢٠١٢)
- وزير الطاقه والثروه المعدنيه (٢٠١٢/١٠-٢٠١٢/٥)
- وزير النقل (٢٠١٢-٢٠١١)
- وزير النقل (٢٠١١-٢٠٠٩)
- وزير الاشغال العامه والاسكان (٢٠٠٩/١٢-٢٠٠٩/٢)
- وزير النقل (٢٠٠٩-٢٠٠٧)
- المدير العام / الجمارك الاردنيه (٢٠٠٧-٢٠٠٥)
- الامين العام / وزاره النقل (٢٠٠٥-٢٠٠٠)
- المدير العام / شركة الأجدل الاستشاريه (٢٠٠٠-١٩٩٨)
- مدير دائرة المشاريع / شركة العمل الجديد (١٩٩٨-١٩٩٤)
- مهندس اتصالات / شركة راكل للطيران - لندن (١٩٩٤-١٩٩٢)
- مهندس / دائرة الابحاث - شركة انتلسات العالميه واشنطن - أمريكا (١٩٩١)
- رئيس مجلس إداره شركة مصفاة البترول الأردنيه (٢٠١٤ - لغايه تاريخه)
- عضو مجلس أمناء مركز الملك عبد الثاني للتميز (٢٠١٢ - لغايه تاريخه )
- عضو مجلس أمناء مؤسسة الحسين للسرطان (٢٠١٤ - لغايه تاريخه )
- عضو مجلس إداره غير تنفيذي مستقل في البنك العربي (٢٠١٥ - لغايه تاريخه )
- عضو مجلس إداره شركة المجموعه العربيه الاوروبيه للتأمين (٢٠٢٠/٦ - لغايه تاريخه )

### معالي الاستاذ راتب احمد الوزني

- المنصب : عضو مجلس ادارة شركة المجموعة العربية الاوروبية للتأمين.

تاريخ العضوية : ٢٠١٥/٧/٣٠ .

تاريخ الميلاد : ١٩٣٢ .

### الشهادات العلمية وسنة التخرج

- ماجستير قانون - جامعة لندن - ١٩٨٢

### الخبرات العملية :

- قاضي محكمة الاستئناف / عمان / ١٩٧٤
- قاضي محكمة التمييز ومحكمة العدل العليا / ١٩٨٤
- وزير العدل عامي ١٩٨٩ و ١٩٩٣
- رئيس المجلس القضائي / رئيس محكمة التمييز / ٢٠١١-٢٠٠٩

- محامي منذ عام ١٩٨٥ وحتى الآن باستثناء الفترات التي عمل فيها وزيرا في ١٩٨٩ و ١٩٩٣ ورئيس محكمة التمييز من ٢٠٠٩-٢٠١١.
- عضو مجلس اداره شركة عبر الكمبيوتر للاتصالات PRIMUS
- ٢٠١٥ عضو مجلس ادارة شركة المجموعة العربية الاوروبية للتأمين ( الاردن )
- مستشار قانوني لعدد من الشركات التي تعمل في المجال المحلي والخارجي.
- محامي في قضايا تحكيم امام غرفة التجارة الدولية / باريس.
- محكم في قضايا امام غرفة التجارة الدولية / باريس.
- خبير ومحامي في القانون التجاري، القانون المدني، قانون العقود، التأمين، الملكية الفكرية، الانشاءات، تشجيع الاستثمار، قانون الشركات، قانون الوسطاء والوكلاء التجاريين، قانون المالكين والمستأجرين والمقاولات، قانون ضريبة الدخل والضريبة العامة على المبيعات، قانون العمل.

#### السيد موسى حنا عيسى رزق :

- المنصب : عضو مجلس ادارة شركة المجموعة العربية الاوروبية للتأمين .

• تاريخ العضوية : ٢٠٠٧/١١/١١ .

• تاريخ الميلاد : ١٩٥٧ .

#### الشهادات العلمية وسنة التخرج :

- بكالوريوس في المحاسبة عام ١٩٨٢ من الولايات المتحدة الاميركية.
- حصل على الشهادة المهنية ( CPA ).
- حصل على شهادة جمعية المحاسبين القانونيين المعتمدين - بريطانيا.

#### الخبرات العملية :

- ١٩٨٤ - ولغاية تاريخه : مستشار مالي لعدة شركات اجنية ومحلية.
- ١٩٨٢-١٩٩٧ - مدير وشريك في شركة ( Price waterhouse Coopers - Jordan ) - محاسبون قانونيين.
- ١٩٩٧ - لغاية تاريخه : عضو جمعية المحاسبين القانونيين الاردنيين.
- ١٩٩٧ - ١٩٩٩ : عضو مجلس ادارة جمعية المحاسبين القانونيين الاردنيين.
- ١٩٩٧ - لغاية تاريخه : مؤسس وشريك رئيسي لشركة رزق وشركاه.
- ٢٠٠٧ - عضو مجلس اداره شركة المجموعة العربية الاوروبية للتأمين ( الاردن ) وتم انتخابه عضو بتاريخ ٢٦/٤/٢٠١٦ حتى تاريخه.
- ٢٠١٥ - لغاية تاريخه : عضو في اتحاد المحاسبين والمراجعين العرب.

#### السيد نقولا جورج ابو خضر

- المنصب : عضو مجلس ادارة شركة المجموعة العربية الاوروبية للتأمين .

• تاريخ العضوية : ٢٠١٤/٤/٢٩ .

• تاريخ الميلاد : ١٩٧٠

#### الشهادات العلمية وسنة التخرج :

- شهادة البكالوريوس من جامعة بوسطن ، المدينة : شستنت هيل ، الولايات المتحدة عام ١٩٩١ .

#### الخبرات العملية :

- ٢٠١٤ عضو مجلس ادارة شركة المجموعة العربية الاوروبية للتأمين ( الاردن ) .
- ٢٠١٤ عضو مجلس الجمعية الاردنية الاميركية ( غرفة التجارة الاميركية ) .
- ٢٠١٤ عضو مجلس الشركة المتكاملة للنقل المتعدد، الاردن.
- ٢٠٠٥ - حاليا رئيس مجلس ادارة الشركة المتكاملة لتطوير الاراضي والاستثمار - الاردن.
- ٢٠٠٤ - حاليا نائب رئيس مجلس اداره الشركة المتكاملة للتاجير التمويلي - الاردن.
- ٢٠٠٤ - حاليا نائب رئيس مجلس ادارة الشركة المتكاملة للمشاريع المتعددة - الاردن.
- ٢٠٠٣ - حاليا الرئيس التنفيذي لمجموعة شركات ابو خضر.
- ٢٠٠٠ - حاليا عضو مجلس ادارة جمعية وكلاء جنرال موتورز العالمية.

### السيد سهي باسيل عناب

- المنصب : عضو مجلس ادارة شركة المجموعة العربية الأوروبية للتأمين .
- تاريخ العضوية : ٢٧/٤/٢٠١٤ .
- تاريخ الميلاد : ١٩٦٠

### الشهادات العلمية وسنة التخرج :

- بكالوريوس ادارة اعمال من الجامعة الاميركية - بيروت ١٩٨١ .

### الخبرات العملية :

- ١٩٨١-١٩٩٢ نائب رئيس مقيم في سيتي بنك - الاردن
- ١٩٩٢-٢٠٠٣ مساعد مدير عام - بنك القاهرة عمان
- ٢٠٠٣-٢٠٠٧ نائب المدير العام - بنك سوسيته جنرال - الاردن
- ٢٠٠٧ لتاريخه: مستشار مالي واداري - الشركة المثالية للاستشارات المالية
- ٢٠١٤ عضو مجلس ادارة شركة المجموعه العربية الأوروبية للتأمين ( الاردن )

### مناصب اخرى

- ٢٠٠٤ لتاريخه عضو مجلس اداره شركة الشرق الاوسط للتمويل الميكروي - فيتاس VITAS Jordan
- ٢٠٠٨ لغايه تاريخه - نائب رئيس مجلس ادارة تنمية شبكة التمويل الميكروي في الاردن
- ٢٠٠٨ لغايه تاريخه - عضو في توست ماسترز - الاردن - نادي تطوير فن الخطابة
- ٢٠١٥ لغايه تاريخه - عضو في مجلس ادارة بنك القاهرة عمان

### اسماء ورتب اشخاص الاداره العليا ونبذه تعريفيه عن كل واحد منهم :

### الدكتورة لانا سامي بدر

•المنصب : المدير العام

### الشهادات العلمية وسنة التخرج

- بكالوريوس في الصيدلة من جامعة العلوم والتكنولوجيا الأردنية عام ١٩٩١ .
- حاصلة على شهادة Cert. CII من معهد التأمين القانوني في لندن.

### الخبرات العملية:

- ١٩٩١-١٩٩٩ مستشفى راهبات الوردية.
- ١٩٩٩-٢٠٠٢ المجموعة العربية الأردنية للتأمين / مسؤول قسم الموافقات الطبية وإدارة الشبكة الطبية.
- ٢٠٠٢-٢٠٠٤ مدير عمليات شركة شفاء لإدارة التأمينات الصحية.
- ٢٠٠٤-٢٠٠٨ شركة المجموعة العربية الأوروبية للتأمين / مدير دائرة التأمين الصحي والحياة.
- ٢٠٠٨-٢٠٠٩ شركة المجموعة العربية الأوروبية للتأمين / مساعد المدير العام للتطوير.
- ٢٠٠٩-٢٠١٠ نائب المدير العام لشؤون الصحي والتسويق والتطوير.
- ٢٠١٠-٢٠١٢/٢/٢٨ قائم بأعمال المدير العام شركة المجموعة العربية الأوروبية للتأمين.
- ٢٠١٢/٣/١-٢٠١٣/٢ نائب المدير العام شركة المجموعة العربية الأوروبية للتأمين.
- ٢٠١٣/٤-٢٠١٦/٢ المؤسس والمدير العام لشركة رويال للوساطة والاستشارات التأمينية.
- ٢٠١٦/٢- ولغاية تاريخه: المدير العام لشركة المجموعة العربية الأوروبية للتأمين.
- ٢٠١٧ وحتى تاريخه: عضو مجلس إدارة في الاتحاد الاردني لشركات التأمين.

### السيد قسطندي فؤاد قسطندي بجالي :

• المنصب : نائب المدير العام.

تاريخ الميلاد: ١٩٨٧

#### الشهادات العلمية وسنة التخرج :

• بكالوريوس في الادارة والتمويل من جامعة كونكورديا - كندا عام ٢٠٠٨.

#### الخبرات العملية :

- ممثل شركة كمسال المحدودة للتجارة والاستثمار.
- ٢٠٠٦-٢٠٠٧ شركة كمباج العالمية / متابعة وتخطيط.
- ٢٠٠٨-٢٠٠٩ دراسته بالجامعة .
- ٢٠١٠-٢٠١٢ مدير تنفيذي في شركة كمباج العالمية للتجارة والاستثمار م.م.
- ٢٠١٣/٣/١ - ٢٠١٤/١/٣٠ موظف في دائرة الحريق والتأمينات العامة.
- ٢٠١٤-٢٠١٦ مدير دائرة تطوير الاعمال في شركة المجموعة العربية الاوروبية للتأمين.
- ٢٠١٦-٢٠١٨ مدير الشؤون الفنية في شركة المجموعة العربية الاوروبية للتأمين.
- ٢٠١٨ - ٢٠٢٢ نائب المدير العام في شركة المجموعة العربية الاوروبية للتأمين .

### المهندس سلام مروان سليمان الطعانه

• المنصب : مساعد المدير العام لشؤون الحريق والتأمينات العامة

تاريخ الميلاد : ١٩٨٠

#### الشهادات العلمية وسنه التخرج :

- بكالوريوس في الهندسه المدنيه من الجامعه الاردنيه عام ٢٠٠٣ .
- ماجستير في التسويق من الجامعه الاردنيه عام ٢٠٠٧ .

#### الخبرات العملية :

- ٢٠٠٣ - ٢٠٠٦ : مهندس في دائرة الحريق والهندسي والحوادث العامة ودائرة اعاده التأمين في شركة الاردن الدولية للتأمين .
- ٢٠٠٦-٢٠٠٨ : رئيس قسم الحريق والهندسي والتأمينات العامة في شركة الاردن الدولية للتأمين .
- ٢٠٠٨-٢٠٠٩ : مدير دائره الحريق والهندسي والتأمينات العامة في شركة الاردن الدولية للتأمين .
- ٢٠١٠-٢٠١٠ : رئيس قسم الحريق والتأمينات العامه في شركة المجموعة العربية الاوروبية للتأمين .
- ٢٠١٠ - ٢٠٢١ : مدير دائره الحريق والتأمينات العامة في شركة المجموعة العربية الاوروبية للتأمين .
- ٢٠٢١ - ولغاية تاريخه مساعد المدير العام لشؤون الحريق والتأمينات العامة

### السيد هاني حنا جورج حبش

• المنصب : مدير دائرة التدقيق الداخلي.

تاريخ الميلاد : ١٩٧٤

#### الشهادات العلمية وسنة التخرج :

• بكالوريوس في ادارة الاعمال من جامعة العلوم التطبيقية عام ١٩٩٨ .

#### الخبرات العملية :

- ١٩٩٧-٢٠٠١ : (محاسب) في شركة بترا للسياحة والسفر.
- ٢٠٠١-٢٠١٠ : (مدير دائرة التدقيق ) في شركة الاردن الدولية للتأمين.
- ٢٠١١ - ولغاية تاريخه مدير دائرة التدقيق في شركة المجموعة العربية الاوروبية للتأمين.

### السيد : زيد فارس خلف حدادين

• المنصب : المدير المالي .

تاريخ الميلاد : ١٩٨١

#### الشهادات العلمية وسنة التخرج :

• بكالوريوس في المحاسبة في جامعة الزيتونة الاردنية عام ٢٠٠٣ .

#### الخبرات العملية :

- ٢٠٠٤-٢٠٠٨ محاسب في الشركة المتحدة للتأمين.
- ٢٠٠٨-٢٠١٢ محاسب في شركة المجموعة العربية الاوروبية للتأمين.
- ٢٠١١-٢٠١٢ محاسب رئيسي في شركة المجموعة العربية الاوروبية للتأمين.
- ٢٠١٢-٢٠١٢ رئيس قسم المحاسبة في شركة المجموعة العربية الاوروبية للتأمين.
- ٢٠١٢-٢٠١٦ مساعد المدير المالي في شركة المجموعة العربية الاوروبية للتأمين.
- ٢٠١٦ ولغايه تاريخه مدير مالي في شركة المجموعة العربية الاوروبية للتأمين.

### السيد جميل موسى عبدالله نصار

• المنصب : مدير دائرة حوادث المركبات

تاريخ الميلاد : ١٩٥٠

#### الشهادات العلمية وسنة التخرج :

بكالوريوس محاسبه سنه ١٩٧٤ جامعه بيروت العربية.

#### الخبرات العملية :

- ١٩٧٥-١٩٨١ مساعد مدير المنطقه الغربيه في جده شركة التأمين العربيه للتأمين .
- ١٩٨١-١٩٨٣ رئيس قسم المحاسبه شركة النسر العربي للتأمين .
- ١٩٨٣-١٩٨٩ مساعد مدير فروع الاردن شركة التأمين العربيه للتأمين .
- ١٩٨٩-١٩٩٦ مدير الفروع والوكالات ومدير دائرة السيارات شركة التأمين العربيه للتأمين
- ١٩٩٦-٢٠٠٣ مدير دائره السيارات المتحده للتأمين
- ٢٠٠٣-٢٠٠٦ مستشار المتحده للتأمين
- ٢٠٠٦-٢٠٢٠ خبير حوادث مرخص من هئيه التأمين مسوي خسائر
- ٢٠٢٠ حتى الان مدير دائرة الحوادث في شركة المجموعة العربية الاوروبية للتأمين .

### السيد محمد سليمان محمد الحيارى

- المنصب : مدير دائرة التعويضات للتأمينات العامة والبحري .
- تاريخ الميلاد : ١٩٥٤

#### الشهادات العلمية وسنة التخرج :

- بكالوريوس ادب انجليزي من جامعه بغداد عام ١٩٨١ .

#### الخبرات العملية :

- ١٩٨٠-١٩٨٣ : مدير علاقات عامة في شركة عبر الخليج للمقاولات في دولة الامارات.
- ١٩٨٣-١٩٨٥ : مسؤول اعلان وتسويق في الشركة العربية للخدمات الدولية.
- ١٩٨٥-١٩٨٥ : موظف في قسم الشحن في شركة امين قعوار واولاده للشحن.
- ١٩٨٦-١٩٩٥ : مدير دائرة التأمين البحري في شركة الشرق الاوسط للتأمين.
- ١٩٩٦-١٩٩٦ : مدير دائرة التأمين البحري في شركة عمان للتأمين.
- ١٩٩٧-٢٠٠٨ : مدير دائرة الهندسي الحريق والتأمينات العامة ومدير مطالبات التأمينات العامة والبحري في شركة الاردن الدولية للتأمين.
- ٢٠٠٨-٢٠١٠ : مدير دائرة التأمين البحري في الشركة المتحدة للتأمين .
- ٢٠١٠ - لغايه تاريخه : مدير دائرة التعويضات للتأمينات العامة والبحري في شركة المجموعة العربية الاوروبية للتأمين .

### السيد كناري ياسر نصر

- المنصب : مدير دائرة الحاسوب .
- تاريخ الميلاد : ١٩٧١

#### الشهادات العلمية وسنة التخرج :

- دبلوم برمجة نظم معلومات سنه ١٩٩٢ .

#### الخبرات العملية :

- ١٩٩٣-١٩٩٧ التأمين العامة العربية - مسؤول قسم الحاسوب.
- ١٩٩٧-٢٠٠٠ شركة الصقر للتأمين - مسؤول قسم الحاسوب.
- ٢٠٠٠-٢٠٠٩ شركة الواحة للتأمين - رئيس قسم الحاسوب.
- ٢٠٠٩ حتى تاريخه مدير دائرة الحاسوب - شركة المجموعة العربية الاوروبية للتأمين.

### السيد شادي محمد صالح محمود

- المنصب : مدير دائرة التأمين البحري.
- تاريخ الميلاد : ١٩٧٦

#### الشهادات العلمية وسنة التخرج :

- بكالوريوس علوم سياسيه سنه ١٩٩٩ .

#### الخبرات العملية :

- ١٩٩٩-٢٠٠٧ شركة الاردن الدولية للتأمين - مساعد مدير دائرة التأمين البحري.
- ٢٠٠٧-٢٠١٢ شركة الضامنون العرب - مدير دائرة التأمين البحري.
- من ٢٠١٢/١١/١١ حتى تاريخه مدير دائرة التأمين البحري في شركة المجموعة العربية الاوروبية للتأمين.

**الاستاذ المحامي سعد محمد داود الفاعوري**  
• المنصب : المستشار القانوني ومدير الدائرة القانونية  
تاريخ الميلاد : ١٩٧٩

**الشهادات العلمية وسنة التخرج :**

• بكالوريوس قانون / جامعة اربد الاهلية - ٢٠٠١

**الخبرات العملية :**

- ٢٠٠٤-٢٠٠٥ استاذ محامي يمارس المهنة في مكتبه الخاص.
- ٢٠٠٦-٢٠٠٩ مستشار قانوني ومحامي في شركة الاردن الدولية للتأمين.
- ٢٠٠٩-٢٠١١ مستشار قانوني ومحامي في شركة المجموعة العربية الاوروبية للتأمين.
- اعتباراً من ٢٨/١١/٢٠١١ حتى تاريخه مدير الدائرة القانونية في شركة المجموعة العربية الاوروبية للتأمين.

**السيد محمود مروان محمود فريحات**  
• المنصب: مدير دائرة المخاطر والامتثال وضبط الجودة.  
تاريخ الميلاد : ١٩٨٩

**الشهادات العلمية وسنة التخرج:**

ماجستير اداره اعمال سنه ٢٠١٧ جامعه البلقاء التطبيقية.  
بكالوريوس اداره اعمال سنه ٢٠١٢ جامعه اليرموك .

**الخبرات العملية :**

- ٢٠١٢-٢٠١٩ موظف دائرة المخاطر والامتثال ضبط الجوده في شركة القدس للتأمين .
- ٢٠١٩ - ٢٠٢٠ مدير دائرة اداره المخاطر والامتثال ضبط الجوده شركة التأمين العربيه الاردن
- ٢٠٢٠ - حتى الان مدير دائرة المخاطر والامتثال ضبط الجوده شركة المجموعة العربية الاوروبية للتأمين

**السيد ثائر رفيق محمد الخطيب التميمي**  
• المنصب : مدير دائره المركبات  
تاريخ الميلاد : ١٩٧٦

**الشهادات العلمية وسنة التخرج :**

بكالوريوس ادارة اعمال زراعية الجامعة الاردنية عام ٢٠٠٣

**الخبرات العملية :**

- ٢٠٠٥ - ٢٠١١ : رئيس قسم الاصدار في شركة الاردن الدولية للتأمين.
- ٢٠١١ - ٢٠١١ مسؤول قسم الاصدار في شركة المجموعة العربية الاوروبية للتأمين.
- ٢٠١١ - ٢٠١٣ : رئيس قسم انتاج المركبات في شركة المجموعة العربية الاوروبية للتأمين.
- ٢٠١٤ - ٢٠١٩ مساعد مدير انتاج المركبات في شركة المجموعة العربية الاوروبية للتأمين.
- ٢٠١٩ - حتى تاريخه مدير دائرة انتاج المركبات في شركة المجموعة العربية الاوروبية للتأمين.

### السيد سامي نصر محمد الحجاجة

• المنصب : مدير تأمين حياه جماعي.

تاريخ الميلاد : ١٩٨٥

#### الشهادات العلمية وسنة التخرج

بكالوريوس علوم اكتوبريه سنة ٢٠٠٧ - الجامعة الاردنيه.

#### الخبرات العملية :

- ٢٠٠٨-٢٠١٠ موظف اكتتاب تأمين حياه وصحي شركه العرب للتأمين على الحياه والحوادث .
- ٢٠١٠-٢٠١١ موظف اكتتاب تأمين حياه وصحي شركه المتحد للتأمين .
- ٢٠١١-٢٠١٥ موظف اكتتاب تأمين حياه في شركة المجموعة العربية الأوروبية للتأمين .
- ٢٠١٥-٢٠١٩ رئيس قسم تأمين حياه في شركة المجموعة العربية الأوروبية للتأمين
- ٢٠١٩-٢٠٢١ مساعد مدير دائره حياه في شركة المجموعة العربية الأوروبية للتأمين
- ٢٠٢١ لغاية تاريخه مدير تأمين حياه جماعي في شركة المجموعة العربية الأوروبية للتأمين .

### السيد حمزه سليمان منصور الشрман

• المنصب : مدير تأمين حياه فردي .

تاريخ الميلاد : ١٩٦٩

#### الشهادات العلمية وسنة التخرج

بكالوريوس ادراه صحيه سنة ٢٠٠٤ - جامعه العلوم والتكنولوجيا .

#### الخبرات العملية :

- ١٩٩٢-١٩٩٦ موظف انتاج تأمين حياه في شركه العامه العربيه للتأمين.
- ١٩٩٦-١٩٩٧ مدير وحده الانتاج حياه في شركه العربيه الالمانيه للتأمين .
- ١٩٩٧-٢٠٠٥ مدير فرع في شركه العامه العربيه للتأمين.
- ٢٠٠٥-٢٠١٠ رئيس قسم حياه في شركه العامه العربيه للتأمين.
- ٢٠١٠-٢٠٢١ مساعد مدير دائره حياه في شركه العامه العربيه للتأمين.
- ٢٠٢١ لغاية تاريخ ٢٢/١٢/٢٠٢٢ مدير تأمين حياه فردي في شركة المجموعة العربية الأوروبية للتأمين.

### السيد ديالا عادل سليمان فاخوري

• المنصب : مدير دائرة التأمين الصحي .

تاريخ الميلاد : ١٩٧٨

#### الشهادات العلمية وسنة التخرج

بكالوريوس صيدليه سنة ٢٠٠٠ - جامعة فيلادلفيا .

#### الخبرات العملية :

- ٢٠٠٥-٢٠٠٥ مساعد مدير قسم المطالبات الطبيه في شركة NatHealth .
- ٢٠٠٥-٢٠١٢ مساعد مدير دائرة شؤون مطالبات طبيه في شركة الاردن الدولي للتأمين .
- ٢٠١٢-٢٠١٥ ضابط ضمان جوده في شركة المجموعة العربية الأوروبية للتأمين .
- ٢٠١٦-٢٠١٧ مشرف ضابط ضمان جوده في شركة المجموعة العربية الأوروبية للتأمين.
- ٢٠١٨-٢٠٢١ مساعد مدير دائره التأمين الصحي في شركة المجموعة العربية الأوروبية للتأمين.
- ٢٠٢١/٣ لغاية تاريخه مدير دائره التأمين الصحي في شركة المجموعة العربية الأوروبية للتأمين.

### السيد احمد فؤاد محمد متولي

- المنصب : مدير دائرة الانتاج غير المباشر والفروع .
- تاريخ الميلاد : ١٩٨٥

### الشهادات العلمية وسنة التخرج

بكالوريوس تسويق سنة ٢٠٠٩ - جامعة عمان الأهلية .

### الخبرات العملية :

- ٢٠١٠-٢٠١٨ مساعد مدير في دائره خدمه العملاء في شركة الشرق العربي للتأمين .
- ٢٠١٩-٢٠٢٢ مساعد مدير دائرة الانتاج الغير مباشر في شركة القدس للتأمين .
- ٢٠٢٢ لغاية تاريخه مدير دائرة الانتاج غير المباشر والفروع في شركة المجموعة العربية الأوروبية للتأمين .

### السيد عبد الرحمن حسن محمد المومني

- المنصب : مدير دائرة الانتاج غير المباشر والفروع .
- تاريخ الميلاد : ١٩٨٦

### الشهادات العلمية وسنة التخرج

بكالوريوس ادارة مخاطر وتأمين سنة ٢٠٠٨ - الجامعة الهاشمية .  
ماجستير استثمار و تمويل سنه ٢٠١٣ - الجامعة الهاشمية .

### الخبرات العملية :

- ٢٠٠٨-٢٠١٠ مدقق داخلي في شركة المجموعة العربية الأوروبية للتأمين .
- ٢٠١٠-٢٠١٢ محاسب صحي وحياة في شركة المجموعة العربية الأوروبية للتأمين .
- ٢٠١٢-٢٠١٦ رئيس قسم محاسبة صحي وحياة في شركة المجموعة العربية الأوروبية للتأمين .
- ٢٠١٦-٢٠١٨/١١ رئيس قسم الوسطاء والوكلاء والفروع
- ٢٠١٨/١١ لغاية تاريخه ٢٠٢٢/٩/٣ مدير دائرة الانتاج غير المباشر والفروع في شركة المجموعة العربية الأوروبية للتأمين .

**رابعاً:** أسماء كبار مالكي الاسهم وعدد الاسهم المملوكة لكل منهم :

٢٠٢١	عدد الاسهم	نسبه المساهمه في رأس المال	٢٠٢٢	عدد الاسهم	نسبه المساهمه في رأس المال
٨٣٪	٦,٦٥١,٤٥٩	٨٣٪	٦,٦٥١,٤٥٩	٨٣٪	٦,٦٥١,٤٥٩
					Comsal (Itd)

**خامساً:** الوضع التنافسي للشركة :

تعمل الشركة في سوق التأمين الاردني ضمن ٢٤ شركة تأمين محلية و باجمالي اقساط مكتتبه خلال عام ٢٠٢٢ بلغت ٧٠٥,٥٠٢,٢٠٢ دينار وحصه الشركة من اجمالي السوق بلغت ٤٠,٤٦٢,٢٢٤ دينار ما نسبته ٥,٧٣٪ حيث تعمل الشركة على زياده مقدرتها التنافسية من خلال تقديم خدمات مميزه ومنوعه في السوق الاردني وطرح برامج تامينية جديدة كبرنامج تجوال .

**سادساً:** لا تعتمد الشركة على موردين محددين و / او عملاء رئيسيين محلياً وخارجياً يشكلون ١٠٪ فأكثر من اجمالي المشتريات و / او المبيعات .

**سابعاً:** لا يوجد للشركة اي حماية حكومية او امتيازات تتمتع بها او لأي من منتجاتها بموجب القوانين والانظمه او غيرها كما لا يوجد أي براءات اختراع او حقوق امتياز تم الحصول عليها من قبل الشركة .

**ثامناً:** لا يوجد اي قرارات صادرة من الحكومة او المنظمات الدولية او غيرها لها اثر مادي على عمل الشركة او منتجاتها او قدرتها التنافسية .

تقوم الشركة بتطبيق معايير جودة خاصة بنشاطات الشركة كما حددها البنك المركزي الاردني .



## ب- عدد موظفي الشركة وفئاتهم ومؤهلاتهم :

عدد الموظفين	المؤهل العلمي
٥	ماجستير
١٠٨	بكالوريوس
١٢	دبلوم
٦	ثانوية عامة
٥	دون الثانوية
١٣٦	المجموع

## ج - برامج التأهيل والتدريب لموظفي الشركة

عدد الموظفين	اسم الدورة	الرقم
٤	منطق حوكمة الشركات ومبادئها (الجزء الأول)	١
٢	مبادئ ادارة المخاطر والامتثال	٢
٢	دورة متقدمة الاتجاهات الحديثة في إدارة المخاطر	٣
٢	مبادئ تقدير الخسائر في التأمينات العامة	٤
٢	دورة متقدمة صياغة دليل حوكمة خاص بالشركة وصياغة ميثاق لجان مجلس الإدارة	٥
٢	التطبيق الفعال لحوكمة الشركات (الجزء الثاني)	٦
٣	برنامج متقدم في تطوير مبيعات تأمينات الحياة في ظل التجارب العربية والتجربة المصرية	٧
٢	مبادئ التأمين البحري (الأسس الاكتتاب والتطبيقات القانونية)	٨
٢	نظام CAREweb لادارة المخاطر والالتزام والتدقيق الداخلي المرتكز على المخاطر المنهجية المقترحة والية تطبيق النظام لدعم أنشطة الدوائر الرقابية	٩
١	مبادئ التأمين الطبي الاكتتاب والتسعير وتسوية المطالبات ودور شركات ادارة التأمين في التأمين الطبي	١٠
٢	المهارات الإدارية مؤشرات الأداء الرئيسية KPI'S في المؤسسات المالية وشركات التأمين	١١
٢	دورة متقدمة في ادارة دعاوى وقضايا التأمين	١٢
٢	حوكمة الشركات والتحول المؤسسي الجزء الرابع	١٣
١	تأمينات الحياة وبرامج التأمين المتداولة في سوق التأمين الاردني والية التسعير وتسوية تعويضاتها	١٤
٢	اسس الاكتتاب والتسعير والتعويض تسوية الخسائر	١٥
٢	ورشة عمل مجانية بعنوان " أسواق التأمين العالمية - ابرز القضايا والتحديات "	١٦
٢	مبادئ في المعاينة والكشف على اضرار المركبات	١٧

**عاشرا:** المخاطر التي يمكن أن تتعرض الشركة لها :

#### **مخاطر السيولة والاستثمار:**

لقد وضع مجلس ادارة الشركة سياسة للاستثمار حيث حدد انواع الاستثمارات الواجب استثمار اموال الشركة بها وتم الاخذ بعين الاعتبار عند وضع هذه السياسة اهداف الشركة ورؤيتها خلال الفترة القادمة والقوانين والتعليمات المعمول بها في المملكة . يتم مراجعة هذه السياسة دوريا ويتم دراسة اثرها على النتائج المالية للشركة وعلى الميزانية العامة وعلى الربحية كما يقوم المجلس بدراسة اية مخاطر قد تتعرض لها الشركة ووضع الخطط والاليات للتحوط منها .

#### **المخاطر التشغيلية:**

تبني مجلس الادارة استراتيجيات للتخلص من اثار المخاطر التشغيلية من خلال تقييم الاداء ومراجعة دورية للخطط التشغيلية, وذلك للحد من تأثيرهذه المخاطر على قدرة الادارة لادائها للمهام والواجبات اليومية في ظل المؤثرات الداخلية والخارجية ومنعها من اعاقه تحقيقها للمتطلبات اللازمة بحسب الاهداف الموضوعه للشركة.

#### **المخاطر التشريعية:**

يعني مجلس الادارة ان المخاطر التشريعية بعدم الالتزام او عدم الادراك او الوعي لتاثير القوانين والانظمة والتعليمات والتشريعات قد تؤثر على اداء الشركة او عدم قدرتها على تحقيق اهدافها او اقل المتطلبات من اهدافها فقد قام مجلس الاداره بتعيين مستشار قانوني للشركة من اصحاب الكفاءه العاليه والخبرة المهنية والسمعة تكون مهامه التأكد من مطابقة وانسجام قرارات الادارة وممارستها مع القوانين والانظمة والتشريعات المعمول بها وتمثيل الشركة في القضايا والمعاملات .

**حادي عشر : الانجازات التي حققتها الشركة خلال السنة المالية:**

**اولا : الاقساط المكتتبه ونتائج فروع التأمين**

بلغت اجمالي الاقساط المكتتبه لعام ٢٠٢٢ مبلغ وقدره ٤٠,٤٦٢,٢٢٤ مليون دينار مقارنة بمبلغ ٣١,٣٩٧,٨٠٠ مليون دينار لعام ٢٠٢١ اي زياده بنسبه ٢٩٪.

فروع التأمين	اجمال الاقساط المكتتبه		نسبة التغير %
	٢٠٢٢	٢٠٢١	
تأمين المركبات	١٧,٤٨٥,٧٢٧	١٢,٥٩٧,٢٧٥	٪٣٩
التأمين البحري والنقل	٨٣٦,٢١٤	٦٨٢,٥٣٨	٪٢٣
تأمين الحريق والاضرار الاخرى للممتلكات	٣,٦٨٩,٦٤٦	٤,٠٥١,٠٢٣	٪٩-
تأمين الائتمان	٩٣٥,٠٧	٠	٪١٠٠
تأمين المسؤولية	٧٤٥,٨٨٦	٧٤٤,٧٨٧	٪٢
التأمين الطبي	١٣,٧٧٢,٠٦٥	١٠,٢٦٢,٨٣٦	٪٣٤
الفروع الاخرى	٢٢٢,٦٢٥	١٨٣,٤٩٤	٪٢١
تأمين الحياة	٣,٦١٦,٥٥٤	٢,٨٧٥,٨٤٧	٪٢٦
المجموع	٤٠,٤٦٢,٢٢٤	٣١,٣٩٧,٨٠٠	٪٢٩



### فروع تأمين المركبات

بلغت الاقساط الاجمالية لهذا الفرع لعام ٢٠٢٢ مبلغ ١٧,٤٨٥,٧٢٧ دينار مقارنة بمبلغ ١٢,٥٩٧,٢٧٥ دينار لعام ٢٠٢١ اي ارتفاع بنسبه ٣٩٪ اما الادعاءات المدفوعة وتحت التسوية فقد بلغت ٢٢,٢٨٨,٠٥٣ دينار لعام ٢٠٢٢ مقارنة بمبلغ ١٨,٣٦١,٧٤٧ دينار لعام ٢٠٢١ اي ارتفاع بنسبه ٢١٪ .

### فرع تأمين البحري

بلغت الاقساط الاجمالية لهذا الفرع لعام ٢٠٢٢ مبلغ ٨٣٦,٢١٤ دينار مقارنة بمبلغ ٦٨٢,٥٣٨ دينار لعام ٢٠٢١ اي ارتفاع بنسبه ٢٣٪ اما الادعاءات المدفوعة وتحت التسوية فقد بلغت ٥٠٢,٣٠٨ دينار لعام ٢٠٢٢ مقارنة بمبلغ ٦٠٠,٦٥٧ دينار لعام ٢٠٢١ اي انخفاض بنسبه ١٦٪ .

### فرع تأمين الحريق والاضرار الاخرى للممتلكات

بلغت الاقساط الاجمالية لهذا الفرع لعام ٢٠٢٢ مبلغ ٣,٦٨٩,٦٤٦ دينار مقارنة بمبلغ ٤,٠٥١,٠٢٣ دينار لعام ٢٠٢١ اي انخفاض بنسبه ٩٪ اما الادعاءات المدفوعة وتحت التسوية فقد بلغت ١,٣٠٤,٢٨٢ دينار لعام ٢٠٢٢ مقارنة بمبلغ ١,٢٥٨,٨٣٦ دينار لعام ٢٠٢١ اي ارتفاع بنسبه ٤٪ .

### فرع تأمين المسؤولية

بلغت الاقساط الاجمالية لهذا الفرع لعام ٢٠٢٢ مبلغ ٧٤٥,٨٨٦ دينار مقارنة بمبلغ ٧٤٤,٧٨٧ دينار لعام ٢٠٢١ اي ارتفاع بنسبه ٢٪ اما الادعاءات المدفوعة وتحت التسوية فقد بلغت ١٩,٢٧٥ دينار لعام ٢٠٢١ مقارنة بمبلغ ١٢,٤٤٤ دينار لعام ٢٠٢١ اي ارتفاع بنسبه ٥٥٪ .

### فرع التأمين الطبي

بلغت الاقساط الاجمالية لهذا الفرع لعام ٢٠٢٢ مبلغ ١٣,٧٧٢,٠٦٥ دينار مقارنة بمبلغ ١٠,٢٦٢,٨٣٦ دينار لعام ٢٠٢١ اي ارتفاع بنسبه ٣٤٪ اما الادعاءات المدفوعة وتحت التسوية فقد بلغت ١٢,٣٠٣,٩١٦ دينار لعام ٢٠٢٢ مقارنة بمبلغ ١١,١٥٦,٠٨٤ دينار لعام ٢٠٢١ اي ارتفاع بنسبه ١٠٪ .

### فرع تأمين الفروع الاخرى

بلغت الاقساط الاجمالية لهذا الفرع لعام ٢٠٢٢ مبلغ ٢٢٢,٦٢٥ دينار مقارنة بمبلغ ١٨٣,٤٩٤ دينار لعام ٢٠٢١ اي ارتفاع بنسبه ٢١٪ اما الادعاءات المدفوعة وتحت التسوية فقد بلغت ٦٥,٨٩٧ دينار لعام ٢٠٢٢ مقارنة بمبلغ ١٤,٣٨٣ دينار لعام ٢٠٢١ اي ارتفاع بنسبه ٣٥٨٪ .

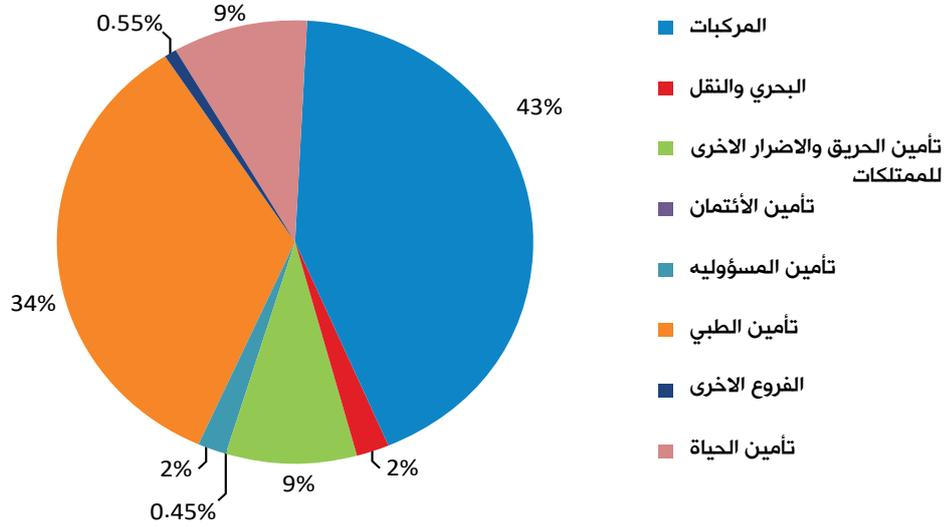
### فرع التأمين الائتمان

بلغت الاقساط الاجمالية لهذا الفرع لعام ٢٠٢٢ مبلغ ٩٣,٥٠٧ دينار .

### فرع التأمين على الحياة

بلغت الاقساط الاجمالية لهذا الفرع لعام ٢٠٢٢ مبلغ ٣,٦١٦,٥٥٤ دينار مقارنة بمبلغ ٢,٨٧٥,٨٤٧ دينار لعام ٢٠٢١ اي ارتفاع بنسبه ٢٦٪ اما الادعاءات المدفوعة وتحت التسوية فقد بلغت ٤,١٦٦,٠٢٧ دينار لعام ٢٠٢٢ مقارنة بمبلغ ٤,٩٠١,٢٢٢ دينار لعام ٢٠٢١ اي انخفاض بنسبه ١٥٪ .

## رسم بياني يبين نسبة الأقساط لعام ٢٠٢١



## ثانيا : نتائج استثمارات الشركة :

بلغت استثمارات الشركة ( مضافة اليها الودائع المربوطة لدى البنوك ) كما هي في ٢٠٢٢/١٢/٣١ مبلغا وقدره ٢٨,٢٧٢,٠٩٣ دينار مقارنة بمبلغ ٢٤,٢٨١,٥٩٦ دينار لعام ٢٠٢١ اي ارتفاع نسبته ١٦,٤ %.

## الجدول التالي يبين ملخصاً مقارنة هذه الاستثمارات :

٢٠٢١	٢٠٢٢	البيان
١٥,٤١٦,٩٣٧	٢٠,٢٢٥,١٥٠	الودائع المربوطة
١,١٥٥,٣٦٢	١,٤١٣,٧٨١	موجودات ماليه بالقيمه العادله من خلال قائمه الدخل
٥,٧٥٩,٩٢٢	٥,٧٥٩,٩٢٢	موجودات ماليه بالكلفه المطفأه
١,٠٧٨,٣١٢	---	موجودات ماليه بالقيمه العادله من خلال الدخل الشامل
٨٧١,٠٦٣	٨٧٣,٢٤٠	استثمارات عقاريه
٢٤,٢٨١,٥٩٦	٢٨,٢٧٢,٠٩٣	المجموع

وقد بلغ صافي ارباح الموجودات الماليه والاستثمارات لعام ٢٠٢٢ مبلغ ( ٩٧,٣٧٦ ) دينار وفوائد دائنة بمبلغ ( ١,١٣٤,٢٥٣ ) دينار مقارنة مع صافي ارباح الموجودات الماليه والاستثمارات لعام ٢٠٢١ مبلغ ( ٤٢٦,٦٩١ ) دينار وفوائد دائنة بمبلغ ( ٩٤٨,٤٢٥ ) دينار

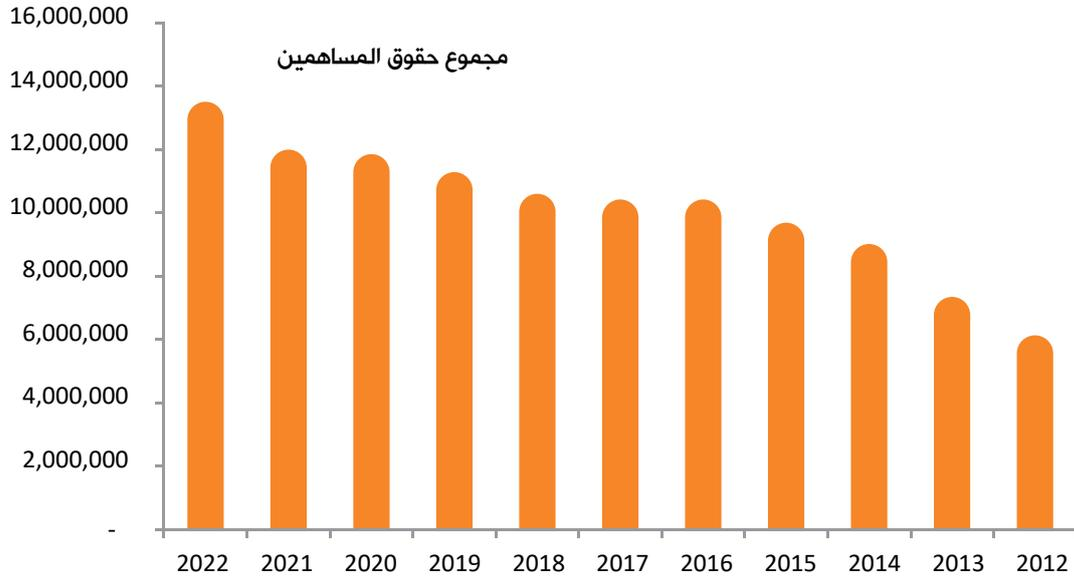
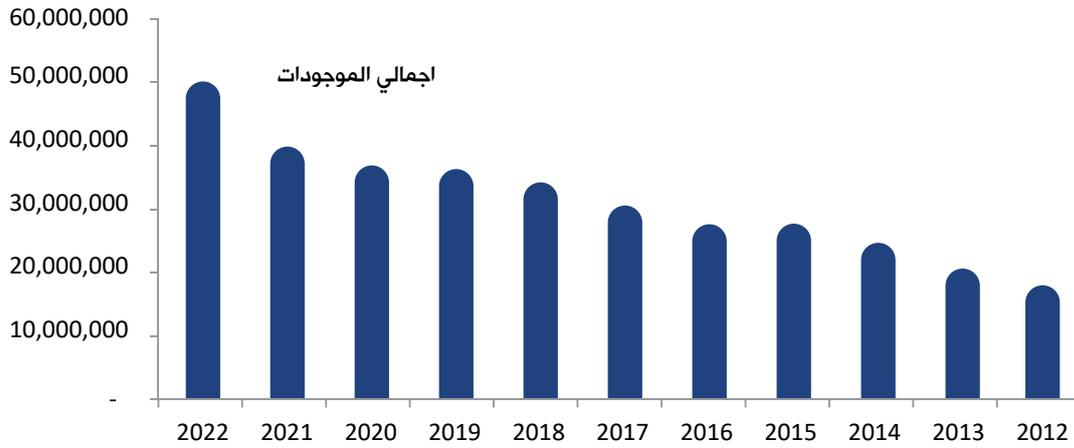
## ثالثا: الذمم المدينة

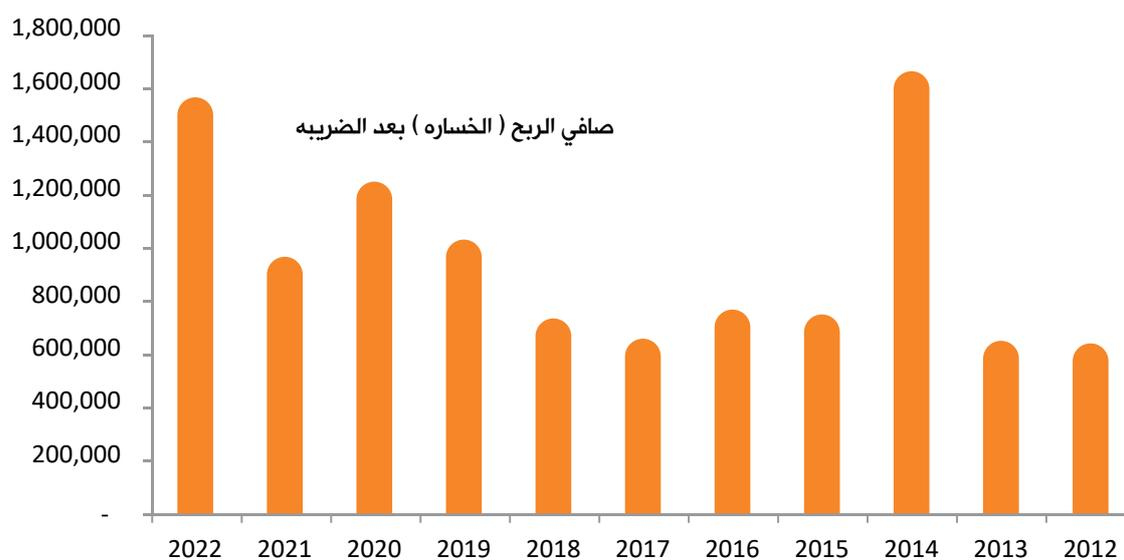
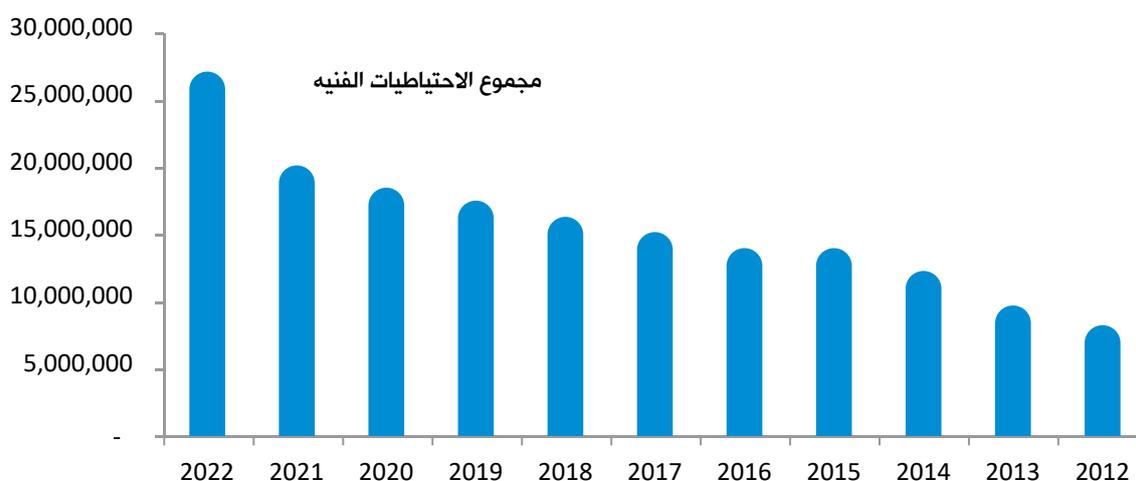
بلغ صافي الذمم المدينة كما في ٢٠٢٢/١٢/٣١ مبلغ ١٢,٣١٦,٨٧٧ دينار مقارنة بمبلغ ٨,٢٥١,٥٥٧ دينار كما في ٢٠٢٢/١٢/٣١ اي بارتفاع مقدارها ٤٩ %

#### رابعاً : الاحتياطيات

بلغت المخصصات الفنية على عقود التأمين في نهاية ٢٠٢٢ مبلغ ٢٧,٢٤٤,٩٩٨ مقارنة بمبلغ ٢٠,٢٦٩,٨٧٨ دينار في نهاية عام ٢٠٢١ بارتفاع نسبته ٣٤٪

#### انجازات الشركة ممثلة بالرسم البياني :





## انجازات الشركة عبر السنوات السابقة

الرقم	٢٠٢٢	٢٠٢١	٢٠٢٠	٢٠١٩	٢٠١٨	٢٠١٧	٢٠١٦	٢٠١٥	٢٠١٤	٢٠١٣	٢٠١٢
اجمالي الاقساط المكتتبه	٤٠,٤٦٣,٢٢٤	٣١,٣٩٧,٨٠٠	٢٧,٤٤٢,٢٥٥	٢٩,٦٤٧,٩٩١	٢٨,٦١٠,٧٣١	٢٢,٧٦٠,٢٣٣	٢٠,٢٩٥,٤٢٩	٢١,٧٢٩,١٧٣	١٨,٤١٩,١٩٤	١٣,٦٢١,٧١٨	١٥,٨٣١,٨٣٧
صافي حصه الشركة من الاقساط المكتتبه	٣١,٢٢٤,٨٨٣	٢٢,٦٢٥,٠٠٤	٢٢,١٠٣,٨١٧	٢٣,٨٩٤,٥٥٥	٢٢,٢٥٥,١٦٣	١٨,٨١٢,٦٢٢	١٦,٦٩٥,٧١٤	١٨,٠٢٣,٠٢٨	١٥,٩٥٠,٩٨٦	١٠,٧١٢,٥٧٢	٩,٨٢٦,٨٦٨
اجمالي التعويضات المدفوعه	٢٧,٠٨٤,٦١١	٢٤,٦٢٥,١٩٢	٢١,١٥٣,٤٥٠	٢٤,٤٧٠,٩٤٤	٢٢,٠١٣,٢٦٣	١٩,١٧١,٨٨٤	١٧,٧٧٨,١٦٧	١٦,٣٥٧,٩٩٤	١٢,٦٩٠,٣٥٨	١٠,٧٤٤,٨٩٢	١٢,٣٥٦,٩٣٥
صافي حصه الشركة من التعويضات المدفوعه	٢٠,٧٤٥,٠٨٠	١٨,٣١٩,٩٧٩	١٧,١٥٥,٤٦٧	١٩,٥٨٢,٥١٧	١٨,٢٠٤,٧٨٤	١٤,٧٣٤,٢٠٥	١٤,٠٣٨,٩٥٨	١٣,٢٠٥,١٠٦	٩,٨٣٦,٧٣٢	٦,٥٨٦,٠٠٥	٧,٤٥١,٨٨٥
مجموع الاحتياطيات الفنيه	٢٧,٢٤٤,٩٩٨	٢٠,٢٦٩,٨٧٨	١٨,٦٣٠,٠٤٧	١٧,٦٩٣,١٣٢	١٦,٤٠٤,١١٩	١٥,٣٣٨,٢٠٩	١٤,٠٣٢,٤٢٥	١٤,٠٦٧,٣٢٨	١٢,٤٧١,٤٣٥	٩,٩٠٢,٨٦٩	٨,٢٩٥,٢٨٣
الربح الفنيه	١,٠٩٠,٢٠٣	٥٥٦,٧٤٧	١,٤٣٩,٣٣٣	٤٩٤,٤٦١	٥٥١,٥٣٣	٤٨٢,٤٢٤	٦٥٠,٧١٠	٧٩٨,٥٩٢	١,٣٧١,٥٨٨	٨٤٠,٩٤٠	٩٦٦,٦٩٩
مجموع الموجودات	٥٠,٣٦٦,٤٢٤	٤٠,٢٢٤,٥٠٨	٣٧,١٩٥,٥٨١	٣٦,٣٨٧,٨٢٤	٣٤,٧٠٩,٣٧٩	٣٠,٥٩٤,٨٢٩	٢٧,٧٥٥,٠٥٦	٢٨,١٣٨,٦٥٠	٢٤,٨٧٦,٣٦٢	٢٠,٤٢٨,٨٩٣	١٨,٣٩٨,٩٤٥
مجموع الاستثمارات	٢٨,٢٧٢,٠٩٣	٢٣,٩٧٦,٥٧٨	٢٢,٥١١,٧٨٩	٢٢,٣٤٢,١٥٧	٢١,٢٢١,٣١١	١٩,٠٥٧,٨٩٧	١٨,٤٥٢,٤٣٩	١٧,٨٢٨,٤٧٦	١٥,٤٧٦,٥٥٥	١١,٠٧١,٠٩٨	٨,٣٤٥,٨٢٢
ارباح الاستثمارات	٩٧,٣٧٦	٤٢٦,٦٩١	١٩,٢١٣	٢١٣,٤١٨	-٥١,١٦٨	٦٤,٠٨٨	١٥١,٤٣٦	١١٣,٦٥٧	٢٣٨,٥٩٨	٦٢,٠٩٦	٣٠٥
مجموع حقوق المساهمين	١٣,٤٧٥,٩٠٨	١١,٩٤١,٥٨٥	١١,٨٩٠,٤٤٥	١١,٢٧٢,٣٨٥	١٠,٥٩٣,٢٦٣	١٠,٥٠١,٩٣١	١٠,٤٧٦,٦٩٨	٩,٧٣٧,٤٢٠	٩,٠١٧,٤٠٠	٧,٣٨٢,٤٥١	٦,١٨٧,٤٠٢
صافي الربح (الخسارة) بعد الضريبة	١,٥٢٣,٢٦٤	٩٤٢,٢٠٢	١,٢١٨,٠٥٧	٩٩٩,١٢٢	٦٩٥,٩٠٠	٦٢٥,٢٣٤	٧٣٩,٢٧٨	٧٢٠,٠٢٠	١,٦٣٤,٩٤٩	٦١٧,٨٤٢	٦٠٤,٥٩٩

**ثاني عشر:** لا يوجد اثر مالي على عمليات ذات طبيعة غير متكررة حدثت خلال السنة المالية ولا تدخل ضمن النشاط الرئيسي للشركة .

**ثالث عشر:** السلسلة الزمنية للارباح والخسائر المتحققة والارباح الموزعة وصافي حقوق المساهمين واسعار الاوراق المالية:

البيان	٢٠٢٢	٢٠٢١	٢٠٢٠	٢٠١٩	٢٠١٨	٢٠١٧	٢٠١٦	٢٠١٥	٢٠١٤
الارباح او (الخسائر المحققة)	١,٥٢٣,٢٦٤	٩٤٢,٢٠٢	١,٢١٨,٠٥٧	٩٩٩,١٢٢	٦٩٥,٩٠٠	٦٢٥,٢٣٤	٧٣٩,٢٧٧	٧٢٠,٠٢٠	١,٦٣٤,٩٨٨
الارباح الموزعة	لايوجد	٨٨٠,٠٠٠	٦٠٠,٠٠٠	٤٠٠,٠٠٠	٤٠٠,٠٠٠	٦٠٠,٠٠٠	لايوجد	لايوجد	لايوجد
صافي حقوق المساهمين	١٣,٤٧٥,٩٠٨	١١,٩٤١,٥٨٥	١١,٨٩٠,٤٤٢	١٠,٥٩٣,٢٦٣	١٠,٥٩٣,٢٦٣	١٠,٥٠١,٩٣١	١٠,٤٧٦,٦٩٧	٩,٧٣٧,٤٢٠	٩,٠١٧,٤٠٠
عدد الاسهم المصدره	٨,٠٠٠,٠٠٠	٨,٠٠٠,٠٠٠	٨,٠٠٠,٠٠٠	٨,٠٠٠,٠٠٠	٨,٠٠٠,٠٠٠	٨,٠٠٠,٠٠٠	٨,٠٠٠,٠٠٠	٨,٠٠٠,٠٠٠	٨,٠٠٠,٠٠٠
اسعار الاوراق الماليه	١,٩٨	٢	١,٩٥	١,٢٤	١,٢٤	١,١٨	١,٠٤	١,٣٨	١,٣٦

**رابع عشر:** تحليل المركز المالي للشركة ونتائج اعمالها خلال السنة المالية

الرقم	النسب الماليه	٢٠٢٢	٢٠٢١
١	نسبه الملكية	%٧٣	%٧٠
٢	حقوق المساهمين الى الودائع	%٦٧	%٧٩
٣	معدل المديونية الى مجموع الموجودات	%٧٣	%٧٠
٤	عائد الفوائد الى الودائع	%٦	%٦
٥	الموجودات الثابتة الى حقوق المساهمين	%٢٤	%٢٧
٦	هامش الملاءه	%١٦١	%١٥٣

**خامس عشر:** التطورات المستقبلية الهامة والخطة المستقبلية للشركة:

- ١- التركيز على تطوير دائرة انظمة المعلومات لتلبي متطلبات التطوير والتوسع في مجالات العمل المختلفة.
- ٢- التركيز على توزيع متوازن للمحافظ الانتاجية للشركة لتفادي التركيز غير المحبذ .
- ٣- التركيز على تطوير وتوسيع دائرة تطوير الاعمال والمبيعات لاستقطاب تامينات جديدة وتحقيق حصة اكبر من اجمالي سوق التأمين الاردني .
- ٤- التركيز على توسيع قاعدة الانتشار في السوق المحلي ومن خلال قنوات التوزيع المختلفة .
- ٥- الاستمرار في برامج تدريب العاملين في الشركة بهدف الارتقاء بقدراتهم الفنيه ومهارتهم البيعية لمواجهة متطلباتهم العمل وتحقيق الاهداف المطروحة

**سادس عشر:** بلغت اتعاب مدققي الحسابات الخارجيين ٣٤,٧٧٠ دينار .

**سابع عشر:**

- ١- الاوراق المالية المملوكة من قبل اعضاء مجلس الادارة واقاربهم كما هي في ٢٠٢٢/١٢/٣١ .

الرقم	الاسم	المنصب	الجنسيه	عدد الاسهم كما في ٢٠٢٢/١٢/٣١	عدد الاسهم كما في ٢٠٢١/١٢/٣١
١	شركة كسمال المحدوده يمثلها الدكتور فؤاد قسطندي متري بجالي	رئيس المجلس	أردنية	٤٠٦,٣٥٢	٣٨٦,٤٠٢
٢	يمثلها السيد رامي فؤاد بجالي	نائب الرئيس	أردنية	١٠٠,٠٠٠	١٠٠,٠٠٠
٣	يمثلها السيد علاء البطاينه	عضو	أردنية	---	١٠,٠٠٠
٤	معالي الاستاذ راتب احمد علي الوزني	عضو	أردنية	١٠,٠٠٠	١٠,٠٠٠
٥	السيد موسى حنا عيسى رزق	عضو	أردنية	٤٠,٥٠٠	٤٠,٥٠٠
٦	السيد نقولا جورج ابو خضر	عضو	أردنية	١٤,٠٠٠	١٤,٠٠٠
٧	السيد سهى ياسيل عناب	عضو	أردنية	١٠,٠٠٠	١٠,٠٠٠
٨	السيد اولغا يعقوب خوري	عضو	أردنية	٨٠,٠٠٠	٨٠,٠٠٠
٩	الانسة روزي فؤاد بجالي	عضو	أردنية	٨٠,٠٠٠	٨٠,٠٠٠
١٠	السيد قسطندي فؤاد بجالي	عضو	أردنية	١٠٠,٠٠٠	١٠٠,٠٠٠
١١	السيد رجاوي ياسيل عناب	عضو	أردنية	٣,٣٣٣	٣,٣٣٣

لا يوجد شركات مسيطر عليها من قبل اعضاء مجلس الادارة او اقاربهم.

ب - عدد الاوراق المالية المملوكة من قبل موظفي الادارة العليا خلال عام ٢٠٢٢ مقارنة مع عام ٢٠٢١

الرقم	الاسم	المنصب	الجنسية	عدد الاسهم كما في ٢٠٢٢/١٢/٣١	عدد الاسهم كما في ٢٠٢١/١٢/٣١	الشركات المسيطر عليها من قبل اي منهم
١	الدكتور لانا سامي بدر	المدير العام	اردنيه	١٠,٠٠٠	لا يملك	لا يوجد
٢	قسطندي فؤاد بجالي	نائب المدير العام	اردنيه	١٠٠,٠٠٠	لا يملك	لا يوجد
٣	المهندس سلام مروان سليمان الطعمانه	مساعد المدير العام لشؤون الحريق والتأمينات العامة	اردنيه	لا يملك	لا يملك	لا يوجد
٤	زيد فارس خلف حدادين	المدير المالي	اردنيه	لا يملك	لا يملك	لا يوجد
٥	هاني حنا جورج حبش	مدير دائرة التدقيق الداخلي	اردنيه	لا يملك	لا يملك	لا يوجد
٦	جميل موسى عبدالله نصار	مدير دائرة حوادث السيارات	اردنيه	لا يملك	لا يملك	لا يوجد
٧	محمد سليمان الحيازي	مدير دائرة تعويضات التأمينات العامة والبحري	اردنيه	لا يملك	لا يملك	لا يوجد
٨	كناري ياسر نصر	مدرس دائرة الحاسوب	اردنيه	لا يملك	لا يملك	لا يوجد
٩	شادي محمد صالح محمود	مدير دائرة البحري	اردنيه	لا يملك	لا يملك	لا يوجد
١٠	الاستاذ المحامي سعد محمد داود الفاعوري	مدير دائره القانونيه	اردنيه	لا يملك	لا يملك	لا يوجد
١١	عبد الرحمن حسن محمد المومني	مدير دائرة الانتاج غير المباشر	اردنيه	لا يملك	لا يملك	لا يوجد
١٢	محمود مروان محمود فريحات	مدير دائرة المخاطر والامتثال ضبط الجودة	اردنيه	لا يملك	لا يملك	لا يوجد
١٣	ثائر رفيق محمد الخطيب التميمي	مدير دائرة انتاج السيارات	اردنيه	لا يملك	لا يملك	لا يوجد
١٤	سامي نصر محمد الحاججة	مدير تأمين حياه جماعي	اردنيه	لا يملك	لا يملك	لا يوجد
١٥	ديالا عادل سليمان فاخوري	مدير دائرة التامين الصحي	اردنيه	لا يملك	لا يملك	لا يوجد
١٦	احمد فؤاد محمد متولي	مدير دائرة الانتاج غير المباشر و الفروع	اردنيه	لا يملك	لا يملك	لا يوجد
١٧	حمزه سليمان منصور الشمران	مدير تأمين حياه فردي	اردنيه	لا يملك	لا يملك	لا يوجد

لا يوجد شركات مسيطر عليها من قبل موظفي الادارة العليا

ج- لا يوجد اسهم مملوكة من قبل اقارب كل من اعضاء مجلس الادارة او الادارة العليا باستثناء ما ورد في البند (أ) اعلاه

ثامن عشر :

أ - المزايا والمكافآت التي يتمتع بها كل من رئيس و اعضاء مجلس الادارة :

الرقم	الاسم	المُنصب	الرواتب السنويه الاجماليه	بدل التنقلات السنويه	المكافآت السنويه	اتعاب لجان السنويه	اجمالي المزايا السنويه
١	د. فؤاد قسطندي متري بجالي *	رئيس المجلس	لا يوجد	٦,٠٠٠	٣,٠٠٠	٩,٠٠٠	١٨,٠٠٠
٢	السيد رامز فؤاد قسطندي بجالي **	نائب الرئيس	لا يوجد	٦,٠٠٠	٣,٠٠٠	٩,٠٠٠	١٨,٠٠٠
٣	معالي الاستاذ راتب احمد علي الوزني	عضو	لا يوجد	٦,٠٠٠	٣,٠٠٠	٩,٠٠٠	١٨,٠٠٠
٤	معالي المهندس علاء عارف البطاينه	عضو	لا يوجد	٦,٠٠٠	٣,٠٠٠	٩,٠٠٠	١٨,٠٠٠
٥	السيد موسى حنا عيسى رزق	عضو	لا يوجد	٦,٠٠٠	٣,٠٠٠	٩,٠٠٠	١٨,٠٠٠
٦	السيد نقولا جورج ابو خضر	عضو	لا يوجد	٦,٠٠٠	٣,٠٠٠	٩,٠٠٠	١٨,٠٠٠
٧	السيدة سهى باسيل عناب	عضو	لا يوجد	٦,٠٠٠	٣,٠٠٠	٩,٠٠٠	١٨,٠٠٠

بلغت اتعاب امين سر مجلس الادارة خلال العام ٢٠٢٢ مبلغ ٢٤٠٠ دينار

\*سيارة مع سائق

\*\* سيارة

ب- المزايا والمكافآت التي يتمتع بها اشخاص الإدارة العليا :

الرقم	الاسم	المنصب	الرواتب السنوية الاجمالية	بدل التنقلات السنوية	المكافآت السنوية	نفقات السفر السنوية	اجمالي المزايا السنوية
١	الدكتورة لانا بدر	المدير العام	١٥٣,٠٠٠	-	١٠٠,٠٠٠	-	٢٥٣,٠٠٠
٢	قسطندي فؤاد بجالي	نائب المدير العام	٩٨,٠٠٠	-	٥٢,٠٠٠	-	١٥٠,٠٠٠
٣	سلام مروان سليمان الطعامنة	مساعد مدير عام ومدير دائرة الحريق والتأمينات العامة	٣٥,٩٠٠	١٨٠٠	-	-	٣٧,٧٠٠
٤	هاني حنا جورج حبش	مدير دائرة التدقيق الداخلي	٦٧,٢٠٠	-	-	-	٦٧,٢٠٠
٥	زيد فارس خلف حدادين	المدير المالي	٢٩,٢٠٠	-	-	-	٢٩,٢٠٠
٦	جميل موسى عبدالله نصار	مدير دائرة حوادث المركبات	٣٣,٠٠٠	-	-	-	٣٣,٠٠٠
٧	محمد سليمان الحيازي	مدير دائرة تعويضات التأمينات العامة والبحري	٣٠,٦٦٠	-	-	-	٣٠,٦٦٠
٨	كناري ياسر نصر	مدير دائرة الحاسوب	٢٦,٣٢٨	-	-	-	٢٦,٣٢٨
٩	شادي محمد صالح محمود	مدير دائرة البحري	٣٠,٥١٠	١٨٠٠	-	-	٣٢,٣١٠
١٠	الاستاذ المحامي سعد محمد داود الفاعوري	المستشار القانوني ومدير الدائرة القانونية	٤٤,٨٠٢	-	-	-	٤٤,٨٠٢
١١	عبد الرحمن حسن محمد المومني	مدير دائرة الانتاج غير المباشر	١٦,٧٣٦	-	-	-	١٦,٧٣٦
١٢	ديالا فاخوري	مدير صحي	٢٥,٢٧٠	-	-	-	٢٥,٢٧٠
١٣	حمزة الشرمان	مدير حياه فردي	٢٥,٢٠٠	-	-	-	٢٥,٢٠٠
١٤	محمود مروان محمود فريحات	مدير دائرة المخاطر والامتثال ضبط الجودة	٢٧,٧٠٧,٣٤	-	-	-	٢٧,٧٠٧,٣٤
١٥	ثائر رفيق محمد الخطيب التميمي	مدير دائرة انتاج السيارات	٢١,٤٨٠	١٢٠٠	-	-	٢٢,٦٨٠
١٦	سامي الحجاجة	مدير حياه جماعي	١٧,٥٠٠	١٢٠٠	-	-	١٨,٧٠٠
١٧	احمد متولي	مدير الانتاج الغير مباشر	٢٧,٠٠٠	-	-	-	٢٧,٠٠٠

يتم منح المدير العام سيارة من الشركة

يتم منح نائب المدير العام سيارة من الشركة

تاسع عشر : التبرعات والمنح التي دفعتها الشركة خلال السنه الماليه:

- التبرع بمبلغ (١٢٠) دينار دعم جمعيه الحسين للشلل الدماغى
- التبرع بمبلغ (٢٠٠٠) دينار دعم صندوق المعونه الوطنيه

**عشرون:** لا يوجد اية عقود او مشاريع او ارتباطات عقدتها الشركة مع الشركات التابعه او الشقيقه او الحليفه او رئيس مجلس الاداره او اعضاء مجلس الاداره او المدير العام او اي موظف في الشركة او اقاربهم .

**الحادي والعشرين:**

- أ - مساهمة الشركة في حماية البيئة :
- اعلان مبنى الشركة خالي من التدخين
- تدوير الورق

- ب - مساهمة الشركة في خدمة المجتمع المحلي :
- حملة التبرع بالدم بالتعاون مع بنك الدم الاردني

**قواعد الحوكمة**

أ - تلتزم الشركة بتعليمات حوكمة الشركات المساهمة المدرجة لعام ٢٠١٧ من قانون الاوراق المالية رقم (١٨) لسنة ٢٠١٧ ، كما تطبق الشركة احكام المادة (١٤٤) من قانون الشركات الاردني رقم (٢٢) لسنة ١٩٩٧ وتعديلاته لغاية القانون رقم (٥٧) لسنة ٢٠٠٦ حيث يوجه مجلس الاداره مجلس ادارة الشركة الدعوه لكل مساهم لحضور اجتماع الهيئة العامة وترسل الدعوه بالبريد العادي قبل ( واحد وعشرون يوما) من التاريخ المقرر لعقد الاجتماع ويرفق بالدعوة جدول اعمال الهيئة وتقرير مجلس الاداره والميزانية السنوية وحساباتها الختاميه وتقرير مدقق الحسابات والبيانات الايضاحية .

ب - مجلس الاداره ( اسماء اعضاء مجلس الاداره ومناصبهم الحالية) :

يحكم تكوين مجلس الاداره قانون الشركات الاردني وتعليمات وزاره الصناعة والتجارة والتموين ويتكون مجلس ادارة الشركة من (٧) اعضاء يتم انتخابهم لمدة ٤ سنوات وقد تم انتخاب مجلس الاداره الحالي في ١٥/٦/٢٠٢٠ من قبل الهيئة العامة .

١- **شركة كمسال المحدودة:** عضو غير مستقل غير تنفيذي  
المنصب : عضو مجلس الاداره الحالي في شركة المجموعة العربية الاوروبية للتأمين وتمثل ثلاث مقاعد في المجلس .

٢- **السيد نقولا جورج ابو خضر:** عضو مستقل غير تنفيذي  
المنصب: عضو مجلس الادارة الحالي في شركة المجموعة العربية الاوروبية للتأمين

٣- **السيدة سهى باسيل عناب:** عضو مستقل غير تنفيذي  
المنصب: عضو مجلس الاداره الحالي في شركة المجموعة العربية الاوروبية للتأمين

٤- **السيد موسى حنا عيسى رزق:** عضو مستقل غير تنفيذي  
المنصب: عضو مجلس الاداره الحالي في شركة المجموعة العربية الاوروبية للتأمين

٥- **معالي الاستاذ راتب احمد الوزني:** عضو مستقل غير تنفيذي  
المنصب: عضو مجلس الاداره الحالي في شركة المجموعة العربية الاوروبية للتأمين

#### ج - ممثلي اعضاء مجلس الادارة :

- الدكتور فؤاد قسطندي بجالي ( ممثل غير مستقل غير تنفيذي ) : ممثل شركة كمسال المحدودة
- السيد رامز فؤاد بجالي ( ممثل غير مستقل غير تنفيذي ) : ممثل شركة كمسال المحدودة
- معالي المهندس علاء عارف البطاينه ( ممثل غير مستقل غير تنفيذي ) : ممثل شركة كمسال المحدودة

#### د - المناصب التنفيذية في الشركة واسماء الاشخاص الذين يشغلونها :

- المدير العام الدكتورة لانا سامي بدر
- نائب المدير العام قسطندي فؤاد بجالي
- مساعد المدير العام لشؤون الحريق والتأمينات العامة المهندس سلام مروان سليمان الطعمنة
- مدير دائرة التدقيق الداخلي السيد هاني حنا جورج حبش
- المدير المالي السيد زيد فارس خلف حدادين
- مدير دائرة حوادث السيارات السيد جميل موسى عبدالله نصار
- مدير دائرة تعويضات التأمينات العامة والبحري محمد سليمان الحياياري
- مدير دائرة الحاسوب السيدة كناري ياسر نصر
- مدير دائرة البحري السيد شادي محمد صالح محمود
- مدير الدائرة القانونية الاستاذ المحامي سعد محمد داود الفاعوري
- مدير دائرة الانتاج غير المباشر السيد احمد فؤاد محمد متولي
- مدير دائرة المخاطر والامتثال ضبط الجودة السيد محمود مروان محمود فريجات
- مدير دائره انتاج السيارات السيد ثائر رفيق محمد الخطيب التميمي
- مدير دائرة تأمين حياه جماعي السيد سامي نصر محمد الحجاجه
- مدير دائرة تأمين الطبي الدكتورة ديبالا عادل سليمان فاخوري
- مدير دائرة تأمين حياه فردي السيد حمزه سليمان منصور الشрман

#### هـ - عضويات مجلس الادارة التي يشغلها عضو مجلس الادارة في الشركات المساهمة ان وجدت :

- السيدة سهى باسيل عناب
- عضو مجلس ادارة في بنك القاهرة عمان

- معالي المهندس علاء البطاينه
- رئيس مجلس اداره شركه مصفاه البترول الأردنيه
- عضو مجلس اداره في البنك العربي

#### و- ضابط ارتباط الحوكمة لدى شركة المجموعة العربية الاوروبية للتأمين

- السيد هاني حبش

**ز- اسماء اللجان المنبثقة عن مجلس الادارة :**

- ١- لجنة التدقيق
- ٢- لجنة الاستثمار
- ٣- لجنة الحوكمة
- ٤- لجنة المخاطر
- ٥- لجنة الترشيحات والمكافآت

**ح- لجنة التدقيق (رئيسها واعضاؤها ونبذه عن مؤهلاتهم) :**

- ١- السيد موسى حنا عيسى رزق / رئيس اللجنة  
- بكالوريوس في المحاسبة عام ١٩٨٢ من الولايات المتحدة الاميركية .  
- حاصل على الشهادة المهنية CPA  
- حاصل على شهادته جمعية المحاسبين القانونيين المعتمدين - بريطانيا .

- ٢- السيد رامز فؤاد قسطندي بجالي / عضو اللجنة  
• حصل على بكالوريوس العلوم المالية والمصرفية John Molson School of Business .

- ٣- السيد نقولا جورج ابو خضر  
• بكالوريوس في الادارة المالية من جامعة بوسطن في الولايات المتحدة عام ١٩٩١ .

**ط - رئيس واعضاء كل من لجنة الترشيحات والمكافآت ، ولجنة الحوكمة ، ولجنة ادارة المخاطر .**

\*لجنة المكافآت والترشيحات : تتالف من :

- ١- السيد سهى باسيل عناب/ رئيس اللجنة
- ٢- الدكتور فؤاد قسطندي بجالي / عضو اللجنة
- ٣- معالي الاستاذ راتب احمد علي الوزني / عضو اللجنة

\*لجنة الحوكمة : تتالف من :

- ١- معالي الاستاذ راتب احمد علي الوزني / رئيس اللجنة
- ٢- الدكتور فؤاد قسطندي بجالي / عضو اللجنة
- ٣- السيدة سهى باسيل عناب/ عضو اللجنة

\*لجنة ادارة المخاطر: تتالف من :

- ١- السيد سهى باسيل عناب/ رئيس اللجنة
- ٢- الدكتور فؤاد قسطندي بجالي / عضو اللجنة
- ٣- معالي المهندس علاء عارف البطاينه / عضو اللجنة
- ٤- الدكتورة لانا سامي بدر/ عضو اللجنة
- ٥- السيد قسطندي فؤاد بجالي / عضو اللجنة
- ٦- السيد هاني حنا جورج حبش / عضو اللجنة
- ٧- السيد زيد فارس حدادين / عضو اللجنة
- ٨- السيد محمود مروان فريجات / عضو اللجنة

ي - عدد اجتماعات اللجان المنبثقة عن مجلس الإدارة وعدد مرات حضور كل عضو على حده  
١- لجنة التدقيق

المجموع	لجنة التدقيق									
	التاسع	الثامن	السابع	السادس	الخامس	الرابع	الثالث	الثاني	الاول	الإعضاء/الاجتماعات
9	✓	✓	✓	✓	✓	✓	✓	✓	✓	السيد موسى رزق
9	✓	✓	✓	✓	✓	✓	✓	✓	✓	السيد رامز بجالي
9	✓	✓	✓	✓	✓	✓	✓	✓	✓	السيد نقولا ابوخضر

٢- لجنة المكافآت والترشيحات

المجموع	لجنة المكافآت			الإعضاء/الاجتماعات
	الثالث	الثاني	الاول	
3	✓	✓	✓	السيدة سهى عناب
3	✓	✓	✓	الدكتور فؤاد بجالي
3	✓	✓	✓	معالي الاستاذ راتب الوزني

٣- لجنة المخاطر

المجموع	لجنة المخاطر		الإعضاء/الاجتماعات
	الثاني	الاول	
2	✓	✓	السيدة سهى عناب
2	✓	✓	السيد قسطندي بجالي
1	✓	X	معالي المهندس علاء البطاينه
1	✓	X	الدكتورة لانا بدر
2	✓	✓	السيد هاني حبش
1	✓	X	الدكتور فؤاد بجالي
2	✓	✓	السيد زيد حدادين
1	✓	X	السيد محمود فريحات

٤- لجنة الاستثمار

المجموع	لجنة الاستثمار							الإعضاء/الاجتماعات
	السابع	السادس	الخامس	الرابع	الثالث	الثاني	الاول	
7	✓	✓	✓	✓	✓	✓	✓	الدكتور فؤاد بجالي
7	✓	✓	✓	✓	✓	✓	✓	السيد قسطندي بجالي
7	✓	✓	✓	✓	✓	✓	✓	السيد زيد حدادين

٥- لجنة الحوكمة

المجموع	لجنة الحوكمة		الإعضاء/الاجتماعات
	الثاني	الاول	
2	✓	✓	معالي الاستاذ راتب الوزني
2	✓	✓	الدكتور فؤاد بجالي
2	✓	✓	السيدة سهى عناب

ك - اجتمعت لجنة التدقيق مع مدقي الحسابات الخارجي عام ٢٠٢٢ مرتين.

ل - اجتمع اعضاء مجلس الادارة في عام ٢٠٢٢ (٧) اجتماعات وكان حضور الاعضاء كالتالي

المجموع	مجلس الادارة							الاعضاء/الاجتماعات
	السابع	السادس	الخامس	الرابع	الثالث	الثاني	الاول	
7	✓	✓	✓	✓	✓	✓	✓	الدكتور فؤاد بجالي
6	✓	✓	✓	X	✓	✓	✓	السيد رامز فؤاد بجالي
7	✓	✓	✓	✓	✓	✓	✓	معالي السيد راتب الوزني
5	X	✓	✓	✓	X	✓	✓	السيد موسى رزق
7	✓	✓	✓	✓	✓	✓	✓	السيدة سهى عناب
5	✓	X	✓	X	✓	✓	✓	السيد نقولا ابوخضر
6	✓	✓	X	✓	✓	✓	✓	معالي المهندس علاء البطاينه

رئيس مجلس الادارة  
د.فؤاد قسطندي بجالي

١- يقر مجلس ادارته الشركة بعدم وجود اي امور جوهرية قد تؤثر على استمرارية الشركة خلال السنة المالية ٢٠٢٢ .

٢- يقر مجلس الادارة بمسؤوليته عن اعداد البيانات المالية وتوفير نظام رقابة فعال في الشركة .

عضو  
معالي المهندس علاء البطاينه



نائب الرئيس  
رامز فؤاد بجالي



رئيس مجلس الادارة  
د.فؤاد قسطندي بجالي



عضو  
راتب احمد الوزني



عضو  
موسى حنا رزق



عضو  
سهى باسيل عناب



عضو  
نقولا جورج أبو خضر



نحن الموقعين أدناه نقر بالصحة ودقة واكتمال المعلومات والبيانات الواردة في التقرير السنوي

المدير المالي  
زيد فارس حدادين



المدير العام  
د.لانا سامي بدر



رئيس مجلس الادارة  
د.فؤاد قسطندي بجالي



## تقرير مدقق الحسابات المستقل

ع م / ٠٠٧٢٠٥

إلى مساهمي  
شركة المجموعة العربية الأوروبية للتأمين  
شركة مساهمة عامة محدودة  
عمان - المملكة الاردنية الهاشمية

### تقرير حول تدقيق القوائم المالية

#### الرأي

لقد قمنا بتدقيق القوائم المالية المرفقة لشركة المجموعة العربية الأوروبية للتأمين المساهمة العامة المحدودة "الشركة" والتي تتكون من قائمة المركز المالي كما في ٣١ كانون الأول ٢٠٢٢ وقائمة الدخل وقائمة الدخل الشامل وقائمة التغيرات في حقوق الملكية وقائمة التدفقات النقدية للسنة المنتهية في ذلك التاريخ والايضاحات حول القوائم المالية وملخص لأهم السياسات المحاسبية.

في رأينا، إن القوائم المالية المرفقة تُظهر بعدالة، من كافة النواحي الجوهرية، المركز المالي للشركة كما في ٣١ كانون الأول ٢٠٢٢ وأداءها المالي وتدفعاتها النقدية للسنة المنتهية في ذلك التاريخ وفقاً لمعايير التقارير المالية الدولية.

#### اساس الرأي

لقد قمنا بتدقيقنا وفقاً للمعايير الدولية للتدقيق، إن مسؤولياتنا وفقاً لهذه المعايير مفصلة أكثر ضمن بند مسؤولية مدققي الحسابات عن تدقيق القوائم المالية الواردة في تقريرنا هذا. نحن مستقلون عن الشركة وفقاً لقواعد السلوك المهني للمحاسبين القانونيين (بما في ذلك معيار الاستقلالية الدولية) الصادرة عن المجلس الدولي لمعايير السلوك المهني للمحاسبين بالإضافة إلى متطلبات السلوك المهني الأخرى الملائمة لتدقيق القوائم المالية في الأردن، وقد التزمنا بمتطلبات السلوك المهني ومتطلبات المجلس الدولي لمعايير السلوك المهني للمحاسبين. لقد قمنا بالحصول على أدلة تدقيق كافية وملائمة و توفر أساساً لإبداء الرأي.

#### امر آخر

تم تدقيق البيانات المالية للسنة المنتهية في ٣١ كانون الاول ٢٠٢١ من قبل مدقق حسابات آخر وتم إصدار رأي غير متحفظ في ٢٨ شباط ٢٠٢٢.



## امور تدقيق رئيسية

ان أمور التدقيق الهامة هي تلك الأمور التي وفقاً لاجتهادنا المهني كانت الأكثر جوهرية خلال تدقيق القوائم المالية للسنة الحالية. لقد تمت دراسة هذه الأمور ضمن الإطار الكلي لتدقيق القوائم المالية لإبداء رأينا حول هذه القوائم ولا نبدي رأياً منفصلاً حول هذه الأمور. تم وصف إجراءات التدقيق المتعلقة بكل امر من الأمور المشار إليها ادناه.

لقد قمنا بالمهام المذكورة في فقرة مسؤولية مدقق الحسابات والمتعلقة بتدقيق القوائم المالية . بالإضافة لكافة الأمور المتعلقة بذلك. بناء عليه فإن تدقيقنا يشمل تنفيذ الإجراءات التي تم تصميمها للاستجابة لتقييمنا لمخاطر الأخطاء الجوهرية في القوائم المالية. ان نتائج إجراءات التدقيق التي قمنا بها، بما في ذلك الإجراءات المتعلقة بمعالجة الأمور المشار إليها ادناه، توفر أساساً لرأينا حول تدقيق القوائم المالية المرفقة.

## ١- الاعتراف بالإيرادات

تعتبر الإيرادات من الامور الهامة لتحديد ربحية الشركة، كذلك هناك مخاطر ناتجة عن الاعتراف الخاطي بالإيرادات وتحديدًا فيما يتعلق بإجراءات تحميل الفترة بإيراداتها. هذا وقد بلغت إيرادات أقساط التأمين ٤٠,٤٦٢,٢٢٤ دينار للسنة المنتهية في ٣١ كانون الأول ٢٠٢٢.

## كيف تم معالجة أمر التدقيق المهم

تضمنت إجراءات التدقيق التي قمنا بها تقييم السياسات المحاسبية المتبعة للاعتراف بإيرادات الشركة وتقييم السياسات المتبعة بما يتوافق مع معايير التقارير المالية الدولية. كذلك فقد قمنا بفحص إجراءات الرقابة للشركة على الاعتراف بالإيرادات بالإضافة الى إجراءات الرقابة الرئيسية على هذه الإيرادات. وقمنا باختيار ودراسة عينة من أقساط التأمين المكتتبه قبل وبعد تاريخ القوائم المالية للتأكد من انه تم الاعتراف بالإيرادات في الفترات الصحيحة. وقمنا بإجراءات تحليلية على حسابات الدخل حسب نشاط الاعمال، وقمنا بإعادة احتساب الإيرادات لكل من أنشطة الأعمال باستخدام البيانات المستخرجة من انظمة الشركة. من أجل الاعتماد على البيانات المستخرجة، فقد قمنا بفحص عينة من المعاملات وربطها مع السياسات ذات الصلة لتقييم مدى دقة البيانات المستخرجة. كذلك قمنا باختبار ودراسة عينة من القيود التي سجلت في تاريخ اقفال القوائم المالية.

ان الإفصاحات المتعلقة بالسياسات المحاسبية للاعتراف بالإيرادات مبينة في إيضاح رقم (٣-٢) حول القوائم المالية.

## ٢- التقديرات المستخدمة في احتساب واكتمال تسجيل مطلوبات عقود التأمين

لدى الشركة مطلوبات عقود تأمين جوهرية تبلغ ٢٧,٢٤٤,٩٩٨ دينار وتمثل ما نسبته ٧٣٪ من مجموع المطلوبات كما في ٣١ كانون الاول ٢٠٢٢. ان قياس مبلغ مطلوبات التأمين (مخصص الادعاءات، مخصص الاقساط غير المكتسبة والمخصص الحسابي) يتضمن تقديرات جوهرية لنتائج مستقبلية غير مؤكدة تعتمد اساساً على توقيت وقيمة التسوية النهائية لمطلوبات حاملي وثائق التأمين طويلة الأجل.

## كيف تم معالجة أمر التدقيق المهم

تضمنت إجراءات التدقيق التي قمنا بها من بين الإجراءات الأخرى، تقييم منهجية الشركة في احتساب مطلوبات التأمين وتحليل الحركات على مطلوبات التأمين خلال العام، بما في ذلك النظر فيما إذا كانت هذه الحركات تتماشى مع السياسات المحاسبية المتبعة من قبل الشركة. كذلك فقد قمنا بدراسة اختبار كفاية مطلوبات التأمين التي تقوم به الإدارة والذي يعد اختبار رئيسي للتأكد من أن مطلوبات التأمين كافية وفقاً للخبرة. وقمنا بتقييم كفاءة وموضوعية الخبير الاكتواري المختص المعين من قبل الإدارة. تضمنت إجراءات التدقيق التي قمنا بها لاختبارات كفاية مطلوبات التأمين تقييم معقولة التدفقات النقدية المتوقعة ومراجعة الافتراضات المستخدمة وفقاً لخبرة كل من الشركة والقطاع ووفقاً لطبيعة المنتج. كذلك قمنا بتقييم مدى كفاية افصاحات القوائم المالية فيما يتعلق بهذه المطلوبات.

ان الإفصاحات المتعلقة بالتقديرات والسياسات المحاسبية المتعلقة بمطلوبات عقود التأمين مبينة في إيضاح رقم (٣-٢) حول القوائم المالية.



### المعلومات الأخرى الواردة في التقرير السنوي للشركة لعام ٢٠٢٢

تتكون المعلومات الأخرى من المعلومات الواردة في التقرير السنوي غير القوائم المالية وتقرير مدقق الحسابات. ان الإدارة هي المسؤولة عن المعلومات الأخرى. إننا نتوقع ان يتم تزويدنا بالتقرير السنوي بتاريخ لاحق لتقريرنا. ان رأينا لا يشمل المعلومات الأخرى وأننا لا نبدي اي تأكيد حول المعلومات الأخرى.

فيما يتعلق بتدقيق القوائم المالية الموحدة، ان مسؤوليتنا هي قراءة المعلومات الأخرى عندما تصبح متاحة لنا، بحيث نُقيم فيما بعد اذا كانت المعلومات الأخرى تتعارض جوهرياً مع القوائم المالية الموحدة او من معرفتنا خلال عملية تدقيق القوائم المالية الموحدة.

### مسؤولية الإدارة والمسؤولين المكلفين بالحوكمة عن القوائم المالية

إن الإدارة مسؤولة عن إعداد هذه القوائم المالية وعرضها بصورة عادلة وفقاً لمعايير التقارير المالية الدولية، بالإضافة الى تحديد نظام الرقابة الداخلي الضروري لإعداد قوائم مالية خالية من الأخطاء الجوهرية سواء الناتجة عن احتيال أو عن غلط.

كما أن الإدارة مسؤولة عن تقييم قدرة الشركة على الاستمرار كمنشأة مستمرة والإفصاح عن الأمور المتعلقة بمبدأ الاستمرارية بما في ذلك استخدام مبدأ الاستمرارية في المحاسبة عند إعداد القوائم المالية، إلا إذا كان في نية الإدارة تصفية الشركة أو إيقاف عملياتها أو عدم وجود أي بديل واقعي آخر سوى القيام بذلك.

إن المكلفين بالحوكمة مسؤولون عن الاشراف على عملية إعداد التقارير المالية الشركة.

### مسؤولية مدققي الحسابات عن تدقيق القوائم المالية

إن أهدافنا تتمثل بالحصول على تأكيد معقول بأن القوائم المالية ككل خالية من الأخطاء الجوهرية سواء الناتجة عن احتيال أو عن غلط، وإصدار تقرير التدقيق الذي يتضمن رأينا.

ان التأكيد المعقول هو تأكيد عالي المستوى ولكنه ليس ضماناً إن التدقيق الذي يجري وفقاً لمعايير التدقيق الدولية سيكشف دائماً خطأ جوهرياً عند وجوده. إن الأخطاء قد تحدث نتيجة لاحتيال أو غلط ويتم اعتبارها جوهرياً، إذا كانت منفردة أو مجتمعة يمكن ان يكون لها تأثير على القرارات الاقتصادية المتخذة من قبل مستخدمي هذه القوائم المالية الموحدة.

### إننا نقوم بممارسة الاجتهاد المهني والمحافظة على الشك المهني كجزء من التدقيق وفقاً للمعايير الدولية للتدقيق، وكذلك نقوم بما يلي:

• تحديد وتقييم مخاطر الأخطاء الجوهرية في القوائم المالية، سواء الناتجة عن احتيال أو غلط، وتصميم وتنفيذ إجراءات تدقيق تستجيب لهذه المخاطر والحصول على أدلة تدقيق كافية وملائمة توفر أساساً لإبداء الرأي. إن خطر عدم اكتشاف خطأ جوهري ناتج عن احتيال يعد أكبر من ذلك الناتج عن غلط، لما قد يتضمنه الاحتيال من تواطؤ أو تزوير أو حذف متعمد أو تأكيدات غير صحيحة أو تجاوز لنظام الرقابة الداخلي.

• الحصول على فهم لنظام الرقابة الداخلي المتعلق بالتدقيق وذلك لتصميم إجراءات تدقيق ملائمة للظروف وليس بهدف ابداء رأي حول مدى فعالية نظام الرقابة الداخلي للشركة.



• تقييم ملاءمة السياسات المحاسبية المطبقة ومعقولة التقديرات المحاسبية والايضاحات المتعلقة بها التي قامت بها الادارة.

• التوصل الى نتيجة حول ملاءمة استخدام الادارة لمبدأ الاستمرارية في المحاسبة، وبناءً على أدلة التدقيق التي تم الحصول عليها، وفيما إذا كان هناك عدم تيقن جوهري مرتبط بأحداث أو ظروف قد تلقي بشكوك كبيرة حول قدرة الشركة على الاستمرار. وإذا ما توصلنا الى نتيجة بأن هناك شك جوهري، فعلى الإشارة في تقرير التدقيق إلى ايضاحات القوائم المالية ذات الصلة أو تعديل رأينا إذا كانت هذه الايضاحات غير كافية. إن استنتاجاتنا مبنية على أدلة التدقيق التي حصلنا عليها حتى تاريخ تقرير التدقيق، ومع ذلك فإن الأحداث او الظروف المستقبلية قد تؤدي إلى عدم استمرار الشركة في اعمالها كمنشأة مستمرة.

• تقييم العرض العام لهيكل القوائم المالية ومحتواها بما في ذلك الايضاحات حولها وفيما إذا كانت القوائم المالية تمثل المعاملات والأحداث التي تحقق العرض العادل.

إننا نتواصل مع المسؤولين المكلفين بالحوكمة فيما يتعلق بنطاق التدقيق وتوقيته وملاحظات التدقيق المهمة التي تتضمن أي نقاط ضعف مهمة في نظام الرقابة الداخلية التي يتم تحديدها من قبلنا خلال عملية التدقيق.

نقوم كذلك بتزويد المسؤولين المكلفين بالحوكمة بما يفيد التزامنا بمتطلبات السلوك المهني المتعلقة بالاستقلالية والافصاح للمسؤولين المكلفين بالحوكمة عن كل العلاقات والأمور الأخرى التي تظهر على انها تؤثر على استقلاليتنا وما شأنه ان يحافظ على هذه الاستقلالية.

من تلك الأمور التي يتم التواصل بها مع المسؤولين المكلفين بالحوكمة، نقوم بتحديد الأمور الأكثر أهمية على تدقيق القوائم المالية للفترة الحالية والتي تمثل أمور التدقيق الهامة. اننا نقدم وصف عن هذه الأمور في تقرير التدقيق الا اذا كان القانون أو التعليمات تمنع الإفصاح عن ذلك الامر، او في حالات نادرة جدا والتي بناءً عليها لا يتم الإفصاح عن ذلك الامر في تقريرنا لان العواقب السلبية المتوقعة للإفصاح قد تفوق المنفعة العامة الناتجة عنه.

### تقرير حول المتطلبات القانونية

تحتفظ الشركة بقيود وسجلات محاسبية منظمة بصورة أصولية تتفق مع القوائم المالية ونوصي بالمصادقة عليها.

إرنست ويونغ / الأردن

أسامة فايز شخاترة  
ترخيص رقم ١٠٧٩

عمان - الأردن

٢٨ شباط ٢٠٢٣

إرنست ويونغ  
محاسبون قانونيون  
عمان - الأردن

٣١ كانون الأول		ايضاح	
٢٠٢١ دينار	٢٠٢٢ دينار		
<b>الموجودات</b>			
			ودائع لدى البنوك
١٥,٤١٦,٩٣٧	٢٠,٢٢٥,١٥٠	٣	
١,١٥٥,٣٦٢	١,٤١٣,٧٨١	٤	موجودات مالية بالقيمة العادلة من خلال قائمة الدخل
١,٠٧٨,٣١٢	-	٥	موجودات مالية بالقيمة العادلة من خلال الدخل الشامل
٥,٧٥٩,٩٢٢	٥,٧٥٩,٩٢٢	٦	موجودات مالية بالكلفة المطفأة
٨٧١,٠٦٣	٨٧٣,٢٤٠	٧	استثمارات عقارية
٢٤,٢٨١,٥٩٦	٢٨,٢٧٢,٠٩٣		مجموع الاستثمارات
٢٠٦,٩٠١	٢,٠٥٣,٧٩٩	٨	نقد في الصندوق ولدى البنوك
١,٣٢٦,٧١٣	١,٥٠٤,٣١٢	٩	اورق قبض وشيكات برسم التحصيل
٨,٢٥١,٥٥٧	١٢,٣١٦,٨٧٧	١٠	مديونون - صافي
١,١٩٨,٨١٦	١,٠٣٠,٦٤٠	١١	ذمم معيدي التأمين المدينة
١,٤٢٠,١٦٢	١,٤٨٥,٥١١	١٣	موجودات ضريبية مؤجلة
٣,٢١٦,٠٦٦	٣,٢١٥,١٦٣	١٤	ممتلكات ومعدات - صافي
٢٥,٧٦١	٣٤,٥٠٨	١٥	موجودات غير ملموسة
٢٩٦,٩٠٦	٤٥٣,٥٢١	١٦	موجودات أخرى
٤٠,٢٢٤,٥٠٨	٥٠,٣٦٦,٤٢٤		مجموع الموجودات
<b>المطلوبات وحقوق الملكية</b>			
المطلوبات			
مطلوبات عقود التأمين:			
٩,٥٧٤,٨٥٤	١٤,٤٧٦,٤٥٧		مخصص الأقساط غير المكتسبة - صافي
٢٠٦,٠٠٠	١١٥,٠٠٠		مخصص عجز الاقساط
١٠,٣٨٢,٥٣٣	١٢,٥٤١,٨٤٦		مخصص الادعاءات - صافي
١٠٦,٤٩١	١١١,٦٩٥	١٧	المخصص الحسابي - صافي
٢٠,٢٦٩,٨٧٨	٢٧,٢٤٤,٩٩٨		مجموع مطلوبات عقود التأمين
٣٤٥,٠٧٢	٢,٢٨٨,٦١٣	١٨	بنوك دائنة
٣,٣٠٣,٧٧١	٢,٩٧٥,٣٧٥	١٩	دائنون
٣,٣٠٧,٤٦٨	٣,٠٢٧,٣٧٤	٢٠	ذمم معيدي التأمين الدائنة
٢٠٥,٨٣٥	٤٥,١٨٦	٢١	مخصصات مختلفة
٢٠٤,٧٦٠	٣٩٠,٧٠٩	١٢	مخصص ضريبة الدخل
٦٤٦,١٣٩	٩١٨,٢٦١	٢٢	مطلوبات أخرى
٢٨,٢٨٢,٩٢٣	٣٦,٨٩٠,٥١٦		مجموع مطلوبات عقود التأمين والمطلوبات الأخرى
<b>حقوق الملكية</b>			
٨,٠٠٠,٠٠٠	٨,٠٠٠,٠٠٠	١	رأس المال المصرح به والمدفوع
١,٧٥٠,٤٠٩	١,٩٤٥,٦٨٨	٢٤	احتياطي اجباري
١٥,٦٧٦	١٥,٦٧٦	٢٤	احتياطي اختياري
(١١,٠٥٩)	-	٥	احتياطي تقييم القيمة العادلة
٢,١٨٦,٥٥٩	٣,٥١٤,٥٤٤	٢٥	الارباح المدورة
١١,٩٤١,٥٨٥	١٣,٤٧٥,٩٠٨		مجموع حقوق الملكية
٤٠,٢٢٤,٥٠٨	٥٠,٣٦٦,٤٢٤		مجموع المطلوبات وحقوق الملكية

ان الايضاحات المرفقة تشكل جزءاً من هذه القوائم المالية وتقرأ معها.

٣١ كانون الأول		إيضاح	
٢٠٢١ دينار	٢٠٢٢ دينار		
			<b>الإيرادات:</b>
٣١,٣٩٧,٨٠٠	٤٠,٤٦٢,٢٢٤		إجمالي الأقساط المكتتبة
(٨,٧٧٢,٧٩٦)	(٩,١٣٧,٣٤١)		ينزل: حصة معيدي التأمين
٢٢,٦٢٥,٠٠٤	٣١,٣٢٤,٨٨٣		صافي الأقساط المكتتبة
(٤٩٣,٣٦٣)	(٤,٩٠١,٦٠٣)		صافي التغيير في مخصص الأقساط غير المكتسبة
(٢٠٦,٠٠٠)	٩١,٠٠٠		صافي التغيير في مخصص العجز في الأقساط
(١١,٣٠٤)	(٥,٢٠٤)		صافي التغيير في المخصص الحسابي
٢١,٩١٤,٣٣٧	٢٦,٥٠٩,٠٧٦		صافي إيرادات الأقساط المتحققة
٦١٨,١٨٨	٥٢٠,٦٧٥		إيرادات عمولات مقبوضة
٨١٢,٣٦٠	٩٩٧,٧١٨		بدل خدمة إصدار وثائق التأمين
٩٦٤,٣٨٢	٨١٠,٥٨٤		إيرادات أخرى خاصة بحسابات الاكتتاب
٩٤٨,٤٢٥	١,١٣٤,٢٥٢	٢٦	فوائد دائنة
٤٢٦,٦٩١	٩٧,٣٧٦	٢٧	أرباح الموجودات المالية والاستثمارات
٢٥,٦٨٤,٢٨٣	٣٠,٠٦٩,٦٨٢		مجموع الإيرادات
			<b>التعويضات والخسائر والمصاريف</b>
٢٤,٦٢٥,١٩٢	٢٧,٠٨٤,٦١١		التعويضات المدفوعة
(٢,٢٩٥,٤٩٨)	(٣,٠٣٣,٢٥٥)		ينزل: المستردات
(٣,٩٠٩,٧١٥)	(٣,٣٠٦,٢٧٦)		ينزل: حصة معيدي التأمين
١٨,٣١٩,٩٧٩	٢٠,٧٤٥,٠٨٠		صافي التعويضات المدفوعة
٩٢٩,٦٤٤	٢,١٥٩,٣١٣		صافي التغيير في مخصص الادعاءات
١,٨٥٧,٧٠٨	١,٩٨٦,٤٣٦	٢٩	نفقات الموظفين الموزعة
٦٢٠,٧٥٢	٦١١,١٢٣	٣٠	مصاريف إدارية وعمومية موزعة
٨٧١,٠٤٨	١,٠٤٩,٧٥١		تكلفة اقتناء الوثائق التأمين
٢١٠,٠٠٠	٢٦٠,٩١٨		أقساط فائض الخسارة
٦٣٠,٦٨١	٧٢٢,٥١٦		مصاريف أخرى خاصة بالإكتتاب
٢٣,٤٣٩,٣٣٢	٢٧,٥٣٥,١٣٧		صافي عبء التعويضات
٢٤٢,١٧١	٢٦١,٨٠٨	٢٩	نفقات الموظفين غير الموزعة
١٠٠,٤٦٩	١١٥,٣٥٩	١٥ و ١٤	استهلاكات واطفاءات
١٥٥,١٨٨	١٥٢,٧٨١	٣٠	مصاريف إدارية وعمومية غير موزعة
٣٥١,٥٠٥	(١٤,٤٨٩)	٣٦	(المسترد من) خسائر ائتمانية متوقعة - صافي
٢١١,٢٤١	٦٦,٢٩٣	٣١	مصاريف أخرى
٢٤,٤٩٩,٩٠٦	٢٨,١١٦,٨٨٩		إجمالي المصروفات
١,١٨٤,٤٧٧	١,٩٥٢,٧٩٣		ربح السنة قبل ضريبة الدخل
(٢٤٢,٢٧٥)	(٤٢٩,٥٢٩)	١٢	مصروف ضريبة الدخل
٩٤٢,٢٠٢	١,٥٢٣,٢٦٤		ربح السنة
٨,٠٠٠,٠٠٠	٨,٠٠٠,٠٠٠		مساهمي الشركة
٠,١١٨	٠,١٩	٣٢	حصة السهم من ربح السنة الأساسية والمخفضة

ان الايضاحات المرفقة تشكل جزءاً من هذه القوائم المالية وتقرأ معها.

قائمة الدخل الشامل الآخر المرحلية الموجزة

قائمة (ج)

٣١ كانون الاول		
٢٠٢١	٢٠٢٢	
دينار	دينار	
٩٤٢,٢٠٢	١,٥٢٣,٢٦٤	الربح للسنة
		يضاف: بنود الدخل الشامل الأخرى بعد الضريبة التي لن يتم تصنيفها إلى الأرباح والخسائر في الفترات اللاحقة:
(١١,٠٥٩)	-	التغير في القيمة العادلة للموجودات المالية بالقيمة العادلة من خلال الدخل الشامل الأخر
٩٣١,١٤٣	١,٥٢٣,٢٦٤	مجموع الدخل الشامل للسنة

قائمة التغيرات في حقوق الملكية

قائمة (د)

صافي حقوق الملكية	أرباح مدورة	احتياطي القيمة العادلة	احتياطي اختياري	احتياطي اجباري	رأس المصروح به والمدفوع	
دينار	دينار	دينار	دينار	دينار	دينار	
						للسنة المنتهية في ٣١ كانون الأول ٢٠٢٢
١١,٩٤١,٥٨٥	٢,١٨٦,٥٥٩	(١١,٠٥٩)	١٥,٦٧٦	١,٧٥٠,٤٠٩	٨,٠٠٠,٠٠٠	الرصيد كما في أول كانون الثاني ٢٠٢٢
١١,٠٥٩	-	١١,٠٥٩	-	-	-	الربح المتحقق من بيع سندات من خلال قائمة الدخل الشامل الأخر
-	(١٩٥,٢٧٩)	-	-	١٩٥,٢٧٩	-	المحول الى احتياطي اجباري
١,٥٢٣,٢٦٤	١,٥٢٣,٢٦٤	-	-	-	-	مجموع الدخل الشامل للسنة
١٣,٤٧٥,٩٠٨	٣,٥١٤,٥٤٤	-	١٥,٦٧٦	١,٩٤٥,٦٨٨	٨,٠٠٠,٠٠٠	الرصيد كما في ٣١ كانون الأول ٢٠٢٢
						للسنة المنتهية في ٣١ كانون الأول ٢٠٢١
١١,٨٩٠,٤٤٢	٢,٢٤٤,٨١٣	-	١٥,٦٧٦	١,٦٢٩,٩٥٣	٨,٠٠٠,٠٠٠	الرصيد كما في ١ كانون الثاني ٢٠٢١
٩٣١,١٤٣	٩٤٢,٢٠٢	(١١,٠٥٩)	-	-	-	اجمالي الدخل الشامل الاخر
-	(١٢٠,٤٥٦)	-	-	١٢٠,٤٥٦	-	المحول الى احتياطي اجباري
(٨٨٠,٠٠٠)	(٨٨٠,٠٠٠)	-	-	-	-	أرباح موزعة (إيضاح
١١,٩٤١,٥٨٥	٢,١٨٦,٥٥٩	(١١,٠٥٩)	١٥,٦٧٦	١,٧٥٠,٤٠٩	٨,٠٠٠,٠٠٠	الرصيد كما في ٣١ كانون الأول ٢٠٢١

- لا يمكن التصرف بمبلغ ١,٤٨٥,٥١١ دينار من الأرباح المدورة كما في ٣١ كانون الأول ٢٠٢٢ مقابل موجودات ضريبية مؤجلة (١,٤٢٠,١٦٢ دينار كما في ٣١ كانون الأول ٢٠٢١).

\* وافقت الهيئة العامة للمساهمين في اجتماعها العادي المنعقد في ١٥ نيسان ٢٠٢١ على توصية مجلس الإدارة بتوزيع أرباح نقدية على المساهمين بقيمة ٨٨٠,٠٠٠ دينار أي ما نسبته ١١٪ من رأس المال المدفوع للشركة.

\*\* قرر مجلس إدارة الشركة في اجتماعه المنعقد ٢١ شباط ٢٠٢٣ التوصية للهيئة العامة للمساهمين بتوزيع أرباح نقدية بنسبة ١٠٪ من رأس المال المدفوع وتوزيعها على المساهمين كل حسب مساهمته وهي خاضعة لموافقة الهيئة العامة للمساهمين والبنك المركزي.

ان الايضاحات المرفقة تشكل جزءاً من هذه القوائم المالية وتقرأ معها ومع تقرير المدقق المرفق .

قائمة التدفقات النقدية

قائمة (ها)

للسنة المنتهية في ٣١ كانون الأول		إيضاح	
٢٠٢١	٢٠٢٢		
دينار	دينار		
			<b>التدفقات النقدية من الأنشطة التشغيلية</b>
			ربح السنة قبل الضريبة
١,١٨٤,٤٧٧	١,٩٥٢,٧٩٣		
			<b>التعديلات لبنود غير نقدية -</b>
			استهلاكات واطفاءات
١٠٠,٤٦٩	١١٥,٣٥٩	١٥,١٤	
(٤٣,٦٨٩)	٦٥,٥٨٨		التغير في القيمة العادلة للموجودات المالية بالقيمة العادلة من خلال قائمة الدخل
-	٢٤,٣٧٢		خسائر بيع موجودات مالية بالقيمة العادلة من خلال قائمة الدخل الشامل الآخر - سندات
(١١٠,٢٠٨)	-		أرباح بيع استثمارات بالكلفة المطفأة
٣٥١,٥٠٥	١٤,٤٨٩		مخصص خسائر ائتمانية متوقعة - بالصافي
٦,١١٣	٢,٥٨٥		مخصص تعويض نهاية الخدمة
١٤,٠٢٠	-		مخصص قضايا
٤٩٣,٣٦٣	٤,٩٠١,٦٠٣		صافي التغير في مخصص الإقساط غير المكتسبة
١١,٣٠٤	٥,٢٠٤		صافي التغير في المخصص الحسابي
٩٢٩,١٦٤	٢,١٥٩,٣١٣		صافي التغير في مخصص الادعاءات
١٣٠,٠٠٠	(١٣٠,٠٠٠)		(المسترد من) مخصص مصاريف غير موزعة
-	(٣٣,٢٣٤)		مخصصات مختلفة
-	(٤٦,٤٢٢)		(أرباح) بيع ممتلكات ومعدات
-	(٩١,٠٠٠)		مخصص العجز في الأقساط
(٢٨٠,٠٠٠)	-		مخصصات انتفت الحاجة إليها
٢,٧٨٦,٥١٨	٨,٩٤٠,٦٥٠		التدفقات النقدية من الأنشطة التشغيلية قبل التغير في بنود رأس المال العامل
٦١,٦٢٦	(١٧٧,٥٩٩)		اوراق قبض وشيكات برسم التحصيل
(١,٢٥٤,٦١٣)	(٤,٠٦٥,٣٢٠)		مدينون
(٣٧٢,٨٢٦)	١٥٣,٦٨٧		ذمم معيدي التأمين المدينة
(٥٣,٣٤٩)	(١٥٦,٦١٥)		موجودات أخرى
(١٧٠,٧٥٧)	(٣٢٨,٣٩٦)		دائنون
١,٨٧٦,٢٠٩	(٢٨٠,٠٩٤)		ذمم معيدي التأمين الدائنة
١٥٢,١٩٥	(٩٤٠,٢٢٣)		شراء موجودات مالية بالقيمة العادلة من خلال قائمة الدخل
٣٦٠,٤١٣	٢٧٢,١٢٢		مطلوبات أخرى
٣,٣٨٥,٤١٦	٣,٤١٨,٢١٢		التدفقات النقدية من الأنشطة التشغيلية قبل الضريبة المدفوعة
(٣٦٣,٤٠٣)	(٣٠٨,٩٢٩)	١٢	ضريبة الدخل المدفوعة
٣,٠٢٢,٠١٣	٣,١٠٩,٢٨٣		صافي التدفقات النقدية من الأنشطة التشغيلية
			<b>التدفقات النقدية من الأنشطة الاستثمارية</b>
(١,٠٩٠,٨٨٠)	-		شراء موجودات مالية بالقيمة العادلة من خلال قائمة الدخل الشامل الآخر
-	٦١٦,٢١٦		المتحصل من بيع موجودات مالية بالقيمة العادلة من خلال قائمة الدخل
-	١,٠٦٥,٠٠٠		المتحصل من بيع موجودات مالية بالقيمة العادلة من خلال الدخل الشامل الآخر
١,٠٨٨,٦٥٧	-		المتحصل من بيع استثمارات بالكلفة المطفأة
١١٣,٨٤٣	(٦٩٤,٥٤٩)		ودائع لدى البنوك تستحق خلال فترته تزيد عن ثلاثة أشهر
(٢٦٨,٤١٥)	(١١٢,٣٤٢)	١٤	شراء ممتلكات ومعدات
(١١,٦٠٠)	(١٦,٨٠٠)	١٥	شراء أصول غير ملموسة
-	٥٠,٢١٣		المتحصل من بيع ممتلكات ومعدات
(٥,٨٧٠,٣٥١)	-		شراء موجودات مالية بالكلفة المطفأة
(٦,٠٣٨,٧٤٦)	٩٠٧,٧٣٨		صافي التدفقات النقدية المستخدمة في الأنشطة الاستثمارية
			<b>التدفقات النقدية من الأنشطة التمويلية</b>
(٨٨٠,٠٠٠)	-		أرباح موزعة
(٨٨٠,٠٠٠)	-		صافي التدفقات النقدية من (المستخدمة في) الأنشطة التمويلية
(٣,٨٩٦,٧٣٣)	٤,٠١٧,٠٢١		صافي الزيادة (النقص) في النقد وما في حكمه
٦,٥٨٩,٣٠٩	٢,٦٩٢,٥٧٦		النقد وما في حكمه في بداية الفترة
٢,٦٩٢,٥٧٦	٦,٧٠٩,٥٩٧	٣٣	النقد وما في حكمه في نهاية الفترة

ان الايضاحات المرفقة تشكل جزءاً من هذه القوائم المالية وتقرأ معها ومع تقرير المدقق المرفق.

قائمة إيرادات الاكتتاب لأعمال التأمين على الحياة

قائمة (ط)

٣١ كانون الأول		
٢٠٢١	٢٠٢٢	
دينار	دينار	
		<b>الإقساط المكتتبة:</b>
		الاعمال المباشرة
٢,٨٧٥,٨٤٧	٣,٦١٦,٥٥٤	
-	-	اعادة التأمين الوارد
٢,٨٧٥,٨٤٧	٣,٦١٦,٥٥٤	اجمالي الاقساط المكتتبة
-	-	<b>يطرح:</b> اقساط اعادة التأمين المحلية
(١,٩٢٥,٧٩٦)	(٢,٥٣٩,١٠٧)	اقساط اعادة التأمين الخارجية
٩٥٠,٠٥١	١,٠٧٧,٤٤٧	صافي الاقساط المكتتبة
		<b>يضاف:</b> المخصص الحسابي اول الفترة
٣٠٢,٧٩٢	٣٦٤,٤٥٠	<b>يطرح:</b> حصة معيدي التأمين
(٢٠٧,٦٠٥)	(٢٥٧,٩٥٩)	صافي المخصص الحسابي اول الفترة
٩٥,١٨٧	١٠٦,٤٩١	
		<b>يطرح:</b> المخصص الحسابي اخر الفترة
٣٦٤,٤٥٠	٣٨٦,٧٨١	حصة معيدي التأمين
(٢٥٧,٩٥٩)	(٢٧٥,٠٨٦)	صافي المخصص الحسابي اخر الفترة
١٠٦,٤٩١	١١١,٦٩٥	صافي التغير في المخصص الحسابي
(١١,٣٠٤)	(٥,٢٠٤)	صافي الإيرادات المتحققة من الاقساط المكتتبة - قائمة (ك)
٩٣٨,٧٤٧	١,٠٧٢,٢٤٣	

ان الايضاحات المرفقة تشكل جزءاً من هذه القوائم المالية وتقرأ معها .

حساب تكلفة التعويضات لأعمال التأمين على الحياة

قائمة (ي)

٣١ كانون الأول		
٢٠٢١	٢٠٢٢	
دينار	دينار	
		<b>التعويضات المدفوعة</b>
		ينزل: حصة معيدي التأمين المحليين
٣,٨٤٥,٢١٦	٢,٤٤٧,٨٩٣	ينزل: حصة معيدي التأمين الخارجي
-	-	صافي التعويضات المدفوعة
(٣,٢٦٦,١٢٠)	(٢,٠٠٦,٣٢٠)	يضاف:
٥٧٩,٠٩٦	٤٤١,٥٧٣	مخصص الادعاءات في نهاية السنة
		مبلغه
١,٠٣٦,٠٠٦	١,٦٨٣,١٣٤	غير مبلغه
٢٠,٠٠٠	٣٥,٠٠٠	ينزل:
(٨٦٥,٠٨٥)	(١,٤٦٨,٢٦٦)	حصة معيدي التأمين
١٩٠,٩٢١	٢٤٩,٨٦٨	صافي مخصص الادعاءات في نهاية السنة
		ينزل:
		مخصص الادعاءات في بداية السنة
		مبلغه
١,٣٠٦,٦٢٩	١,٠٣٦,٠٠٦	غير مبلغه
٢٠,٠٠٠	٢٠,٠٠٠	ينزل: حصة معيدي التأمين
(١,٠٩٠,٥٤٨)	(٨٦٥,٠٨٥)	صافي مخصص الادعاءات في بداية السنة
٢٣٦,٠٨١	١٩٠,٩٢١	صافي التغير في مخصص الادعاءات
(٤٥,١٦٠)	٥٨,٩٤٧	صافي تكلفة التعويضات
٥٣٣,٩٣٦	٥٠٠,٥٢٠	

ان الايضاحات المرفقة تشكل جزءاً من هذه القوائم المالية وتقرأ معها .

٣١ كانون الأول		
٢٠٢١ دينار	٢٠٢٢ دينار	
٩٣٨,٧٤٧	١,٠٧٢,٢٤٣	صافي الإيرادات المتحققة من الأقساط المكتتبه
		<b>ينزل:</b>
(٥٣٣,٩٣٦)	(٥٠٠,٥٢٠)	صافي تكلفة التعويضات
٤٠٤,٨١١	٥٧١,٧٢٣	
		<b>يضاف:</b>
١,٣٣٩	٨٧٤	عمولات مقبوضة
٤٣,٨٥٥	٤٩,٥٢٧	بدل خدمة اصدار وثائق التأمين
٣١,٧٢٩	-	ايرادات أخرى خاصة بحسابات الاكتتاب
٤٨١,٧٣٤	٦٢٢,١٢٤	مجموع الإيرادات
		<b>ينزل:</b>
(٢,٧٠٩)	(٣,٣٠٤)	تكاليف اقتناء وثائق
(٢٠٧,٣٩٤)	(٢٤٥,٩١٤)	مصاريف ادارية خاصة بحسابات الاكتتاب
(٨٨,٢٨٩)	(٦٠,٢٧٥)	مصاريف أخرى خاصة بحسابات الاكتتاب
(٢٩٨,٣٩٢)	(٣٠٩,٤٩٣)	مجموع المصروفات
١٨٣,٣٤٢	٣١٢,٦٣١	ربح الاكتتاب

ان الايضاحات المرفقة تشكل جزءاً من هذه القوائم المالية وتقرأ معها .

٣١ كانون الأول		
٢٠٢١	٢٠٢٢	
دينار	دينار	
		<b>الموجودات</b>
		<b>الاستثمارات:</b>
		ودائع لدى البنوك
١٠٥,٧٠٠	٤١٠,٩٦٤	
١٠٥,٧٠٠	٤١٠,٩٦٤	مجموع الاستثمارات
		مدينون - صافي
٣٧٧,١٠٢	٥٠٣,٩٧٦	
٥٤٠,٢٦١	٥٢٤,٠٣١	ذمم معيدي التأمين المدينة
١١٨,٩٦٦	١٠٠,٩٧٣	موجودات أخرى
٤٨٠	٣٨٧	ممتلكات ومعدات
١,١٤٢,٥٠٩	١,٥٤٠,٣٣١	مجموع الموجودات
		<b>المطلوبات وحقوق المركز الرئيسي</b>
		<b>المطلوبات:</b>
		ذمم دائنة
٧٣٠,٠٥١	٢٧٩,٧٣٤	
٤٧٢,٩٨٣	٩١٤,١٥٢	ذمم معيدي التأمين الدائنة
٢٦,٥٧٣	٢٧,٨٥٠	مطلوبات أخرى
		<b>المخصصات الفنية:</b>
١٠٦,٤٩١	١١١,٦٩٥	صافي المخصص الحسابي
١٩٠,٩٢١	٢٤٩,٨٦٨	صافي مخصص الإيداعات
١,٥٢٧,٠١٩	١,٥٨٣,٢٩٩	مجموع المطلوبات
		حقوق المركز الرئيسي :
(٥٦٧,٨٥٢)	(٣٥٥,٥٩٩)	جاري المركز الرئيسي
١٨٣,٣٤٢	٣١٢,٦٣١	صافي أرباح الاكتتاب
(٣٨٤,٥١٠)	(٤٢,٩٦٨)	مجموع حقوق المركز الرئيسي
١,١٤٢,٥٠٩	١,٥٤٠,٣٣١	مجموع المطلوبات وحقوق المركز الرئيسي

ان الايضاحات المرفقة تشكل جزءاً من هذه القوائم المالية وتقرأ معها ومع تقرير المدقق المرفق.



قائمة تكلفة التعويضات لأعمال التأمينات العامة

مستمرة (أ)

المجموع	الفرع الأخرى		الطبي		المسؤولية		الحريق والاصرار		البحري والنقل		المركبات	
	٣١ كانون الأول ٢٠٢٢	٣١ كانون الأول ٢٠٢١	٣١ كانون الأول ٢٠٢٢	٣١ كانون الأول ٢٠٢١	٣١ كانون الأول ٢٠٢٢	٣١ كانون الأول ٢٠٢١	٣١ كانون الأول ٢٠٢٢	٣١ كانون الأول ٢٠٢١	٣١ كانون الأول ٢٠٢٢	٣١ كانون الأول ٢٠٢١	٣١ كانون الأول ٢٠٢٢	٣١ كانون الأول ٢٠٢٢
٢,٠٧٩,٩٧١	٤٤٠	٣٦,٤٤٣	٩,٥٩٨,٩٤٨	١,٠٣٥,٤١٣	-	١,١٦٩	١٤,٤٢٨	١,٠١٥,١٢٨	٣٢٤,٧٥٢	٣٨٣,٣٢٠	١,٠٣٨,٣٢٠	١٢,٩١٩,٢٥٤
(٢,٣٥٤,٤٩٨)	-	(١٧٢)	-	-	(١,٠٠)	(٢,٨٨٧)	(٢,٥٢٤)	(٤,٦٥٥)	(٢,٥٢٤)	(٤,٥٢٤)	(٢,٣٦١,٢٦٨)	(٢,٩٤١,١٤٥)
(٤٠٧)	-	-	-	-	-	(٨٧)	(٢٠)	(١١,١٢٦)	(٢٠)	(٢,٤٢٦)	-	-
(٢٤٣,١٨٨)	(٤٧٥)	(٢٢,٤٥٨)	(٢٢,٣٢٧)	(٥٢,٤٤٥)	-	(١٢,٤٤٤)	(٤٤,٥٢٣)	(٩١,٠٣٦)	(٤٤,٥٢٣)	(١٢,٨٥٤)	(٥,٠٧٢)	(١١,٥١,١٧٧)
١,٧٤٤,٨٨٣	١,٥	٩,٨١٣	٩,٣٧٥,١١	١,٠٢٨,٨١٨	-	١,٠٦٩	٤,٦٨٣	٤٦,٨٣١	٨٥,٢١٧	٥١,١١٣	٨,٢١٨,٥٦٢	٩,٩١٢,٩٢٢
١,٠٣٥,٥٢٣	١,٠٨٢	٢٨,٦٦٦	٨٤٩,١٣٦	٨١٨,٣٥٣	١,٨٨٧	١,١٣٧	٢,٥٢٧	٢,٥٢٧	٢,٥٢٧	٢,٥٢٧	٨,٥٢٤,٤٤٦	١,٠٧٩,٩٤٤
٢,١٨٤,١١٠	٣,٠٠٠	٣,٠٠٠	٧,٨٠٠,٠٠٠	١,١٠٠,٠٠٠	٤٠٠	-	٢,٥١١	٢,٥١١	٢,٥١١	٢,٥١١	١,٤٥٠,٠٠٠	١,٥٠٠,٠٠٠
(١,٥٢٤,٩١٨)	(٧,٥٥٢)	(٢١,٠٢٣)	-	-	-	(١,٤٦٤,٤٥٧)	(٢٧,٧٢٤)	(٢١,٩٦٥)	(٢٧,٧٢٤)	(٢,٧١,٣٦١)	(٢,٤٥,٢٨٤)	(٢,٥٢,٣٥٩)
(١,٢٤٨,٩٢٢)	-	-	-	-	-	-	-	-	-	-	(١,٢٤٨,٩٢٢)	(١,٨٠,٨٣٧)
١,٠١٩,١١٢	٥٤٥	١١,٦٠٣	١,٥٥٧,١٣٦	١,٩٦٨,٣٥٣	١,٩٢٧	٢٣,٧٥٤	٤,٠٢٨	٤,٠٢٨	٤,٠٢٨	٥,٩٤٥	٨,٤٤٥,٥٢٤	١,٠١٩,١٧٤
٨,٠٣٠,٠٠٧	٥٢٤	١١,٢٠٣	٨٤٩,١٣٦	٨١٨,٣٥٣	١,٨٨٧	٢,٤٥٤	٤,٠٢٨	٤,٠٢٨	٤,٠٢٨	٥,٦٢٥	٧,٠٤٨,٥٢٤	٨,٩١٢,٧٤٨
٢,١٥٩,٤٠١	٣,٠٠٠	٣,٠٠٠	٧,٨٠٠,٠٠٠	١,١٠٠,٠٠٠	٤٠٠	١,٢٠٠	٣,٠٠٠	٣,٠٠٠	٣,٠٠٠	٣,٠٠٠	١,٤٥٠,٠٠٠	١,٥٠٠,٠٠٠
٩,١٤٠,١٥٥	٢١,٠٥	١,٠٨٢	٩,١١٩,٠٧	٨٤٩,١٣٦	١,٣٧٥	٢٤,٨٧٢	٢,٤٨٢	١,٠٢,٨١١	٢,٤٨٢	٣,٥٢٧	٧,٥٠٤,٤٤٣	٨,٥٢,٤٤٣
٢,٢٨٤,١١٠	٣,٠٠٠	٣,٠٠٠	٨٢٠,٠٠٠	٧,٨٠٠,٠٠٠	-	١,٠٠٠	٢,٥١١	٢,٥١١	٢,٥١١	٢,٥١١	١,٤٥٠,٠٠٠	١,٤٥٠,٠٠٠
(٨,٢٤٠,٤)	(١٢١,٥)	٧,٥٢٣	-	-	-	(٢,٧٤٥)	(٢,٧٧٢)	(١,٤٤٤,٤٥٧)	(٢,٧٧٢)	(٢,٧٧٢)	(٢,٢٢,٣٧٠)	(٢,٤٥,٨٢٤)
(١,٣٧٨,٥٥٨)	-	-	-	-	-	-	-	-	-	-	(١,٣٧٨,٥٥٨)	(١,٣٧٨,٥٥٨)
٩,١٢١,٧٢٨	١,٠٩٠	٥,٤٤٠	١,٣١٩,٠١٧	١,٥٥٧,١٣٦	١,٣٧٥	٥,١٦٥	٧,٨٢٧	٤,٠٢٨	٤,٠٢٨	٤,٠٢٨	٧,٢٤٥,٧٥	٨,٤٨,٥٢٤
٦,٤٤١,١٨٨	١,٠٦٠	٥,٦٤٠	٩,١١٩,٠٧	٨٤٩,١٣٦	١,٣٧٥	٥,٠٨٥	٧,٥٢٧	٤,٠٢٨	٤,٠٢٨	٤,٠٢٨	٥,٨٢٤,٧٥	٧,٠٤٨,٥٢٤
٢,٧٧١,١٠٠	٣,٠٠٠	٣,٠٠٠	٨٢٠,٠٠٠	٧,٨٠٠,٠٠٠	-	٥٠٠	٣,٠٠٠	٣,٠٠٠	٣,٠٠٠	٣,٠٠٠	١,٤٥٠,٠٠٠	١,٤٥٠,٠٠٠
٩,٤٢٤	(٤,٩١٠)	٥,٦٢٣	(١,٧٤,٧٧١)	(١,٥١٧)	(٨٨)	٣,٢٤٤	(٢,١٢٤)	(٢,١٢٤)	(٢,١٢٤)	(٢,١٢٤)	١,١٥٥,٤٤٤	١,٢٢,٣٢٤
١,٨٧١,٥٠٧	(٤,٤٥٥)	١٥,٤٧١	٩,٢٠٠,٢٤٠	١,٠٢٤,٣٣٥	٧,٩١٠	٣,٧٥٢	٥,١٨٨	١,٢٦٤	٥,١٨٨	٣,٧٢٠	٩,٤٤٤,١١	١١,٦٠٦,٥٩

ان الإيضاحات المرفقة تشكل جزءاً من هذه القوائم المالية وتقرأ معها ومع تقرير المدقق المرفق.

حساب ارباع (خسائر) الاكتتاب لأعمال التأمينات العامة

قائمة (ج)

المجموع	الفرع الأخرى		الطبي		المسؤولية		الالتزام		الحرق والاصرار		الأخرى للممتلكات		البحري والنقل		المرحبات	
	٣١ كانون الأول	٣١ كانون الأول	٣١ كانون الأول	٣١ كانون الأول	٣١ كانون الأول	٣١ كانون الأول	٣١ كانون الأول	٣١ كانون الأول	٣١ كانون الأول	٣١ كانون الأول	٣١ كانون الأول	٣١ كانون الأول	٣١ كانون الأول	٣١ كانون الأول	٣١ كانون الأول	٣١ كانون الأول
٣٠,٧٥,٥٩٠	٣٥,٤٦٥	٨٣,٥٩٩	١١,١٧٧,٣٧٥	١٤٩,٨٤٤	١٥٣,٧٣٨	-	(٩,١٨٠)	٣٤,٦٣٨	٤٣,٨٨٩	١٥,٠٢٥	١٣٦,٦١٧	١,٠٨٧,٩١٠	١٣,٤٤٢,٧٩٥	١٠,٨٧٩,١٠٠	١,٠٨٧,٩١٠	١٣,٤٤٢,٧٩٥
(١٨,٧٥٣,٧١٧)	٤,٩٤٥	(١٥,٤٧٦)	(١٠,٦٤٤,٣٧٥)	(١,٨٠٠)	(٧,٩٠٠)	-	-	(٣٧,٥٣٣)	(١٣,٦٤٤)	(٥٨,١٨٨)	(٦٧,٣٦١)	(٩,٤٤٤,٠١١)	(١١,٦٦٦,١٥٦)	(٩,٤٤٤,٠١١)	(١١,٦٦٦,١٥٦)	(٩,٤٤٤,٠١١)
٣,٦٦٠,٣٧٣	٥٩,٥٩٠	٦٨,١٢٣	١,٤٣٣,٠٤٠	١٤٩,٧١٤	١٤٥,٨٣٨	-	(٩,١٨٠)	٣,٨٧٥	٤١,٤٤٣	٩٣,٠٢٣	٩٦,٢٥٧	١,٤٥٥,٨٩٠	١,٨٣٦,٦٣٩	١,٤٥٥,٨٩٠	١,٨٣٦,٦٣٩	١,٤٥٥,٨٩٠
٦٦٦,٨٤٩	٣,٨٥٢	٣,٧٨٥	٤٤,٥٩٤	٣,٧٥٣	١٤,٢٥٥	-	٣,٢٥٦	٣٤,٥٧٥	٢١,٩١٩	١٤٧,١٦٣	١٩٠,٧٢١	١٥,٠٠٠	١٨٥	١٥,٠٠٠	١٥,٠٠٠	١٥,٠٠٠
٧٦٨,٥٠٥	٨,٠٢٠	١,٤١٩	٥١١,٠٠٧	١٥,٠١٢	٢١,١٠٨	-	٢,٥١٩	٥٦,٦٤٤	٥,٦٤٤	٨,٣٢٣	٩,٢٥٨	٣٠,١٥٧	٣٤,٣٢٩	٣٠,١٥٧	٣٤,٣٢٩	٣٠,١٥٧
٦١٩,٤٦٦	٨,٤٤٦	١,٨٣٠	٢٥٨,٩٩٤	٨٠	-	-	٦,٢٨٣	٦٧,٢٥٦	١,٠١٨٣	٥١,٦٨٦	٧١,٥٦٩	٢١٥,٨٥٤	٢٦٠,١٣١	٢١٥,٨٥٤	٢٦٠,١٣١	٢١٥,٨٥٤
٤,٣٦٥,٢٠٣	٥٠,٩٨,٩٣٣	١,٥٠١,١٨	١,٣٨٦,٦١٦	١,٩٤,٥٥٩	١,٧٩,٨٧١	-	٣,٢١٨٤	٧٧٨,١٩٠	٦٨٤,٩٨٢	٢٩٩,٢٢٤	٣٦٧,٩٠٥	١,٨٧,٥٩٠	٣,٤٤٠,٠٩٤	١,٨٧,٥٩٠	٣,٤٤٠,٠٩٤	١,٨٧,٥٩٠
٨٦٨,٣٣٩	١,٠٤,٤٤٧	١,١,٢٣٠	٩٨,٦٣٧	١٧,٧٩٠	١١,٢٩٨	-	-	٢٤,٥٤٣	٤٩,٧٢٣	٥١,٧٨٠	٥٩,١٢٧	٦٣,٤٥٩	٨١,١,٥٦١	٦٣,٤٥٩	٨١,١,٥٦١	٦٣,٤٥٩
٢١٠,٠٠٠	٢٦,٠٩١٨	-	-	-	-	-	-	٦,٠٠٠	٧٥,٠٠٠	٢٥,٠٠٠	٢٥,٠٠٠	١٢٥,٠٠٠	١٦,٠,٩١٨	١٢٥,٠٠٠	١٦,٠,٩١٨	١٢٥,٠٠٠
٣,٢٧١,٦١٧	٢,٣٥١,٦٤٥	١,٣,٩٩٠	٨٦,٠٨٩٢	٥٦,٧٨٧	٥٦,٤٨٧	-	٦,٥٧٩	٣,٨٨٧٧	٣,٥٩,٣٧٧	٨٤,٢٠٣	٨٧,٢٨٠	٩٤,٦٣١٨	١,٠٧٤,٥٠٦	٩٤,٦٣١٨	١,٠٧٤,٥٠٦	٩٤,٦٣١٨
٥٤٢,٣٩٤	٦٢٣,٢٤١	٢١,٥٤٩	٢٠,٧٨٨٩	٨,٩٩٧	٦,٦٧٦	-	١٨,٢٢٧	٩١,٦٥٥	٧٤,٢٩١	٢٢,٤٢٠	٢٣,٥٢٤	١٨٨,٨٥٢	٣٠,١,٤٧٤	١٨٨,٨٥٢	٣٠,١,٤٧٤	١٨٨,٨٥٢
٣,٨٩١,٧٨٨	٤,٣٣١,٣٥١	٤٧,٦٦٩	١,١٢٤,٤١٨	٨٣,٥٧٤	٧٠,٥٦١	-	٣,٥٥٦	٥٥١,١٠٥	٤٥١,٠٥١	١٨٤,٤٠٣	١٩٤,٩٧١	١,٨٧,١٢٩	٣,٢٤٨,٠٠٩	١,٨٧,١٢٩	٣,٢٤٨,٠٠٩	١,٨٧,١٢٩
٣,٧٣,٤٠٥	٧٧٧,٦٣٣	٥٥,٤٦٧	١,١٦,٧٣٣	١١,٠٩٨٥	١,٩,٤١٠	-	(٣,٢٣٢)	٢٥٣,٢٨٥	٣٣٥,٩٣٥	١١٤,٨٣٦	١٧٢,٩٢٤	١,٠٠,٤٦١	٩٢,٠٨٥	١,٠٠,٤٦١	٩٢,٠٨٥	١,٠٠,٤٦١

ان الأيضاحات المرفقة تشكل جزءاً من هذه القوائم المالية وتقرأ معاً .

## ١ - عام

تأسست شركة المجموعة العربية الأوروبية للتأمين عام ١٩٩٦ كشركة مساهمة عامة أردنية تحت رقم (٣٠٤) بتاريخ ٨ كانون الثاني ١٩٩٦ برأسمال مصرح به وقدره ٢,٠٠٠,٠٠٠ دينار أردني مقسمة الى ٢,٠٠٠,٠٠٠ سهم بقيمة اسمية دينار للسهم الواحد، تم تعديل اسم الشركة بتاريخ ٢٤ أيلول ٢٠٠٢ حيث كانت مسجلة تحت اسم شركة عمان للتأمين ، هذا وقد تم زيادة رأس المال على عدة مراحل خلال السنوات السابقة ليصبح ٨,٠٠٠,٠٠٠ دينار بقيمة اسمية دينار للسهم الواحد.

تقوم الشركة بكافة أعمال التأمين على الحياة والمركبات والبحري والنقل والحريق والأضرار الأخرى للممتلكات والمسؤولية والطبي.

تمت الموافقة على القوائم المالية للشركة للعام ٢٠٢٢ من قبل مجلس الإدارة في جلسته المنعقدة بتاريخ ٢١ شباط ٢٠٢٣ وهي خاضعة لمصادقة الهيئة العامة للمساهمين.

## ٢ - أهم السياسات المحاسبية

(١-٢) أسس إعداد القوائم المالية

تم إعداد القوائم المالية للشركة وفقاً لمعايير التقارير المالية الدولية الصادرة عن مجلس معايير المحاسبة الدولية والتفسيرات الصادرة عن لجنة تفسيرات التقارير المالية الدولية المنبثقة عن مجلس معايير المحاسبة الدولية.

تم إعداد القوائم المالية وفقاً لمبدأ الكلفة التاريخية باستثناء الموجودات المالية بالقيمة العادلة من خلال قائمة الدخل والموجودات المالية بالقيمة العادلة من خلال قائمة الدخل التي تظهر بالقيمة العادلة بتاريخ القوائم المالية.

إنّ الدينار الأردني هو عملة إظهار القوائم المالية والذي يمثل العملة الرئيسية للشركة.

## (٢-٢) التغييرات في السياسات المحاسبية

ان السياسات المحاسبية المتبعة في إعداد القوائم المالية متفقة مع تلك التي اتبعت في إعداد القوائم المالية للسنة المنتهية في ٣١ كانون الأول ٢٠٢١، باستثناء أن الشركة قامت بتطبيق التعديلات التالية اعتباراً من ١ كانون الثاني ٢٠٢٢:

إشارة الى الإطار المفاهيمي - تعديلات على معيار التقارير المالية الدولي رقم (٣)

قام مجلس معايير المحاسبة الدولية خلال أيار ٢٠٢٠ بإصدار تعديلات على معيار التقارير المالية الدولي رقم (٣) اندماج الأعمال - إشارة الى الإطار المفاهيمي. تحل هذه التعديلات محل الإشارة الى الإطار المفاهيمي لإعداد وعرض القوائم المالية والذي صدر في عام ١٩٨٩ مع الإشارة الى الإطار المفاهيمي للتقارير المالية والذي صدر في آذار ٢٠١٨ دون تغيير جوهري على متطلبات الإطار المفاهيمي.

كما أضاف المجلس استثناءً لمبدأ الاعتراف بمعيار التقارير المالية الدولي رقم (٣) لتجنب أرباح أو خسائر "اليوم الثاني" (٢ Day) للمطلوبات والالتزامات المحتملة والتي قد تقع ضمن نطاق معيار المحاسبة الدولي رقم (٣٧) أو تفسير لجنة تفسير معايير التقارير المالية الدولية رقم (٢١) في حال تم حدوثها بشكل منفصل.

في الوقت ذاته قرر المجلس توضيح التوجيهات الحالية على معيار التقارير المالية الدولي رقم (٣) للأصول المحتملة التي لن تتأثر باستبدال الإطار المفاهيمي لإعداد وعرض القوائم المالية.

لم يكن لهذه التعديلات أثر جوهري على القوائم المالية للشركة.

الممتلكات والألات والمعدات: المتحصل من البيع قبل الاستخدام المعني - تعديلات على معيار المحاسبة الدولي رقم (١٦) قام مجلس معايير المحاسبة الدولية خلال أيار ٢٠٢٠ بإصدار تعديلات على معيار المحاسبة الدولي رقم (١٦) الممتلكات والألات والمعدات: المتحصل من البيع قبل الاستخدام المعني والذي يمنع المنشآت من تخفيض كلفة الممتلكات والألات والمعدات بقيمة المبالغ المتحصلة من بيع منتج تم انتاجه خلال فترة إحضار الأصل إلى الموقع وتجهيزه للحالة اللازمة للعمل بالطريقة المقصودة التي تحددها الإدارة. وفقاً لذلك يجب على المنشأة الاعتراف بالمبالغ المتحصلة من بيع هذه المنتجات وتكلفة انتاجها في الأرباح أو الخسائر.

لم يكن لهذه التعديلات أثر جوهري على القوائم المالية للشركة.

العقود الخاسرة - كلفة التزامات العقود - تعديلات على معيار المحاسبة الدولي رقم (٣٧)  
قام مجلس معايير المحاسبة الدولية خلال أيار ٢٠٢٠، بإصدار تعديلات على معيار المحاسبة الدولي رقم (٣٧) والتي تحدد التكاليف التي يجب على المنشأة ان تأخذها بعين الاعتبار عند تقييم ما اذ كان العقد الخاسر او سينتج عنه خسارة.  
تطبق التعديلات طريقة "التكلفة المباشرة". ان التكاليف المباشرة المتعلقة بعقود بيع البضائع أو الخدمات تتضمن كلا من التكاليف الإضافية والتكاليف الموزعة المتعلقة بأنشطة العقد بشكل مباشر. لا تتعلق المصاريف الادارية والعمومية بالعقود بشكل مباشر ولذلك يتم استبعادها إلا إذا تم تحميلها الى الطرف الآخر بموجب شروط العقد.

لم يكن لهذه التعديلات أثر جوهري على القوائم المالية للشركة.

معيار التقارير المالية الدولي رقم (١) - تبني معايير التقارير المالية الدولية للمرة الأولى - شركة تابعة كمتبني لمعايير التقارير المالية الدولية للمرة الأولى  
جزء من التحسينات على معالجة معايير التقارير المالية الدولية للأعوام من ٢٠١٨-٢٠٢٠، أصدر مجلس معايير المحاسبة الدولية تعديلاً على معيار التقارير المالية الدولي رقم (١) - تبني معايير التقارير المالية الدولية للمرة الأولى. يسمح التعديل للشركة التابعة التي تختار تطبيق الفقرة د ١٦ (أ) من معيار التقارير المالية الدولية رقم (١) لقياس فروقات تحويل العملات الأجنبية المتراكم باستخدام المبالغ الموضح عنها من قبل الشركة الأم، بناءً على تاريخ تطبيق الشركة الأم لمعايير التقارير المالية الدولية للمرة الأولى. يتم تطبيق هذا التعديل أيضاً على الشركة الحليفة أو الاستثمار المشترك في حال تم اختيار تطبيق الفقرة د ١٦ (أ) من معيار التقارير المالية الدولي رقم (١).

لا ينطبق هذا التعديل على الشركة.

#### معيار التقارير المالية الدولي رقم (٩) الأدوات المالية - رسوم ١٠٪ كاختبار لإلغاء الاعتراف بالمطلوبات المالية

جزء من التحسينات على معالجة معايير التقارير المالية الدولية للأعوام من ٢٠١٨-٢٠٢٠، أصدر مجلس معايير المحاسبة الدولية تعديلاً على معيار التقارير المالية الدولي رقم (٩). يوضح التعديل الرسوم التي تأخذها الشركة بعين الاعتبار عند تقييم ما إذا كانت شروط المطلوبات المالية الجديدة أو المعدلة تختلف اختلافاً جوهرياً عن شروط المطلوبات المالية الأصلية. تشمل هذه الرسوم تلك المدفوعة أو المستلمة من قبل المقترض والمقرض فقط، بما في ذلك الرسوم المدفوعة أو المستلمة من قبل المقترض أو المقرض نيابة عن الآخر. تقوم الشركة بتطبيق التعديل على المطلوبات المالية التي يتم تعديلها أو تبادلها في أو بعد بداية السنة المالية التي تطبق فيها الشركة هذا التعديل.

لم يكن لهذه التعديلات أثر جوهري على القوائم المالية للشركة.

#### تعديلات على معيار المحاسبة الدولي رقم (٤١) الزراعة: الضرائب في قياس القيمة العادلة

جزء من التحسينات على معالجة معايير التقارير المالية الدولية للأعوام من ٢٠١٨-٢٠٢٠، أصدر مجلس معايير المحاسبة الدولية تعديلاً على معيار المحاسبة الدولي رقم (٤١) الزراعة. قام التعديل بإلغاء متطلب المعيار الوارد في الفقرة ٢٢ من معيار المحاسبة الدولي رقم (٤١) الذي يقضي بأن تستبعد المنشآت التدفقات النقدية من الضرائب عند قياس القيمة العادلة للأصول ضمن نطاق معيار المحاسبة الدولي رقم (٤١).

لم يكن لهذه التعديلات أثر جوهري على القوائم المالية للشركة.

#### (٢-٣) أهم السياسات المحاسبية

وفيما يلي اهم السياسات المحاسبية المتبعة:

##### معلومات القطاعات

قطاع الاعمال يمثل مجموعة من الموجودات والعمليات التي تشترك معا في تقديم منتجات أو خدمات خاضعة لمخاطر وعوائد تختلف عن تلك المتعلقة بقطاعات أعمال أخرى والتي يتم قياسها وفقاً للتقارير التي تم استعمالها من قبل المدير التنفيذي وصانع القرار الرئيسي لدى الشركة.

القطاع الجغرافي يرتبط في تقديم منتجات أو خدمات في بيئة اقتصادية محددة خاضعة لمخاطر وعوائد تختلف عن تلك المتعلقة بقطاعات تعمل في بيئات اقتصادية أخرى .

## الأدوات المالية

الاعتراف المبدئي والقياس:

يُعرف بالموجودات والمطلوبات المالية في قائمة المركز المالي للشركة عندما تصبح الشركة طرفاً في الأحكام التعاقدية.

تُقاس الموجودات والمطلوبات المالية مبدئياً بالقيمة العادلة ، وتضاف تكاليف المعاملات التي تعود مباشرة إلى الاستحواذ أو إصدار موجودات ومطلوبات مالية إلى القيمة العادلة للموجودات المالية أو المطلوبات المالية، أو خصمها منها ، حسب الضرورة، عند الاعتراف المبدئي، كما تُثبت تكاليف المعاملة المتعلقة مباشرة باقتناء موجودات مالية أو مطلوبات مالية بالقيمة العادلة من خلال قائمة الدخل مباشرة في قائمة الأرباح أو الخسائر.

إذا كان سعر المعاملة يختلف عن القيمة العادلة عند الإقرار الأولي، فإن الشركة تعالج هذا الفرق على النحو التالي :

إذا تم إثبات القيمة العادلة بسعر محدد في سوق نشط، لموجودات أو مطلوبات متماثلة أو بناءً على أسلوب تقييم يستخدم فقط مدخلات يمكن ملاحظتها في السوق ، فإنه يُعترف بالفرق في الربح أو الخسارة عند الإقرار الأولي (أي ربح أو خسارة اليوم الأول) ؛ في جميع الحالات الأخرى ، تُعدل القيمة العادلة لتتماشى مع سعر المعاملة (أي أنه سيتم تأجيل ربح أو خسارة اليوم الأول من خلال تضمينه / تضمينها في القيمة الدفترية الأولية للأصل أو الإلتزام).

بعد الإقرار الأولي، سيتم اخذ الربح أو الخسارة المؤجلة إلى قائمة الدخل على أساس منطقي ، فقط إلى الحد الذي ينشأ فيه عن تغيير في عامل (بما في ذلك الوقت) يأخذه المشاركون في السوق بعين الاعتبار عند تسعير الأصل أو الإلتزام أو عند الغاء الاعتراف من تلك الاداء.

## تاريخ الإقرار بالموجودات المالية

يتم الاعتراف بشراء وبيع الموجودات المالية في تاريخ المتاجرة (تاريخ التزام الشركة ببيع أو شراء الموجودات المالية).

## القيمة العادلة

ان أسعار الإغلاق (شراء موجودات / بيع مطلوبات) بتاريخ القوائم المالية في اسواق نشطة تمثل القيمة العادلة للأدوات التي لها أسعار سوقية.

في حال عدم توفر أسعار معلنة او عدم وجود تداول نشط لبعض الأدوات أو عدم نشاط السوق يتم تقدير قيمتها العادلة بعدة طرق منها:

- مقارنتها بالقيمة السوقية الحالية لأداة مالية مشابهة لها إلى حد كبير.
- تحليل التدفقات النقدية المستقبلية وخصم التدفقات النقدية المتوقعة بنسبة مستخدمة في أداة مالية مشابهة لها.
- نماذج تسعير الخيارات.

تهدف طرق التقييم الى الحصول على قيمة عادلة تعكس توقعات السوق وتأخذ بالاعتبار العوامل السوقية وأية مخاطر أو منافع متوقعة عند تقدير قيمة الأدوات المالية، وفي حال وجود أدوات مالية يتعذر قياس قيمتها العادلة بشكل يعتمد عليه يتم إظهارها بالكلفة بعد تنزيل أي تدني في قيمتها.

## أ - موجودات مالية بالكلفة المطفأة

هي الموجودات المالية التي تهدف إدارة الشركة وفقاً لنموذج أعمالها الاحتفاظ بها لتحصيل التدفقات النقدية التعاقدية والتي تتمثل بالدفعات من أصل الدين والفائدة على رصيد الدين القائم.

يتم إثبات الموجودات المالية عند الشراء بالتكلفة مضافاً إليها مصاريف الاقتناء، وتطفاً العلاوة / الخصم باستخدام طريقة الفائدة الفعالة، قيماً على أو لحساب الفائدة، وينزل أية مخصصات ناتجة عن التدني في وفقاً لاحتماب الخسارة الائتمانية المتوقعة، ويتم قيد الخسارة الائتمانية المتوقعة في قائمة الدخل.

يمثل مبلغ التدني في قيمة الموجودات المالية وفق التكلفة المطفأة الخسارة الإئتمانية المتوقعة للموجودات المالية بالكلفة المطفأة.

لا يجوز إعادة تصنيف أي موجودات مالية من / إلى هذا البند إلا في الحالات المحددة في معايير التقارير المالية الدولية (وفي حال بيع أي من هذه الموجودات قبل تاريخ استحقاقها يتم تسجيل نتيجة البيع ضمن قائمة الدخل في بند مستقل والإفصاح عن ذلك وفقاً لمتطلبات معايير التقارير المالية الدولية بالخصوص).

#### ب - موجودات مالية في القيمة العادلة من خلال الدخل الشامل الآخر

- تمثل هذه الموجودات الاستثمارات في أدوات الملكية بغرض الاحتفاظ بها على المدى الطويل.

- يتم إثبات هذه الموجودات عند الشراء بالقيمة العادلة مضافاً إليها مصاريف الاقتناء ويعاد تقييمها لاحقاً بالقيمة العادلة، ويظهر التغيير في القيمة العادلة في قائمة الدخل الشامل وضمن حقوق الملكية بما فيه التغيير في القيمة العادلة الناتج عن تسجيل فروقات تحويل بنود الموجودات غير النقدية بالعملات الأجنبية، وفي حال بيع هذه الموجودات أو جزء منها يتم تسجيل الأرباح أو الخسائر الناتجة عن ذلك في قائمة الدخل الشامل الآخر وضمن حقوق الملكية ويتم تحويل رصيد احتياطي تقييم الموجودات المباع مباشرة إلى الأرباح والخسائر المدورة وليس من خلال قائمة الدخل.

- لا تخضع هذه الموجودات لاختبار خسائر التدني.

- يتم تسجيل الأرباح الموزعة في قائمة الدخل.

#### ج - أدوات الدين بالقيمة العادلة من خلال الدخل الشامل الآخر

تقوم الشركة بتطبيق هذه الأدوات بموجب المعيار التقارير المالية الدولية رقم (٩) للأدوات الدين التي يتم قياسها بالقيمة العادلة من خلال الدخل الشامل الآخر عند تحقق الشروط التالية:

- إذا كانت تلك الموجودات المالية (أدوات الدين) محتفظ بها وفقاً لنموذج أعمال يهدف إلى الاحتفاظ بالموجودات بغرض تحصيل التدفقات النقدية المتعاقد عليها وبيع الموجودات المالية.

- إذا كان ينشأ عن الشروط التعاقدية للموجودات المالية مواعيد محددة لتدفقات نقدية متمثلة حصرياً بأصل مبلغ الدين غير المسدد والفوائد المترتبة عليه.

يتم قياس أدوات الدين بالقيمة العادلة من خلال الدخل الشامل الآخر بالقيمة العادلة ويتم تسجيل الأرباح والخسائر من التغيير في القيمة العادلة التي تم الاعتراف بها في قائمة الدخل الشامل الآخر. يتم إثبات إيرادات الفوائد والتغير في سعر العملات الأجنبية في الأرباح أو الخسائر بنفس الطريقة المتبعة في الموجودات المالية التي يتم قياسها بالتكلفة المطفأة.

عندما تحتفظ الشركة بأكثر من استثمار في نفس الضمان، يتم استبعادها على أساس الوارد أولاً-صادر أولاً. في حالة الغاء الاعتراف، يتم إعادة تصنيف الأرباح أو الخسائر المتراكمة المعترف بها سابقاً في الدخل الشامل الآخر إلى قائمة الدخل.

#### استثمارات العقارية

تظهر الاستثمارات العقارية بالكلفة بعد طرح الاستهلاك المتراكم (باستثناء الأراضي). يتم تسجيل أي تدني في قيمتها في قائمة الدخل. يتم تسجيل الإيرادات أو المصاريف التشغيلية لهذه الاستثمارات في قائمة الدخل.

يتم تقييم الاستثمارات العقارية بما يتفق مع القرارات الصادرة عن إدارة التأمين ويتم الإفصاح عن قيمتها العادلة في (إيضاح ٧) الاستثمارات العقارية.

#### النقد وما في حكمه

لاغراض قائمة التدفقات النقدية يمثل النقد وما في حكمه نقد في الصندوق والأرصدة لدى البنوك وودائع لدى البنوك وباستحقاقات لا تتجاوز الثلاثة أشهر بعد تنزيل حسابات البنوك الدائنة والأرصدة مقيدة السحب.

### دعم معيدي التأمين

تحتسب حصص معيدي التأمين من أقساط التأمين والتعويضات المدفوعة والمخصصات الفنية وكافة الحقوق والالتزامات المترتبة عن إعادة التأمين بناءً على العقود المبرمة بين الشركة ومعيدي التأمين ووفقاً لأساس الاستحقاق.

### إعادة التأمين

تقوم الشركة ضمن نشاطها العادي بعمليات إعادة التأمين الواردة والصادرة مع شركات التأمين وإعادة التأمين الأخرى وتتعرض لمستويات معينة من المخاطر في مناطق عديدة مع شركات التأمين وإعادة التأمين. تتضمن عمليات إعادة التأمين الحصة النسبية واتفاقيات تجاوز الخسائر وإعادة التأمين الاختياري وأشكال إعادة التأمين الأخرى بصورة تغطي بشكل أساسي جميع أنواع التأمين. لا تعفي عقود إعادة التأمين الشركة من التزاماتها لحاملي الوثائق، حيث إن فشل معيدي التأمين في الوفاء بالتزاماتهم قد يؤدي إلى خسائر للشركة وبالتالي يتم تكوين مخصصات للمبالغ غير القابلة للتحويل. تقدر المبالغ الممكن استردادها من معيد التأمين بطريقة تتناسب مع التزام الشركة لكل مطالبة.

### التدني في قيمة موجودات إعادة التأمين

إذا كان هناك أي مؤشر يدل على انخفاض في قيمة موجودات إعادة التأمين الخاصة بالشركة صاحبة العقود المعاد تأمينها، عندها على الشركة تخفيض القيمة الحالية لتلك العقود وتسجيل خسارة التدني في قائمة الدخل. يتم الاعتراف بالتدني في الحالات التالية فقط:

- وجود دليل موضوعي نتيجة حدث حصل بعد تسجيل موجودات إعادة التأمين يؤكد على عدم قدرة الشركة على تحصيل كل المبالغ المستحقة تحت شروط العقود.
- يوجد لذلك الحدث أثر يمكن قياسه بشكل واضح وموثوق على المبالغ التي ستقوم الشركة بتحصيلها من معيد التأمين.

### الممتلكات والمعدات

تظهر الممتلكات والمعدات بالكلفة بعد تنزيل الاستهلاك المتراكم وأي خسائر تدني متراكمة، ويتم استهلاك الممتلكات والمعدات عندما تكون جاهزة للاستخدام بطريقة القسط الثابت على مدى العمر الانتاجي المتوقع لها باستخدام النسب السنوية المؤوية التالية، ويتم قيد مصروف الإستهلاك في قائمة الأرباح أو الخسائر:

مباني	%
معدات وأجهزة وأثاث	٢
وسائط نقل	٢٥ - ٩
تحسينات مباني وديكورات	١٥
	٢٠ - ٢

يتم احتساب استهلاك الممتلكات والمعدات عندما تكون هذه الممتلكات والمعدات جاهزة للاستخدام للأغراض المنوي استعمالها .

عندما يقل المبلغ الممكن استرداده من أي من الممتلكات والمعدات عن صافي قيمتها الدفترية فإنه يتم تخفيض قيمتها إلى القيمة الممكن استردادها وتسجل قيمة التدني في قائمة الأرباح أو الخسائر.

يتم مراجعة العمر الانتاجي للممتلكات والمعدات وقيده في نهاية كل عام ، فإذا كانت توقعات العمر الانتاجي تختلف عن التقديرات المعدة سابقاً يتم قيد التغيير في التقدير للسنوات اللاحقة باعتباره تغيير في التقديرات .

تظهر الأرباح أو الخسائر الناتجة عن استبعاد أو حذف أي من الممتلكات والمعدات ، والتي تمثل الفرق بين المبلغ المتحصل من البيع والقيمة الدفترية للأصل في قائمة الأرباح أو الخسائر.

يتم استبعاد الممتلكات والمعدات عند التخلص منها أو عندما لا يعود أي منافع مستقبلية متوقعة من استخدامها أو من التخلص منها.

### موجودات غير ملموسة

يتم قياس الموجودات غير الملموسة بالتكلفة، وتظهر لاحقاً بالكلفة بعد تنزيل الإطفاء المتراكم أو أي تدني في القيمة.

يتم تصنيف الموجودات غير الملموسة على أساس تقدير عمرها الزمني لفترة محددة أو لفترة غير محددة. ويتم اطفاء الموجودات غير الملموسة التي لها عمر زمني محدد خلال هذا العمر ويتم قيد الاطفاء في قائمة الدخل. اما الموجودات غير الملموسة التي عمرها الزمني غير محدد يتم مراجعة التدني في قيمتها في تاريخ القوائم المالية ويتم تسجيل أي تدني في قيمتها في قائمة الدخل.

إن الموجودات غير الملموسة تتضمن أنظمة حاسوب والتي تسجل بالكلفة ويتم إطفائها باستخدام طريقة القسط الثابت بمعدل ٢٠٪ سنوياً.

### الموجودات المالية المرهونة

وهي تلك الموجودات المالية المرهونة لصالح أطراف أخرى مع وجود حق للطرف الآخر بالتصرف فيها (بيع أو إعادة رهن). يستمر تقييم هذه الموجودات وفق السياسات المحاسبية المتبعة لتقييم كل منها حسب تصنيفه الأصلي.

### المخصصات

يتم الاعتراف بالمخصصات عندما يكون على الشركة التزامات في تاريخ البيانات المالية ناشئة عن أحداث سابقة، وإن تسديد الالتزامات محتمل ويمكن قياس قيمتها بشكل يعتمد عليه.

تمثل المبالغ المعترف بها كمخصصات أفضل تقدير للمبالغ المطلوبة لتسوية الالتزام كما في تاريخ القوائم المالية، مع الأخذ بعين الاعتبار المخاطر وعدم التيقن المرتبط بالالتزام. عندما يتم تحديد قيمة المخصص على أساس التدفقات النقدية المقدرة لتسوية الالتزام الحالي، فإن قيمته الدفترية تمثل القيمة الحالية لهذه التدفقات النقدية.

عندما يكون من المتوقع أن يتم استرداد بعض أو كافة المنافع الاقتصادية المطلوبة من أطراف أخرى لتسوية المخصص، يتم الاعتراف بالذمة المدينة ضمن الموجودات إذا كان استلام التعويضات فعلياً مؤكداً ويمكن قياس قيمتها بشكل يعتمد عليه.

### أ- المخصصات الفنية

يتم رصد المخصصات الفنية والاحتفاظ بها وفقاً لتعليمات إدارة التأمين وذلك كما يلي:

- ١- يحسب مخصص الأقساط غير المكتسبة لأعمال التأمينات العامة على أساس عدد الأيام المتبقية لانتهاء مدة وثيقة التأمين وعلى اعتبار إن عدد أيام السنة (٣٦٥) يوم ويستثنى من ذلك إجازة التأمين البحري والنقل حيث يحسب على أساس الأقساط المكتسبة للوثائق السارية بتاريخ القوائم المالية المقدمة وفقاً لأحكام القانون والأنظمة والتعليمات الصادرة بمقتضاه.
- ٢- يحسب مخصص الادعاءات (المبلغة) تحت التسوية بتحديد قيمة التكاليف الإجمالية المتوقعة لكل ادعاء على حده.
- ٣- يحسب مخصص الادعاءات غير المبلغة بناءً على خبرة الشركة وتقديراتها.
- ٤- يحسب مخصص الأقساط غير المكتسبة لأعمال التأمين على الحياة بناءً على خبرة الشركة وتقديراتها.
- ٥- يحسب المخصص الحسابي لوثائق التأمين على الحياة وفقاً لأحكام التعليمات والقرارات الصادرة من إدارة التأمين بهذا الخصوص.

### ب- مخصص الخسائر الائتمانية المتوقعة

قامت الشركة بتطبيق الطريقة المبسطة من معيار التقارير المالية الدولي رقم (٩) (الأدوات المالية) لتسجيل الخسائر الائتمانية المتوقعة على جميع أدوات الدين، وحساب الخسائر الائتمانية المتوقعة على كامل عمر أدوات الدين. قامت الشركة بإعداد دراسة تستند إلى الخبرة التاريخية للخسارة الائتمانية مع الأخذ بعين الاعتبار العوامل المستقبلية الخاصة بالمدينين والبيئة الاقتصادية.

## ج - مخصص تعويض نهاية الخدمة

يتم احتساب مخصص تعويض نهاية الخدمة للموظفين وفقا لسياسة الشركة التي تتوافق مع قانون العمل الأردني.

يتم تسجيل التعويضات السنوية المدفوعة للموظفين الذين يتركون الخدمة على حساب مخصص تعويض نهاية الخدمة عند دفعها، ويتم اخذ مخصص للالتزامات المترتبة على الشركة عن تعويض نهاية الخدمة للموظفين في قائمة الدخل.

### إختبار كفاية الإلتزام

يتم بتاريخ القوائم المالية تقييم كفاية وملائمة مطلوبات التأمين وذلك عن طريق احتساب القيمة الحالية للتدفقات النقدية المستقبلية الخاصة بعقود التأمين القائمة.

إذا أظهر التقييم أن القيمة الحالية لمطلوبات التأمين، غير كافية بالمقارنة مع التدفقات النقدية المستقبلية المتوقعة عندها يتم إدراج كامل قيمة النقص في قائمة الدخل.

### ضريبة الدخل

يمثل مصاريف الضرائب مبالغ الضرائب المستحقة والضرائب المؤجلة.

#### أ- الضرائب المستحقة

تحسب مصاريف الضرائب المستحقة على أساس الأرباح الخاضعة للضريبة، وتختلف الأرباح الخاضعة للضريبة عن الأرباح المعلنة في قائمة الدخل لأن الأرباح المعلنة تشمل إيرادات غير خاضعة للضريبة أو مصاريف غير قابلة للتنازل في السنة المالية وإنما في سنوات لاحقة أو الخسائر المتراكمة المقبولة ضريبيا أو بنود ليست خاضعة أو مقبولة للتنازل لاغراض ضريبية.

تحسب الضرائب بموجب النسب الضريبة المقررة بموجب القوانين والأنظمة والتعليمات في البلدان التي تعمل بها الشركة.

#### ب- الضرائب المؤجلة

إن الضرائب المؤجلة هي الضرائب المتوقع دفعها أو استردادها نتيجة الفروقات الزمنية المؤقتة بين قيمة الموجودات أو المطلوبات في القوائم المالية والقيمة التي يتم احتساب الربح الضريبي على أساسها.

يتم احتساب الضرائب باستخدام طريقة الإلتزام بالبيانات المالية وتحسب الضرائب المؤجلة وفقا للنسب الضريبية التي يتوقع تطبيقها عند تسوية الإلتزام الضريبي أو تحقيق الموجودات الضريبية المؤجلة.

يتم مراجعة رصيد الموجودات الضريبية المؤجلة في تاريخ القوائم المالية ويتم تخفيضها في حالة توقع عدم إمكانية الاستفادة من تلك الموجودات الضريبية جزئيا أو كليا أو بتسديد الإلتزام الضريبي أو انتفاء الحاجة له.

### التقاص

يتم اجراء تقاص بين الموجودات المالية والمطلوبات المالية وازهار المبلغ الصافي في قائمة المركز المالي فقط عندما تتوفر الحقوق القانونية الملزمة وكذلك عندما يتم تسويتها على أساس التقاص او يكون تحقق الموجودات وتسوية المطلوبات في نفس الوقت.

### تحقق الإيرادات

#### أ- عقود التأمين

يتم تسجيل أقساط التأمين الناتجة عن عقود التأمين كإيرادات للسنة (أقساط تأمين مكتسبة) على أساس الفترات الزمنية المستحقة وبما يتناسب مع فترة التغطية التأمينية. يتم تسجيل أقساط التأمين غير المكتسبة من خلال عقود تأمين كما بتاريخ القوائم المالية ضمن المطلوبات كأقساط تأمين غير مكتسبة.

يتم قيد الإيداعات ومصارييف تسويات الخسائر المتكبدة ضمن قائمة الدخل على أساس قيمة الالتزام المتوقع للتعوويض العائد إلى حملة عقد التأمين أو الى أطراف أخرى متضررة.

#### ب- إيرادات التوزيعات والفوائد

يتم تحقق إيرادات التوزيعات من الاستثمارات عندما ينشأ حق للمساهمين باستلام دفعات عن توزيعات الأرباح وذلك عند إقرارها من الهيئة العامة للمساهمين.

يتم احتساب إيرادات الفوائد وفقاً لأساس الاستحقاق، على أساس الفترات الزمنية المستحقة والمبالغ الأصلية ومعدل الفائدة المكتسب.

#### ج- إيرادات الإيجارات

يتم الاعتراف بإيرادات الإيجارات من الاستثمارات العقارية بعقود إيجار تشغيلية بطريقة القسط الثابت على مدة تلك العقود، يتم الاعتراف بالمصارييف الأخرى بناءً على أساس الاستحقاق.

#### الاعتراف بالمصارييف

يتم إطفاء كافة العمولات والتكاليف الأخرى للحصول على وثائق التأمين الجديدة أو المجددة في قائمة الدخل في سنة حدوثها. ويتم الإعتراف بالمصارييف الأخرى بناءً على أساس الاستحقاق.

#### تعويضات التأمين

تمثل تعويضات التأمين الادعاءات المدفوعة خلال السنة والتغير في مخصص الادعاءات.

تشمل تعويضات التأمين كل المبالغ المدفوعة خلال العام، سواء كانت تخص السنة الحالية أو السنوات السابقة. تمثل الادعاءات تحت التسوية أعلى قيمة مقدرة لتسوية كافة الادعاءات الناتجة عن أحداث حصلت قبل تاريخ البيات المالية ولكن لم يتم تسويتها حتى تاريخه. يتم احتساب الادعاءات تحت التسوية على اساس أفضل معلومات متوفرة في تاريخ اقفال القوائم المالية وتشمل مخصص للادعاءات غير المبلغه.

#### تعويضات الحطام والتنازل

يتم الأخذ في الاعتبار العائد المتوقع من الحطام وتعويضات التنازل عند قياس الالتزام لمقابلة الإيداعات.

#### المصارييف الإدارية والعمومية

يتم تحميل كافة المصارييف الادارية والعمومية القابلة للتوزيع لكل فرع تأمين على حدا، وذلك حسب المصارييف الادارية الفعلية الخاصة بكل فرع وفقاً لمراكز كلفة محددة لدوائر التأمين المختلفة. وما تبقى من مصارييف يتم تحميلها كمصارييف غير قابلة للتوزيع على قائمة الدخل.

#### نفقات الموظفين

يتم تحميل كافة نفقات الموظفين القابلة للتوزيع لكل فرع تأمين على حدا، وذلك حسب نفقات الموظفين الخاصة بكل فرع وفقاً لمراكز كلفة محددة لدوائر التأمين المختلفة، ونفقات موظفي الشركة التابعة لها يتم تحميلها كنفقات موظفين غير قابلة للتوزيع.

#### تكاليف اقتناء وثائق التأمين

تمثل تكاليف الاقتناء التكاليف التي تتكبدها الشركة مقابل بيع أو اكتتاب أو بدء عقود تأمين جديدة. ويتم تسجيل تكاليف الاقتناء في قائمة الدخل.

### العملات الأجنبية

يتم تسجيل المعاملات التي تتم بالعملات الأجنبية خلال السنة بأسعار الصرف السائدة في تاريخ إجراء المعاملات.

يتم تحويل أرصدة الموجودات المالية والمطلوبات المالية بأسعار العملات الأجنبية الوسطية السائدة في تاريخ البيانات المالية والمعلنة من البنك المركزي الأردني.

يتم تحويل الموجودات غير المالية والمطلوبات غير المالية بالعملات الأجنبية والظاهرة بالقيمة العادلة في تاريخ تحديد قيمتها العادلة.

يتم تسجيل الأرباح والخسائر الناتجة عن تحويل العملات الأجنبية في قائمة الدخل.

يتم تسجيل فروقات التحويل لبند الموجودات والمطلوبات بالعملات الأجنبية غير النقدية كجزء من التغير في القيمة العادلة.

### استخدام التقديرات

إن إعداد القوائم المالية وتطبيق السياسات المحاسبية يتطلب من إدارة الشركة القيام بتقديرات واجتهادات تؤثر في مبالغ الموجودات والمطلوبات المالية والإفصاح عن الالتزامات المحتملة. كما أن هذه التقديرات والاجتهادات تؤثر في الإيرادات والمصاريف والمخصصات وكذلك في التغييرات في القيمة العادلة التي تظهر ضمن حقوق الملكية. وبشكل خاص يتطلب من إدارة الشركة إصدار أحكام واجتهادات هامة لتقدير مبالغ التدفقات النقدية المستقبلية وأوقاتها. إن التقديرات المذكورة مبنية بالضرورة على فرضيات وعوامل متعددة لها درجات متفاوتة من التقدير وعدم التيقن وأن النتائج الفعلية قد تختلف عن التقديرات وذلك نتيجة التغيرات الناجمة عن أوضاع وظروف تلك التقديرات في المستقبل.

فيما يلي تفاصيل الاجتهادات الجوهرية التي قامت بها الإدارة:

- يتم تكوين مخصص خسائر ائتمانية متوقعة اعتماداً على أسس وفرضيات معتمدة من قبل إدارة الشركة لتقدير المخصص الواجب تكوينه بموجب متطلبات معيار التقارير المالية الدولي رقم (٩).

- يتم تحميل السنة المالية بما يخصها من نفقة ضريبة الدخل وفقاً للأنظمة والقوانين.

- تقوم الإدارة بإعادة تقدير الأعمار الانتاجية للممتلكات والمعدات والموجودات غير الملموسة بشكل دوري لغايات احتساب الاستهلاكات والإطفاءات السنوية اعتماداً على الحالة العامة لتلك الأصول وتقديرات الأعمار الانتاجية المتوقعة في المستقبل ويتم أخذ خسارة التدني (إن وجدت) إلى قائمة الدخل للسنة.

- يتم تقدير مخصص الادعاءات والمخصصات الفنية اعتماداً على دراسات فنية ووفقاً لتعليمات إدارة التأمين كما يتم احتساب المخصص الحسابي ومخصص الادعاءات غير المبلغه وفقاً لدراسات اکتوارية.

- يتم تكوين مخصص لقاء القضايا المقامة ضد الشركة اعتماداً على دراسة قانونية معدة من قبل محامي الشركة والتي بموجبها يتم تحديد المخاطر المحتمل حدوثها في المستقبل، ويعاد النظر في تلك الدراسات بشكل دوري.

- تقوم الإدارة بمراجعة دورية للموجودات المالية والتي تظهر بالكلفة لتقدير أي تدني في قيمتها ويتم أخذ هذا التدني في قائمة الدخل للسنة.

٣ - ودائع لدى البنوك  
يتكون هذا البند مما يلي :

٣١ كانون الأول ٢٠٢١		٣١ كانون الأول ٢٠٢٢		
المجموع	المجموع	ودائع تستحق بعد أكثر من ثلاثة أشهر حتى سنة	ودائع تستحق خلال ثلاثة أشهر	
دينار	دينار	دينار	دينار	
١٥,١٢٧,٥٨١	١٩,٩٤٠,١٢٤	١٢,٩٩٥,٧١٣	٦,٩٤٤,٤١١	داخل الأردن
١,٠٢٣,٥٦٧	١,٠٢٣,٥٦٧	١,٠٢٣,٥٦٧	-	خارج الأردن
(٧٢٤,٢١١)	(٧٢٨,٥٤١)	(٧٢٨,٥٤١)	-	خسائر ائتمانية متوقعة *
١٥,٤١٦,٩٣٧	٢٠,٢٣٥,١٥٠	١٣,٢٨٠,٧٣٩	٦,٩٤٤,٤١١	

\* ان الحركة على خسائر ائتمانية متوقعة كما يلي :

للسنة المنتهية في ٣١ كانون الأول		
٢٠٢٠	٢٠٢٢	
دينار	دينار	
٥٢٨,٥٤١	٧٣٤,٢١١	الرصيد في بداية السنة
١٩٥,٦٧٠	٤,٣٣٠	يضاف: مسترد خلال السنة
٧٢٤,٢١١	٧٣٨,٥٤١	الرصيد في نهاية السنة

- تراوحت معدلات الفائدة على أرصدة الودائع لدى البنوك بالدينار من ٠,٩٩٪ الى ٦,٩٪ خلال العام ٢٠٢٢ وعلى الدولار الأمريكي ٣,٠٢٪ (٣١ كانون الأول ٢٠٢١: من ٢,٩٤٪ الى ٦,٩٪ على أرصدة الودائع بالدينار و ٢٪ بالدولار الأمريكي).

- بلغت الودائع المرهونة لأمر محافظ البنك المركزي الاردني بالإضافة إلى وظيفته ٨٠٠,٠٠٠ دينار كما في ٣١ كانون الأول ٢٠٢٢ و ٢٠٢١, علماً بأن هذه الودائع المرهونة تستحق بعد أكثر من ثلاثة أشهر.

- بلغت الأرصدة مقيدة السحب ١,٢٠٠,٠٠٠ دينار من بنك الاهلي ومبلغ ١,٠٠٠,٠٠٠ دينار من بنك الأردن كما في ٣١ كانون الأول ٢٠٢٢ لقاء تسهيلات ائتمانية ممنوحة من قبل بنكين محليين، هذا وقد بلغ رصيد التسهيلات المستغلة ٢,٢٨٨,٦١٣ دينار كما في ٣١ كانون الأول ٢٠٢٢ (٣٤٥,٠٧٢ دينار كما في ٣١ كانون الأول ٢٠٢١).

٤ - موجودات مالية بالقيمة العادلة من خلال قائمة الأرباح او الخسائر  
يتكون هذا البند مما يلي :

٣١ كانون الأول ٢٠٢١	عدد الأسهم	٣١ كانون الأول ٢٠٢٢	عدد الأسهم	
دينار	دينار	دينار	دينار	
				<b>داخل الأردن</b>
				أسهم مدرجة :
٤٠١,٨٠٨	٢٨٤,٩٧٠	٣٩٠,٨٤٣	٣٠٧,٧٥٠	بنك الإستثمار العربي الأردني
١٩٤,٦٠٠	١٤٠,٠٠٠	٣١٢,٩٥٧	٢٣٣,٥٥٠	بنك القاهرة عمان
-	-	١٠١,٦٥٠	١٩,٠٠٠	شركة مصفاة البترول الاردنية
١٠٥,٠٠٠	٦٠,٠٠٠	-	-	بنك الاتحاد
٩٨,٠٥٤	٢٠,٠٥٢	٢٤٤,٠٢٠	٥٠,٠٠٤	البنك العربي
١٢٢,٤٠٠	٩٠,٠٠٠	-	-	البنك الاردني الكويتي
١٨٥,٠٠٠	٥٠,٠٠٠	١٨٨,٦٦٥	٥١,٦٨٩	بنك الاسكان للتجارة و التمويل
٤٨,٥٠٠	٥٠,٠٠٠	-	-	البنك الاهلي
-	-	١٣٢,٧٣٦	٥٤,٤٠٠	بنك المال
-	-	٣٥,٧٠٠	١,٠٠٠	مناجم الفوسفات الاردنية
				<b>خارج الاردن</b>
-	-	٧,٢١٠	١٢,٦٩٣	مصرف صفا
١,١٥٥,٣٦٢		١,٤١٣,٧٨١		

#### ٥ - موجودات مالية بالقيمة العادلة من خلال الدخل الشامل الاخر

يتكون هذا البند مما يلي :

٣١ كانون الأول		
٢٠٢١	٢٠٢٢	
دينار	دينار	
		<b>خارج الأردن</b>
		سندات خارجية - لندن
١,٠٧٨,٣١٢	-	
١,٠٧٨,٣١٢	-	

إن الحركة على احتياطي القيمة العادلة هي كما يلي:

٢٠٢٢	المحول من بيع موجودات ماليه من خلال الدخل الشامل الاخر	التغير في القيمة العادلة	٢٠٢١	
دينار	دينار	دينار	دينار	
-	١١,٠٥٩	-	(١١,٠٥٩)	<b>سندات خارجية - لندن</b>

#### ٦ - موجودات مالية بالكلفة المطفاة

يتكون هذا البند مما يلي :

٣١ كانون الأول		
٢٠٢١	٢٠٢٢	
دينار	دينار	
		<b>داخل الأردن</b>
٣٠٠,٠٠٠	٣٠٠,٠٠٠	اسناد قرض شركة العرب للتنمية العقارية *
		<b>خارج الاردن</b>
٤,٥٨١,٤٦٤	٤,٥٨١,٤٦٤	سندات خزينة خارجيه نيويورك - دولار**
١,١٧٨,٤٥٨	١,١٧٨,٤٥٨	سندات حكوميه خارجيه***
(٣٠٠,٠٠٠)	(٣٠٠,٠٠٠)	ينزل: الخسائر الائتمانية المتوقعة****
٥,٧٥٩,٩٢٢	٥,٧٥٩,٩٢٢	
		تحليل السندات والادونات قبل الخسائر الائتمانية المتوقعة
٦,٠٥٩,٩٢٢	٦,٠٥٩,٩٢٢	ذات عائد ثابت
٦,٠٥٩,٩٢٢	٦,٠٥٩,٩٢٢	

\* تم خلال العام ٢٠٠٨ توقيع إتفاقية بين الشركة وشركة العرب للتنمية العقارية من خلال الحافظ الأمين (بنك الاسكان للتجارة والتمويل) تتضمن بموجبها تقديم الطرف الثاني أسناد قرض بقيمة ٣٠٠,٠٠٠ دينار لمصلحة الطرف الأول وبسعر فائدة ١٠٪، استحققت هذه الأسناد بتاريخ أول نيسان ٢٠١١ وجددت إستناداً الى موافقة الهيئة العامة لمالكي أسناد قرض بإعادة جدولة أسناد القرض لمدة ثلاثة سنوات وتنتهي بتاريخ أول نيسان ٢٠١٤ وتدفع على قسطين في كل من الأول من نيسان والأول من تشرين الأول من عمر السند وهي غير مدرجة، علماً أنه لم يتم تسديد الأسناد وبالإضافة إلى كامل الفوائد للشركة خلال السنوات المنتهية في ٣١ كانون الأول ٢٠٢٢ و٢٠٢١، وعليه تم أخذ مخصص تدني لكامل قيمة هذه الأسناد في حينه.

\*\* قامت الشركة بشراء سندات خارجية غير مدرجة خلال العام ٢٠٢١ بمتوسط عائد ٥,٨٪ سنويًا وتدفع بشكل نصف سنوي، إن تاريخ استحقاق هذه السندات يمتد حتى شهر كانون الثاني من العام ٢٠٣٠.

\*\*\* قامت الشركة بشراء سندات خارجية غير مدرجة عام ٢٠٢١ بمتوسط سعر عائد ٧,٦٢٥٪ سنويًا وتدفع بشكل نصف سنوي، ان تاريخ استحقاق هذه السندات يمتد حتى شهر كانون الثاني عن العام ٢٠٣٢.

\*\*\*\* ان الحركة على مخصص خسائر إئتمانية متوقعة:

٣١ كانون الأول		
٢٠٢١	٢٠٢٢	
دينار	دينار	
٣٠٠,٠٠٠	٣٠٠,٠٠٠	الرصيد في بداية السنة
-	-	إضافات خلال السنة
٣٠٠,٠٠٠	٣٠٠,٠٠٠	

٧ - استثمارات عقارية - بالصافي  
ان تفاصيل هذا البند هي كما يلي :

٣١ كانون الأول		
٢٠٢١	٢٠٢٢	
دينار	دينار	
٧٥٣,٢١٦	٧٥٣,٢١٦	أراضي*
١٣٥,٣٦٦	١٣٥,٣٦٦	مباني*
(١٧,٥١٩)	(١٥,٣٤٢)	الاستهلاك المتراكم
٨٧١,٠٦٣	٨٧٣,٢٤٠	صافي استثمارات عقارية
٢	٢	نسبة الإستهلاك السنوية %

- إن تفاصيل الإستثمارات العقارية والمعلومات المتعلقة بمستويات القيمة العادلة كما في ٣١ كانون الأول ٢٠٢٢ كما يلي:

القيمة العادلة كما في ٣١ كانون الأول ٢٠٢٢	المستوى الثالث	المستوى الثاني	المستوى الأول	
دينار	دينار	دينار	دينار	
١,٥٢٩,٩٨٣	-	١,٥٢٩,٩٨٣	-	استثمارات عقارية

\* وفقا للتعليمات الصادرة عن البنك المركزي تم تقدير القيمة العادلة للاستثمارات العقارية من قبل خبراء عقاريين بمبلغ ١,٥٢٩,٩٨٣ دينار كما في ٣١ كانون الأول ٢٠٢١ وفي رأي الإدارة ان القيمة العادلة للاستثمارات العقارية كما في ٣١ كانون الأول ٢٠٢٢ تفوق القيمة الدفترية وان نتائج التقييم الذي قامت به بتاريخ ٣١ كانون الأول ٢٠٢١ ما زالت سارية.

٨ - نقد في الصندوق ولدى البنوك  
يتكون هذا البند مما يلي :

٣١ كانون الأول		
٢٠٢١	٢٠٢٢	
دينار	دينار	
٩٩,٠٠٣	١٥,٠٨٤	نقد في الصندوق
١٠٧,٨٩٨	٢,٠٣٨,٧١٥	حسابات جارية لدى البنوك
٢٠٦,٩٠١	٢,٠٥٣,٧٩٩	

#### ٩ - شيكات برسم التحصيل - بالصافي

يتكون هذا البند مما يلي :

٣١ كانون الأول		
٢٠٢١	٢٠٢٢	
دينار	دينار	
١,٣٤٩,٦٩٦	١,٥٢٧,٢٩٥	شيكات برسم التحصيل *
(٢٢,٩٨٣)	(٢٢,٩٨٣)	خسائر ائتمانية متوقعة **
١,٣٢٦,٧١٣	١,٥٠٤,٣١٢	

\* يمتد استحقاق الشيكات برسم التحصيل لغاية ٢٧ كانون الأول ٢٠٢٣.

\*\* ان الحركة على خسائر ائتمانية متوقعة كما يلي :

للسنة المنتهية في ٣١ كانون الأول		
٢٠٢١	٢٠٢٢	
دينار	دينار	
٢٢,٩٨٣	٢٢,٩٨٣	الرصيد في بداية السنة
-	-	يضاف : إضافات خلال السنة
٢٢,٩٨٣	٢٢,٩٨٣	الرصيد في نهاية السنة

#### ١٠ - مدينون - صافي

يتكون هذا البند مما يلي :

٣١ كانون الأول		
٢٠٢١	٢٠٢٢	
دينار	دينار	
٧,٢٩٢,٢٣١	١١,٤٤٦,٣٠٥	ذمم حملة الوثائق *
١,٥٣٤,٠١٥	١,٤٦١,١٥١	ذمم وسطاء
٤٣٣,٨٩٠	٣٥٧,١٩٤	ذمم الوكلاء
١٠٤,١٩٧	١٠١,٥٢٢	ذمم الموظفين
١٢٨,٥٦٩	١٢٧,٩٨٣	ذمم اخرى
٩,٤٩٢,٩٠٢	١٣,٤٩٤,١٥٥	
(١,٢٤١,٣٤٥)	(١,١٧٧,٢٧٨)	ينزل : خسائر ائتمانية متوقعة **
٨,٢٥١,٥٥٧	١٢,٣١٦,٨٧٧	صافي مدينون

\* تشمل ديون مبرمجة السداد بعد ٣١ كانون الأول ٢٠٢٢ مجموعها ٩,٩٧٤,٣٨١ دينار (٥,٥١٠,٥٠٧ دينار كما في ٣١ كانون الأول ٢٠٢١).

\*\* ان الحركة على خسائر ائتمانية متوقعة كما يلي :

٣١ كانون الأول		
٢٠٢١	٢٠٢٢	
دينار	دينار	
١,٢٠٢,٦٢٦	١,٢٤١,٣٤٥	الرصيد في بداية السنة
٣٨,٧١٩	-	إضافات خلال السنة
-	(٦٤,٠٦٧)	(المسترد) خلال السنة
١,٢٤١,٣٤٥	١,١٧٧,٢٧٨	الرصيد في نهاية السنة

إن تفاصيل اعمار المدينون هي كما يلي:

٣١ كانون الأول		
٢٠٢١	٢٠٢٢	
دينار	دينار	
٥,٥١٠,٥٠٧	٩,٩٧٤,٣٨١	نم غير مستحقه ومبرمجة
٢,٢٣٢,٠٤١	١,٨٥٤,٦٩٥	أقل من ٩٠ يوم
٣٩٥,٠٥٩	٣٩٢,٤٢٤	من ٩١ - ١٨٠ يوم
٢٢٩,١٤٤	١٩٧,٤٠٥	من ١٨١ - ٣٦٠ يوم
١,١٢٦,١٥١	١,٠٧٥,٢٥٠	أكثر من ٣٦٠ يوم
٩,٤٩٢,٩٠٢	١٣,٤٩٤,١٥٥	

#### ١١ - ذمم معيدي التأمين المدينة

يتكون هذا البند مما يلي :

٣١ كانون الأول		
٢٠٢١	٢٠٢٢	
دينار	دينار	
٧٥٣,٧٧٨	٨٤١,٣٠٣	شركات التأمين المحلية
٨٠٨,٩٦٩	٥٩٨,٥١٦	شركات اعادة التأمين الخارجية
١,٥٦٢,٧٤٧	١,٤٣٩,٨١٩	المجموع
(٣٦٣,٩٣١)	(٤٠٩,١٧٩)	ينزل : خسائر ائتمانية متوقعة لذمم معيدي التأمين *
١,١٩٨,٨١٦	١,٠٣٠,٦٤٠	صافي ذمم معيدي التأمين

\* إن الحركة الحاصلة على خسائر ائتمانية متوقعة لذمم معيدي التأمين كما يلي :

٢٠٢١	٢٠٢٢	
دينار	دينار	
٢٤٦,٨١٥	٣٦٣,٩٣١	الرصيد في بداية السنة
١١٧,١١٦	٤٥,٢٤٨	إضافات خلال السنة
٣٦٣,٩٣١	٤٠٩,١٧٩	الرصيد في نهاية السنة

\* إن تفاصيل أعمار ذمم معيدي التأمين هي كما يلي:

٣١ كانون الأول		
٢٠٢١	٢٠٢٢	
دينار	دينار	
٨٥٣,٧٦٢	٦٣٨,٦٢٠	أقل من ٩٠ يوم
١٩٤,٦٨٨	٣٩٢,٩٨٢	من ٩١ - ١٨٠ يوم
٢٥٥,٦١٦	٦٣,٥٧٧	من ١٨١ - ٣٦٠ يوم
٢٥٨,٦٨١	٣٤٤,٦٤٠	أكثر من ٣٦٠ يوم
١,٥٦٢,٧٤٧	١,٤٣٩,٨١٩	

## ١٢ - ضريبة الدخل

### أ- مخصص ضريبة الدخل

تم التوصل الى تسوية نهائية مع دائرة ضريبة الدخل حتى نهاية العام ٢٠١٩، قامت الشركة بتقديم الكشف الذاتي للعام ٢٠٢٠ و ٢٠٢١ في الموعد المحدد و لم يتم التوصل الى تسوية نهائية مع دائرة ضريبة الدخل و المبيعات عن تلك الأعوام بعد. تم احتساب ضريبة الدخل للسنة المنتهية في ٣١ كانون الأول ٢٠٢٢ وفقاً لقانون ضريبة الدخل النافذ و برأي الإدارة والمستشار الضريبي للشركة أن المخصص المرصود كافي لمواجهة الالتزامات الضريبية.

إن الحركة الحاصلة على مخصص ضريبة الدخل هي كما يلي :

٢٠٢١		٢٠٢٢		
دينار	دينار	دينار	دينار	
٢٥٤,٥٢٠	٢٠٤,٧٦٠			رصيد بداية السنة
(٣١١,٨٨٤)	(٢٦٤,٦٨٨)			ضريبة الدخل المدفوعة
(٥١,٥١٩)	(٤٤,٢٤١)			ضريبة دخل مدفوعة على الفوائد البنكية
٣١٣,٦٢٣	٤٩٤,٨٧٨			مصرف ضريبة الدخل للسنة
٢٠٤,٧٦٠	٣٩٠,٧٠٩			رصيد نهاية السنة

### - تمثل ضريبة الدخل الظاهرة في قائمة الدخل ما يلي:

٢٠٢١		٢٠٢٢		
دينار	دينار	دينار	دينار	
٣١٣,٦٢٣	٤٩٤,٨٧٨			ضريبة الدخل المستحقة عن أرباح السنة
(٧١,٣٥٨)	(٦٥,٣٤٩)			موجودات ضريبية مؤجلة للسنة
٢٤٢,٢٦٥	٤٢٩,٥٢٩			

### - ملخص تسوية الربح المحاسبي مع الربح الضريبي :

٢٠٢١		٢٠٢٢		
دينار	دينار	دينار	دينار	
١,١٨٤,٤٧٧	١,٩٥٢,٧٩٣			الربح للسنة قبل الضريبة
٢,٩٢٧,٧٣١	٢,٩٢٧,٦٦٥			مصرفات غير مقبولة ضريبياً
(٢,٩٢٢,٤١٢)	(٢,٩٤٨,٣٣٤)			أرباح غير خاضعة للضريبة
١,١٨٩,٧٩٦	١,٩٣٢,١٢٤			الربح الضريبي
%٢٤	%٢٤			نسبة ضريبة الدخل القانونية
%٢	%٢			نسبة ضريبة المساهمة الوطنية
%٢٠	%٢٢			نسبة ضريبة الدخل الفعلية

### ١٣ - الموجودات الضريبية المؤجلة

ان تفاصيل هذا البند هي كما يلي:

كما في ٣١ كانون الاول		للسنة المنتهية في ٣١ كانون الاول ٢٠٢٢				
٢٠٢١	٢٠٢٢	الرصيد في نهاية السنة	المبالغ المضافة	المبالغ المحررة	الرصيد في بداية السنة	
الضريبة المؤجلة	الضريبة المؤجلة	دينار	دينار	دينار	دينار	
						<b>موجودات ضريبية مؤجلة الحسابات المشمولة</b>
٦١٤,٢٤٢	٦١٠,٤٧٥	٢,٣٤٧,٩٨١	٤٩,٥٧٨	٦٤,٠٦٧	٢,٣٦٢,٤٧٠	خسائر ائتمانية متوقعة
٥٢,٦٣٨	٦٩,٦٨٩	٢٦٨,٠٤٣	٦٥,٥٨٨	-	٢٠٢,٤٥٥	موجودات مالية بالقيمة العادلة من خلال قائمة الارباح او الخسائر (التاريخي)
١,٥٠٨	-	-	-	١٢,٥٦٨	١٢,٥٦٨	موجودات مالية بالقيمة العادلة من خلال الدخل الشامل
٧٨,٠٠٠	٧٨,٠٠٠	٣٠٠,٠٠٠	-	-	٣٠٠,٠٠٠	مخصص تدني موجودات ماليه بالكلفة المطفأة
٥٦٦,٦٩٧	٦٨٥,٦٩٩	٢,٦٣٧,٣٠١	٤٥٧,٦٩٦	-	٢,١٧٩,٦٠٥	مخصص الإبداعات غير المبلغه
٦,٣٩٥	٦,١٦١	٢٣,٦٩٦	٢,٥٨٥	٣,٤٨٤	٢٤,٥٩٥	مخصص تعويض نهاية الخدمة
١٣,٣٢٢	٥,٥٨٧	٢١,٤٩٠	٢,٠٠٠	٣١,٧٥٠	٥١,٢٤٠	مخصص التزامات وقضايا أخرى
٣٣,٨٠٠	-	-	-	١٣٠,٠٠٠	١٣٠,٠٠٠	مخصص المصاريف غير الموزعة
٥٣,٥٦٠	٢٩,٩٠٠	١١٥,٠٠٠	-	٩١,٠٠٠	٢٠٦,٠٠٠	مخصص العجز في الأقساط
<u>١,٤٢٠,١٦٢</u>	<u>١,٤٨٥,٥١١</u>	<u>٥,٧١٣,٥١١</u>	<u>٥٧٧,٤٤٧</u>	<u>٣٣٢,٨٦٩</u>	<u>٥,٤٦٨,٩٢٣</u>	

تم احتساب الضرائب المؤجلة إستناداً لنسب الضريبة المحددة وفقاً لقانون ضريبة الدخل والبالغة ٢٦٪ كما في ٣١ كانون الأول ٢٠٢٢ و ٢٠٢١.

ان الحركة على حساب الموجودات الضريبية المؤجلة كما يلي :

للسنة المنتهية في ٣١ كانون الاول		
٢٠٢١	٢٠٢٢	
الرصيد المعدل	موجودات	
دينار	دينار	
١,٣٤٧,٢٩٦	١,٤٢٠,١٦٢	رصيد بداية السنة
١٨٨,٦٨٢	١٥٠,١٣٦	المضاف
(١١٥,٨١٦)	(٨٤,٧٨٧)	المستبعد
<u>١,٤٢٠,١٦٢</u>	<u>١,٤٨٥,٥١١</u>	رصيد نهاية السنة

وبرأي إدارة الشركة والمستشار الضريبي فإن الشركة قادرة على الاستفادة من الضرائب المؤجلة الناجمة عن المخصصات الواردة أعلاه مستقبلاً.

١٤ - ممتلكات ومعدات - بالصافي  
يتكون هذا البند مما يلي:

المجموع	تحسينات مباني وديكورات	وسائط نقل	معدات وأجهزة وأثاث	مباني	أراضي	العام ٢٠٢٢
دينار	دينار	دينار	دينار	دينار	دينار	
<b>الكلفة:</b>						
٤,٥٠٠,٠٢٧	٤٤٤,٩٩٣	٤٠٢,٧١٦	٣٥٣,٩٥٥	١,٦٧٨,٤١٩	١,٦١٩,٩٤٤	الرصيد في بداية السنة
١١٢,٣٤٢	٤,٣٨٣	٩٤,٠٠٠	١٣,٩٥٩	-	-	إضافات
(٦٢,٣١٨)	-	(٦١,٦٥٠)	(٦٦٨)	-	-	استيعادات
٤,٥٥٠,٠٥١	٤٤٩,٣٧٦	٤٣٥,٠٦٦	٣٦٧,٢٤٦	١,٦٧٨,٤١٩	١,٦١٩,٩٤٤	الرصيد في نهاية السنة
<b>الاستهلاك المتراكم:</b>						
١,٢٨٣,٩٣١	٤٣٠,٧٦٧	٢١٧,٢٨٥	٢٨٥,١٤٤	٣٥٠,٦٣٥	-	الرصيد في بداية السنة
١٠٧,٣٠٦	٢,٧١٣	٤١,٧٨٨	١٩,٠٤١	٤٣,٧٦٤	-	استهلاك السنة
(٥٦,٣٤٩)	-	(٥٦,١٧٠)	(١٧٩)	-	-	استيعادات
١,٣٣٤,٨٨٨	٤٣٣,٤٨٠	٢٠٣,٠٠٣	٣٠٤,٠٠٦	٣٩٤,٣٩٩	-	الرصيد في نهاية السنة
٣,٢١٥,١٦٣	١٥,٨٩٦	٢٣٢,٠٦٣	٦٣,٢٤٠	١,٢٨٤,٠٢٠	١,٦١٩,٩٤٤	صافي القيمة الدفترية

المجموع	تحسينات مباني وديكورات	وسائط نقل	معدات وأجهزة وأثاث	مباني	أراضي	العام ٢٠٢١
دينار	دينار	دينار	دينار	دينار	دينار	
<b>الكلفة:</b>						
٤,٣٠٤,٢٢٣	٤٤٤,٩٩٣	٣٢١,٣٢٧	٣٢٦,٨٧٠	١,٥٩١,٠٨٩	١,٦١٩,٩٤٤	الرصيد في بداية السنة
٢٦٨,٤١٥	-	١٥٤,٠٠٠	٢٧,٠٨٥	٨٧,٣٢٠	-	إضافات
(٧٢,٦١١)	-	(٧٢,٦١١)	-	-	-	استيعادات
٤,٥٠٠,٠٢٧	٤٤٤,٩٩٣	٤٠٢,٧١٦	٣٥٣,٩٥٥	١,٦٧٨,٤١٩	١,٦١٩,٩٤٤	الرصيد في نهاية السنة
<b>الاستهلاك المتراكم:</b>						
١,٢٧٢,٤٦٢	٤٢٧,٢٣٢	٢٦٠,٤٩٠	٢٦٤,٤٩٤	٣٢٠,٢٤٦	-	الرصيد في بداية السنة
٨٤,٠٨٠	٣,٥٣٥	٢٩,٥٠٦	٢٠,٦٥٠	٣٠,٣٨٩	-	استهلاك السنة
(٧٢,٦١١)	-	(٧٢,٦١١)	-	-	-	استيعادات
١,٢٨٣,٩٣١	٤٣٠,٧٦٧	٢١٧,٢٨٥	٢٨٥,١٤٤	٣٥٠,٦٣٥	-	الرصيد في نهاية السنة
٣,٢١٦,٠٩٦	١٤,٢٢٦	١٨٥,٢٣١	٦٨,٨١١	١,٣٢٧,٧٨٤	١,٦١٩,٩٤٤	صافي القيمة الدفترية

١٥ - موجودات غير ملموسة - بالصافي  
ان الحركة الحاصلة كانت كما يلي:

أنظمة حاسوب وبرامج		
٢٠٢١	٢٠٢٢	
دينار	دينار	
١٧٧,٢١٠	١٨٨,٨١٠	رصيد بداية السنة
١١,٦٠٠	١٦,٨٠٠	إضافات
(١٦٣,٠٤٩)	(١٧١,١٠٢)	الاطفاءات
٢٥,٧٦١	٣٤,٥٠٨	الرصيد في نهاية السنة

١٦ - موجودات أخرى  
يتكون هذا البند مما يلي:

٣١ كانون الاول		
٢٠٢١	٢٠٢٢	
دينار	دينار	
٢٢٠,١٣٩	٣٥٧,١٧٦	فوائد بنكية مستحقة القبض
٢٢,٢١٣	٢٢,٢١٣	ضريبة دخل مدفوعة مقدماً
٤١,٩١٠	٦١,٤٦٢	مصاريف مدفوعة مقدماً
٦,٧٧٧	٧,٨٥٣	تأمينات مستردة
٥,٨٦٧	٤,٨١٧	أخرى
٢٩٦,٩٠٦	٤٥٣,٥٢١	

١٧ - المخصص الحسابي - صافي  
يتكون هذا البند مما يلي:

٣١ كانون الاول		
٢٠٢١	٢٠٢٢	
دينار	دينار	
٩٥,١٨٧	١٠٦,٤٩١	رصيد أول السنة
١١,٣٠٤	٥,٢٠٤	اضافات
١٠٦,٤٩١	١١١,٦٩٥	صافي المخصص الحسابي - الحياة

١٨ - بنوك دائنة  
إن تفاصيل هذا البند هي كما يلي:

٣١ كانون الاول		
٢٠٢١	٢٠٢٢	
دينار	دينار	
٩٦,٣٢١	١,٣٧٣,٣٧٣	بنك محلي - جاري مدين *
٢٤٨,٧٥١	٩١٥,٢٤٠	بنك محلي - جاري مدين**
٣٤٥,٠٧٢	٢,٢٨٨,٦١٣	

\* يمثل هذا البند رصيد الجاري مدين الممنوح للشركة من البنك الاهلي الاردن بسقف ١,٢٠٠,٠٠٠ دينار بضمان تأمينات نقدية بنسبة ١٠٠٪ وبمعدل فائدة مقدارها ٤,٢٪ تحتسب على أساس الرصيد اليومي وتقييد في نهاية كل شهر، علماً بان سقف الجاري مدين يستحق بتاريخ ٢ آذار ٢٠٢٣.

\*\* يمثل هذا البند رصيد الجاري مدين الممنوح للشركة من بنك الأردن بسقف ١ مليون دينار بضمان تأمينات نقدية بنسبة ١٠٠٪ وبمعدل فائدة مقدارها ٣,٧٠٩٪ تحتسب على أساس الرصيد اليومي وتقييد في نهاية كل شهر، علماً بان سقف الجاري مدين يستحق بتاريخ ٢٨ أيلول ٢٠٢٣.

## ١٩-دائون

يتكون هذا البند مما يلي:

٣١ كانون الاول		
٢٠٢١	٢٠٢٢	
دينار	دينار	
١,٧٣٩,٩٥٧	١,٧٨١,٥٨٦	ذمم شبكة طبية
٣٨,٢٢٨	٦١,١٥٧	ذمم الوكلاء
٢٢٧,٩٣٤	٢٤٨,٧٠٦	ذمم وسطاء
٦٥٤,٤٧٧	٢٠٧,٩٣٤	ذمم حملة الوثائق
٤٢٢,٧٨٢	٣٥٨,٤١٤	ذمم كراجات وقطع
٨٧,٣٥٧	١٧١,٨٧٩	ذمم موظفين
١٣٣,٠٣٦	١٤٥,٦٩٩	ذمم أخرى
<u>٣,٣٠٣,٧٧١</u>	<u>٣,٩٧٥,٣٧٥</u>	

## ٢٠ - ذمم معيدي التأمين الدائنة

يتكون هذا البند مما يلي:

٣١ كانون الاول		
٢٠٢١	٢٠٢٢	
دينار	دينار	
٥٠٧,٦٠٩	٥٨٧,٥٦٨	شركات التأمين المحلية
٢,٧٩٩,٨٥٩	٢,٤٣٩,٨٠٦	شركات إعادة التأمين الخارجية
<u>٣,٣٠٧,٤٦٨</u>	<u>٣,٠٢٧,٣٧٤</u>	

## ٢١ - مخصصات مختلفة

يتكون هذا البند مما يلي:

٣١ كانون الاول		
٢٠٢١	٢٠٢٢	
دينار	دينار	
٢٤,٥٩٥	٢٣,٦٩٦	مخصص تعويض نهاية الخدمة*
٥١,٢٤٠	٢١,٤٩٠	مخصص قضايا
١٣٠,٠٠٠	-	مخصص مصاريف غير موزعة
<u>٢٠٥,٨٣٥</u>	<u>٤٥,١٨٦</u>	

\* إن الحركة الحاصلة على مخصص تعويض نهاية الخدمة خلال السنة هي كما يلي:

٢٠٢٠	٢٠٢٢	
دينار	دينار	
١٨,٤٨٢	٢٤,٥٩٥	الرصيد في بداية السنة
٦,١١٣	٢,٥٨٥	المضاف خلال السنة
-	(٣,٤٨٤)	المدفوع
<u>٢٤,٥٩٥</u>	<u>٢٣,٦٩٦</u>	الرصيد في نهاية السنة

## ٢٢ - مطلوبات أخرى

يتكون هذا البند مما يلي:

٣١ كانون الأول		
٢٠٢١	٢٠٢٢	
دينار	دينار	
٣٤٠,٥٩٣	٤٩٣,٩٣٩	أمانات شيكات غير مقدمة للصرف *
١٨,٧٥١	١٨,٧٥١	أمانات اعمال التأمين على الحياة **
١١٤,٤٩٦	١٥٦,٢٨٥	أمانات ضريبة مبيعات
٧,٩١٦	٧,٩٣٥	إيراد اجارات مقبوض مقدما
٢٥,٨١٦	٢٥,٩٨٤	امانات الضمان الاجتماعي
٢١,٦٣٤	٢٩,١١١	أمانات ضريبة الدخل
١,١٩٨	١,١٩٨	أمانات المساهمين
١٠,٠٦٧	٤٠,١٤٣	طوابع ماليه
١٣,٣١٤	٢١,٣٧٣	أمانات صندوق متضرري الطرق
٩٢,٣٥٤	١٢٣,٥٤٢	مطلوبات أخرى
٦٤٦,١٣٩	٩١٨,٢٦١	

\* يمثل هذا البند الشيكات التي تم تسليمها الي الموردين والمستفيدين من بوالص التأمين والتي لم يتم تقديمها للصرف بعد.

\*\* يمثل هذا البند المبالغ التي تم تسويتها مع معيدي التأمين لقاء بعض المطالبات تحت التسوية والتي تخص بوالص سابقة.

## ٢٣ - رأس المال المصرح به والمدفوع

يبلغ رأس المال المصرح به والمُكْتتب به والمدفوع ٨,٠٠٠,٠٠٠ مليون دينار موزعاً على ٨,٠٠٠,٠٠٠ مليون سهم ، بقيمة اسمية دينار لكل سهم كما في ٣١ كانون الأول ٢٠٢٢ و ٢٠٢١.

## ٢٤ - الاحتياطات

### الاحتياطي الإجباري

تمثل المبالغ المتجمعة في هذا الحساب ما تم تحويله من الأرباح السنوية قبل الضرائب بنسبة ١٠٪ وفقاً لقانون الشركات وهو غير قابل للتوزيع على المساهمين.

### الاحتياطي الاختياري

تمثل المبالغ المتجمعة في هذا الحساب ما تم تحويله من صافي الأرباح السنوية قبل الضرائب بحد أعلى ٢٠٪ خلال السنوات السابقة. يستخدم الاحتياطي الإختياري لأغراض التي يقررها مجلس الإدارة ويحق للهيئة العامة توزيعه بالكامل او أي جزء منه كأرباح على المساهمين.

## ٢٥- الأرباح المدورة

إن الحركة على هذا البند هي كما يلي:

٢٠٢١	٢٠٢٢	
دينار	دينار	
٢,٢٤٤,٨١٣	٢,١٨٦,٥٥٩	الرصيد في بداية السنة
٩٤٣,٣٠٢	١,٥٢٣,٢٦٤	يضاف: الربح للسنة
(٨٨٠,٠٠٠)	-	ينزل: الأرباح الموزعة *
(١٢٠,٤٥٦)	(١٩٥,٢٧٩)	المحول للاحتياطي الإجمالي
٢,١٨٦,٥٥٩	٣,٥١٤,٥٤٤	الرصيد في نهاية السنة

\* وافقت الهيئة العامة للمساهمين في اجتماعها العادي المنعقد في ١٥ نيسان ٢٠٢١ على توصية مجلس الإدارة بتوزيع أرباح نقدية على المساهمين بقيمة ٨٨٠,٠٠٠ دينار أي ما نسبته ١١٪ من رأس المال المدفوع للشركة.

\*\* قرر مجلس إدارة الشركة في اجتماعه المنعقد ٢١ شباط ٢٠٢٣ التوصية للهيئة العامة للمساهمين بتوزيع أرباح نقدية بنسبة ١٠٪ من رأس المال المدفوع وتوزيعها على المساهمين كل حسب مساهمته وهي خاضعة لموافقة الهيئة العامة للمساهمين والبنك المركزي.

## ٢٦ - فوائد دائنة

يتكون هذا البند مما يلي:

٢٠٢١	٢٠٢٢	
دينار	دينار	
٧٦١,٣٧٠	٧٦٨,١٧٠	فوائد بنكية
١٨٧,٠٥٥	٣٦٦,٠٨٣	فوائد سندات
٩٤٨,٤٢٥	١,١٣٤,٢٥٣	

## ٢٧- صافي أرباح الموجودات المالية والاستثمارات

يتكون هذا البند مما يلي:

٢٠٢١	٢٠٢٢	
دينار	دينار	
٤٧,٨٣٤	٧٦,٩٩٤	عوائد التوزيعات النقدية
٤٣,٦٨٩	(٦٥,٥٨٨)	(خسائر) أرباح غير متحققة للموجودات المالية بالقيمة العادلة من خلال قائمة الأرباح أو الخسائر
٦٨,٥٤٨	٦٨,٤٩٦	إيراد تأجير استثمارات عقارية
١٦٢,٣٨٣	٤٩,٠٤٦	صافي ارباح بيع موجودات مالية بالقيمة العادلة من خلال قائمة الأرباح أو الخسائر
١١٠,٢٠٨	-	أرباح بيع موجودات مالية بالتكلفة المطفأة
-	(٢٣,٠٩٦)	خسائر بيع موجودات مالية بالقيمة العادلة من خلال قائمة الدخل الشامل الاخر - سندات
(٥,٩٧١)	(٨,٤٧٦)	مصاريف الاستثمار
٤٢٦,٦٩١	٩٧,٣٧٦	

٢٨ - إيرادات أخرى - بالصادفي  
يتكون هذا البند مما يلي:

٢٠٢٠	٢٠٢١	
دينار	دينار	
٦٨٤,٣٨٢	٨١٠,٥٨٤	إيرادات أخرى خاصة بحسابات الاكتتاب
٢٨٠,٠٠٠	-	إيراد مخصص انتفت الحاجة اليه
٩٦٤,٣٨٢	٨١٠,٥٨٤	

٢٩ - نفقات الموظفين  
يتكون هذا البند مما يلي:

٢٠٢١	٢٠٢٢	
دينار	دينار	
١,٨٠٤,٢٩٥	١,٩٥٨,٢٠٩	الرواتب والمكافآت
٢٠٦,٢٠٠	٢٠٤,٨٧٣	حصة الشركة من الضمان الاجتماعي
٦٨,١٦٠	٦٥,٦٦٧	مصاريف طبية
١,٧٥٠	١,٦٥٠	تدريب وتطوير موظفين
٩,٢٦١	١٤,١٠٤	سفر وتنقلات
٦,١١٣	٢,٥٨٥	مخصص تعويض نهاية الخدمة
٤,١٠٠	١,١٥٦	أخرى
٢,٠٩٩,٨٧٩	٢,٢٤٨,٢٤٤	المجموع
١,٨٥٧,٧٠٨	١,٩٨٦,٤٣٦	نفقات الموظفين الموزعة على حسابات الاكتتابات *
٢٤٢,١٧١	٢٦١,٨٠٨	نفقات الموظفين غير الموزعة على حسابات الاكتتابات

\* التوزيع:

٢٠٢	٢٠٢٢	
دينار	دينار	
١٥٠,٥٣٧	١٨٧,٦٩٤	الحياة
٦٩٧,٢٦٣	٧٩٢,٥٦٨	المركبات
٧٠,٧٠٩	٧٣,٨١٩	البحري والنقل
٢٢٨,٧٨٦	٢٠٠,٢٤٠	الحريق والأضرار
٤٢,٠٦٢	٤٠,٤٧٩	المسؤولية
٦٥٧,٩٨٩	٦٧٤,٤٨٢	الطبي
١٠,٣٦٢	١٢,٠٨٠	الفروع الأخرى
-	٥,٠٧٤	الانتماء
١,٨٥٧,٧٠٨	١,٩٨٦,٤٣٦	

### ٣٠ - مصاريف إدارية وعمومية

يتكون هذا البند مما يلي:

٢٠٢١	٢٠٢٢	
دينار	دينار	
١٣,٠٢٥	١٤,٤٣٦	إيجارات
٣٩,٤٥٢	٣٤,٠٠٧	قرطاسية ومطبوعات
٣٠,٧٩٣	٢٥,١٥٣	دعاية ونشر وإعلان
٤٣,٢٢٧	١٨,٦٠٨	فوائد بنكية
١٠,٢٠٤	٨,٦٨٢	مصاريف بنكية وطوابع
٤٩,٧٧٧	٣٣,٩٦٨	مياه وكهرباء وتدفئة
١٣,٠٥٩	١٥,٢٥٣	صيانة
٢٧,١٣٠	٢٥,١٥٣	بريد واتصالات
١٧,٠٧٩	٤٥,٦٦٣	أتعاب مهنية
١٥,٢٢٩	٢٣,٨٧٦	الضيافة
٦٤,٣٧٧	٢٤,٤٤٥	أتعاب محاماة ومصاريف مهنية أخرى
٦٦,٣٧٦	٧٦,١٧٤	لوازم كمبيوتر وآلات تصوير
١٣,٣٧٢	١٩,٤٤٨	اشتراكات
٤٢,٠٠٠	٤٢,٠٠٠	بدل تنقلات أعضاء مجلس الإدارة
٢٩,٨٧١	٤١,٦١١	رسوم حكومية ورسوم أخرى
٥٧٠	٢,١٢٠	تبرعات وكراميات
٣٤,٧٠٤	٣٥,٤١٥	تنظيف
٦٢,١٩٩	٥٨,٦٥٢	مصاريف سيارات
٥٢,٩٩١	٥٤,٦٩٦	امن وحماية
٢٢,٦٥٢	١٥,٦٠٣	ضريبة مبيعات غير قابلة للخصم
١٢٧,٨٥٣	١٤٨,٩٤١	أخرى
٧٧٥,٩٤٠	٧٦٣,٩٠٤	المجموع
٦٢٠,٧٥٢	٦١١,١٢٣	المصاريف الإدارية والعمومية الموزعة على حسابات الاكتتابات *
١٥٥,١٨٨	١٥٢,٧٨١	المصاريف الإدارية غير الموزعة على حسابات الاكتتابات

### \* التوزيع:

٢٠٢	٢٠٢٢	
دينار	دينار	
٥٦,٨٥٧	٥٨,٢٢٠	الحياة
٢٤٩,٠٥٥	٢٨١,٤٨٨	المركبات
١٣,٤٩٤	١٣,٤٦٢	البحري والنقل
٨٠,٠٩١	٥٩,٣٩٧	الحريق والأضرار
١٤,٧٢٥	١٢,٠٠٧	المسؤولية
٢٠٢,٩٠٢	١٨١,٤٦٠	الطبي
٣,٦٢٨	٣,٥٨٤	الفروع الأخرى
-	١,٥٠٥	الائتمان
٦٢٠,٧٥٢	٦١١,١٢٣	

### ٣١ - مصاريف أخرى

يتكون هذا البند مما يلي:

٢٠٢١	٢٠٢٢	
دينار	دينار	
٢٩,٩٤٦	٤٣,٢٩٤	ضريبة المساهمة الوطنية
٢١,٠٠٠	٢١,٠٠٠	مكافآت أعضاء مجلس الإدارة
١٩,٩٤١	١,٩٩٩	مخصص التزامات أخرى
١٠,٣٥٤	-	ديون معدومة
١٣٠,٠٠٠	-	مخصص مصاريف غير موزعه
٢١١,٢٤١	٦٦,٢٩٣	

### ٣٢ - حصة السهم من الربح للسنة

يتم احتساب الربح للسهم الواحد بقسمة الربح للسنة على المعدل المرجح لعدد الأسهم خلال السنة وكما يلي:

السنة المنتهية في ٣١ كانون الاول		
٢٠٢١	٢٠٢٢	
دينار	دينار	
٩٤٢,٢٠٢	١,٥٢٣,٢٦٤	الربح للسنة
٨,٠٠٠,٠٠٠	٨,٠٠٠,٠٠٠	المتوسط المرجح لعدد الأسهم
٠/١١٨	٠/١٩	حصة السهم من الربح للسنة

### ٣٣ - النقد وما في حكمه

يتكون النقد وما في حكمه الظاهر في قائمة التدفقات النقدية من المبالغ المبينة وذلك كما يلي:

٣١ كانون الاول		
٢٠٢١	٢٠٢٢	
دينار	دينار	
٢٠٦,٩٠١	٢,٠٥٣,٧٩٩	نقد في الصندوق ولدى البنوك (إيضاح ٨)
٢,٨٣٠,٧٤٧	٦,٩٤٤,٤١١	يضاف: ودائع لدى البنوك تستحق خلال ثلاثة أشهر
(٣٤٥,٠٧٢)	(٢,٢٨٨,٦١٣)	يطرح: ودائع لدى البنوك (إيضاح ١٨)
٢,٦٩٢,٥٧٦	٦,٧٠٩,٥٩٧	صافي النقد وما في حكمه

### ٣٤ - المعاملات مع اطراف ذات علاقة

قامت الشركة بالدخول في معاملات مع كبار المساهمين واعضاء مجلس الإدارة والادارة العليا ضمن النشاطات الاعتيادية للشركة وباستخدام أسعار التأمين والعمولات الاعتيادية، ان جميع الذمم المطلوبة من الاطراف ذات العلاقة تعتبر عاملة و لم يؤخذ لها أي مخصصات.

- فيما يلي ملخص المعاملات مع اطراف ذات علاقة خلال السنة :

المجموع		الإدارة العليا	أعضاء مجلس الإدارة	كبار المساهمين	البيانات
٢٠٢١	٢٠٢٢				
دينار	دينار	دينار	دينار	دينار	
					بنود داخل قائمة المركز المالي:
					مدينون
١٦,٧٢١	٨,٢٧٣	٨,٢٧٣	-	-	
١٤٩,٥٦٥	٢٤١,٥٦٢	١٥١,٧٦٢	٨٩,٨٠٠	-	دائنون
					بنود داخل قائمة الارباح او الخسائر:
					ايرادات وثائق
٨,٥٠٤	١٢,٨٥٤	٧,٥٢٦	٥,٣٢٨	-	
٩٩٥	٩٣٥	٩٣٥	-	-	مصاريف مدفوعة

- فيما يلي ملخص لمنافع (رواتب ومكافآت ومنافع اخرى) الادارة التنفيذية العليا للشركة:

٣١ كانون الاول		البيان
٢٠٢١	٢٠٢٢	
دينار	دينار	
٦٦٨,١١٣	٨٣٨,٣٥٣	رواتب ومكافآت
٤٢,٠٠٠	٤٢,٠٠٠	تنقلات اعضاء مجلس الادارة
٧١٠,١١٣	٨٨٠,٣٥٣	

٣٥ - القيمة العادلة للموجودات المالية التي لا تظهر بالقيمة العادلة بالقوائم المالية تشمل هذه الأدوات المالية الإستثمارات العقارية الواردة في إيضاح رقم (٧) والتي تظهر بالكلفة:

٣١ كانون الأول ٢٠٢١		٣١ كانون الأول ٢٠٢٢		إستثمارات عقارية - بالصافي
القيمة العادلة	القيمة الدفترية	القيمة العادلة	القيمة الدفترية	
دينار	دينار	دينار	دينار	
١,٥٠٣,٣٥٠	٨٧١,٠٦٣	١,٥٠٣,٣٥٠	٨٧٣,٢٤٠	

٣٦ - مخصص خسائر ائتمانية متوقعة - بالصافي

للسنة المنتهية في ٣١ كانون الاول		البيان
٢٠٢١	٢٠٢٢	
دينار	دينار	
٣٨,٧١٩	(٦٤,٠٦٧)	مدينون (إيضاح ١٠)
١٩٥,٦٧٠	٤,٣٣٠	ودائع (إيضاح ٣)
١١٧,١١٦	٤٥,٢٤٨	ذمم معيدي التأمين (إيضاح ١١)
٣٥١,٥٠٥	(١٤,٤٨٩)	

٣٧ - إدارة المخاطر

تقوم الشركة بإدارة المخاطر المتنوعة بوسائل متعددة وذلك من خلال استراتيجية شاملة موضوعة تحدد المخاطر وسبل مواجهتها وتخفيفها وذلك من خلال وحدة ادارة المخاطر ولجنة الاستثمار حيث يتم مراجعة المخاطر وتبني الإجراءات الضرورية لمواجهتها والعمل على تخفيضها والحد منها. إضافة الى ان كافة مراكز العمل مسؤولة عن تحديد المخاطر المتعلقة بنشاطهم ووضع الضوابط الرقابية المناسبة ومراقبة استمرارية فعاليتها. تتعرض الشركة لمخاطر التأمين ومخاطر الإئتمان ومخاطر السيولة ومخاطر السوق.

عملية إدارة المخاطر

يعتبر مجلس إدارة الشركة هو المسؤول عن تحديد ومراقبة المخاطر، وبالإضافة إلى ذلك يوجد عدة جهات أخرى مسؤولة عن عملية ادارة مخاطر الشركة.

قياس المخاطر وانظمة التقارير

ان مراقبة المخاطر والسيطرة عليها يتم من خلال مراقبة الحدود المسموح بها لكل نوع من انواع المخاطر وان هذه الحدود تعكس استراتيجية عمل الشركة وعوامل السوق المختلفة المحيطة.

يتم جمع المعلومات من الإدارات المختلفة لدى الشركة وتحليلها للتعرف على المخاطر المتوقعة التي قد تنجم عنها. يتم عرض وشرح هذه المعلومات على مجلس إدارة الشركة.

## أ- مخاطر التأمين

### ١- مخاطر التأمين

تتمثل مخاطر أي عقد تأمين في إمكانية وقوع الحدث المؤمن عليه وعدم التأكد من مبلغ الإيداع المتعلق بذلك الحدث وذلك نظراً لطبيعة عقد التأمين حيث المخاطر متقلبة وغير متوقعة. بالنسبة لعقود التأمين المتعلقة بفئة تأمينية، حيث يمكن تطبيق نظرية الاحتمالات للتسعير والإحتياطي، فإن المخاطر الأساسية التي تواجه الشركة هي إن الإيداعات المتكبدة والدفعات المتعلقة بها قد تزيد عن القيمة الدفترية لإلتزامات التأمين. هذا قد يحدث إذا كانت إمكانية وخطورة الإيداعات أكبر من المتوقع، لأن أحداث التأمين غير ثابتة وتختلف من سنة لأخرى فإن التقديرات قد تختلف عن الإحصائيات المتعلقة بها.

أظهرت الدراسات إنه كلما كانت عقود التأمين متشابهة كلما قاربت التوقعات معدل الخسارة الفعلية. كما إن وجود تنوع في مخاطر التأمين التي يتم تغطيتها يؤدي إلى انخفاض إحتتمالات الخسارة الكلية للتأمين.

### تكرار المطالبات

يمكن أن تتكرر المطالبات وأن تتأثر مبالغها بعدد من العوامل. أعمال التأمين الرئيسية للشركة هي التأمين ضد مخاطر الحريق والحوادث العامة والمخاطر البحرية والجوية والتأمين الطبي وأعمال التأمين على الحياة، تعتبر عقود التأمين هذه قصيرة الأجل ويتم سدادها في العادة خلال سنة واحدة من تاريخ وقوع الحادث المؤمن، وهذا يساعد في التقليل من خطر التأمين.

### ٢- تطور الإيداعات:

تظهر الجداول أدناه الإيداعات الفعلية (بناءً على تقديرات الإدارة في نهاية السنة) مقارنة بالتوقعات للسنوات الأربع الماضية على أساس السنة التي وقع بها الحادث كما يلي:

تأمينات المسؤولية						
السنة التي وقع بها الحادث	٢٠١٨ وما قبل	٢٠١٩	٢٠٢٠	٢٠٢١	٢٠٢٢	المجموع
دينار	دينار	دينار	دينار	دينار	دينار	دينار
كما في نهاية السنة	٣٢,٤٨٠	٤١,٤٩٥	٣,١٢٠	-	٧,٥٠٠	٨٤,٥٩٥
بعد سنة	٣٧,٨٨٨	٣٩,٩٣٧	٣,١٢٠	-	-	٨٠,٩٤٥
بعد سنتين	٣٨,٠٢٤	٣٩,٩٣٧	٣,١٢٠	-	-	٨١,٠٩١
بعد ثلاث سنوات	٣٨,٣١٤	٣٩,٩٣٧	-	-	-	٧٨,٢٥١
بعد أربع سنوات	٣٨,٣١٤	-	-	-	-	٣٨,٣١٤
التوقعات الحالية للإدعاءات المتراكمة	٣٨,٣١٤	٣٩,٩٣٧	٣,١٢٠	-	٧,٥٠٠	٨٨,٨٧١
الدفعات المتراكمة	٢٦,٩٣٩	٣٩,٩٣٧	٣,١٢٠	-	-	٦٩,٩٩٦
الإلتزام كما ظهر في قائمة المركز المالي	١١,٣٧٥	-	-	-	٧,٥٠٠	١٨,٨٧٥
الفائض بالتقدير الأولي للمخصص	(٥,٨٣٤)	١,٥٥٨	-	-	٧,٥٠٠	٣,٢٢٤

تأمينات البحري والنقل						
السنة التي وقع بها الحادث	٢٠١٨ وما قبل	٢٠١٩	٢٠٢٠	٢٠٢١	٢٠٢٢	المجموع
دينار	دينار	دينار	دينار	دينار	دينار	دينار
كما في نهاية السنة	٢٩٣,١٢٣	٢٧٦,٠٧٤	٣٠٤,٥٥١	٢٥٨,٧٩٥	٢٤٤,٣٨٧	١,٣٧٦,٩٣٠
بعد سنة	٢٧٨,٧١٥	٢٦٣,٦١٣	٣١٧,٣٧١	٣٣٤,٠٠٧	-	١,١٩٣,٧٠٦
بعد سنتين	٣٠٢,١٨٠	٢٥٠,٢١٥	٣١٤,٦٧١	-	-	٨٦٧,٠٦٦
بعد ثلاث سنوات	٣٠٢,٣٤٠	٢٤٦,١١٥	-	-	-	٥٤٨,٤٥٥
بعد أربع سنوات	٢٦٨,٨١٥	-	-	-	-	٢٦٨,٨١٥
التوقعات الحالية للإدعاءات المتراكمة	٢٦٨,٨١٥	٢٤٦,١١٥	٣١٤,٦٧١	٣٣٤,٠٠٧	٢٤٤,٣٨٧	١,٤٠٧,٩٩٥
الدفعات المتراكمة	٢٦٧,٨٢٥	٢١٧,٩٩٦	٢٨٦,٥٧١	٢٥١,٩١٨	١٢٢,٦٠٤	١,١٤٦,٩١٤
الإلتزام كما ظهر في قائمة المركز المالي	٩٩٠	٢٨,١١٩	٢٨,١٠٠	٨٢,٠٨٩	١٢١,٧٨٣	٢٦١,٠٨١
الفائض بالتقدير الأولي للمخصص	٢٤,٣٠٨	٢٩,٩٥٩	(١٠,١٢٠)	(٧٥,٢١٢)	٢٤٤,٣٨٧	٢١٣,٣٢٢

تأمينات المركبات						
السنة التي وقع بها الحادث	٢٠١٨ وما قبل	٢٠١٩	٢٠٢٠	٢٠٢١	٢٠٢٢	المجموع
	دينار	دينار	دينار	دينار	دينار	دينار
كما في نهاية السنة	١٨,١١٩,١١٠	٩,٢٨٦,٨٥٢	٧,٦٧٧,٧٩٩	٩,٧٨٩,٩٦٨	١٢,٩٧٣,٦٣٥	٥٧,٨٤٧,٣٦٤
بعد سنة	٢٠,٥٤٦,١١٠	١١,٣٧٧,٦٥٠	٨,٧٨٥,٧٥٥	١١,٢٥١,٧١٥	-	٥١,٩٦١,٢٢٠
بعد سنتين	٢١,٥٣٢,٢٥١	١١,٩١٢,١٠٩	٩,١٤٠,٢٥٧	-	-	٤٢,٥٨٤,٦١٧
بعد ثلاث سنوات	٢١,٨٦٨,٢٤١	١١,٩١٣,٤٢٩	-	-	-	٣٣,٧٨١,٦٧٠
بعد أربع سنوات	٢٢,٢١٣,٧٨٩	-	-	-	-	٢٢,٢١٣,٧٨٩
التوقعات الحالية للائتمانات المتراكمة	٢٢,٢١٣,٧٨٩	١١,٩١٣,٤٢٩	٩,١٤٠,٢٥٧	١١,٢٥١,٧١٥	١٢,٩٧٣,٦٣٥	٦٧,٤٩٢,٨٢٥
الدفوعات المتراكمة	١٩,٨٥٧,٤٨١	١١,١٩١,٦٣٩	٧,٩٠١,٠١٥	٩,٤١٠,٠٥٦	٨,٣٧٢,٦٩٠	٥٦,٧٣٢,٨٨١
الإلتزام كما ظهر في قائمة المركز المالي	٢,٣٥٦,٣٠٨	٧٢١,٧٩٠	١,٢٣٩,٢٤٢	١,٨٤١,٦٥٩	٤,٦٠٠,٩٤٥	١٠,٧٥٩,٩٤٤
العجز بالتقدير الأولي للمخصص	(٤,٠٩٤,٦٧٩)	(٢,٦٢٦,٥٧٧)	(١,٤٦٢,٤٥٨)	(١,٤٦١,٧٤٧)	(١٢,٩٧٣,٦٣٥)	٣,٣٢٨,١٧٤

تأمينات الحريق والأضرار الأخرى للممتلكات						
السنة التي وقع بها الحادث	٢٠١٨ وما قبل	٢٠١٩	٢٠٢٠	٢٠٢١	٢٠٢٢	المجموع
	دينار	دينار	دينار	دينار	دينار	دينار
كما في نهاية السنة	٩٩٦,٠٠٨	٣٥٩,٧٣٧	١٧٩,٠٤٦	٧٥٧,٣٧٧	٢٢٤,٩٧٨	٢,٥١٧,١٤٦
بعد سنة	٧١٠,٧٥٩	٣٦٥,٤١٧	٣٨٣,١٢٠	٧٣٢,٢٠٣	-	٢,١٩١,٤٩٩
بعد سنتين	٨٨٤,٥٠١	٣٦٥,٩٠٨	٣٨٠,٣٩٧	-	-	١,٦٣٠,٨٠٦
بعد ثلاث سنوات	٨٤٤,٣٦١	٣٦٥,٤٧٩	-	-	-	١,٢٠٩,٨٤٠
بعد أربع سنوات	٨٦٦,٢٤٠	-	-	-	-	٨٦٦,٢٤٠
التوقعات الحالية للائتمانات المتراكمة	٨٦٦,٢٤٠	٣٦٥,٤٧٩	٣٨٠,٣٩٧	٧٣٢,٢٠٣	٢٢٤,٩٧٨	٢,٥٦٩,٢٩٧
الدفوعات المتراكمة	٧٩٢,٥٩٩	٣٦٥,٠٧٩	١٩١,٩٤٦	٧١٩,٥٩٨	١٩٠,٣٩٦	٢,٢٥٩,٦١٨
الإلتزام كما ظهر في قائمة المركز المالي	٧٣,٦٤١	٤٠٠	١٨٨,٤٥١	١٢,٦٠٥	٣٤,٥٨٢	٣٠٩,٦٧٩
الفائض بالتقدير الأولي للمخصص	١٢٩,٧٦٨	(٥,٧٤٢)	(٢٠١,٣٥١)	(٢٥,١٧٤)	٢٢٤,٩٧٨	١٧٢,٨٢٧

تأمينات الطبي						
السنة التي وقع بها الحادث	٢٠١٨ وما قبل	٢٠١٩	٢٠٢٠	٢٠٢١	٢٠٢٢	المجموع
	دينار	دينار	دينار	دينار	دينار	دينار
كما في نهاية السنة	٩,٤٣٦,١٥٧	١٠,٩٩٧,١٨٥	١٠,٢٦٠,٥٨٦	١٠,٤٤٨,٠٨٤	١١,٢٠٣,٩١٦	٥٢,٣٤٥,٩٢٨
بعد سنة	-	-	-	-	-	-
بعد سنتين	-	-	-	-	-	-
بعد ثلاث سنوات	-	-	-	-	-	-
بعد أربع سنوات	-	-	-	-	-	-
التوقعات الحالية للائتمانات المتراكمة	٩,٤٣٦,١٥٧	١٠,٩٩٧,١٨٥	١٠,٢٦٠,٥٨٦	١٠,٤٤٨,٠٨٤	١١,٢٠٣,٩١٦	٥٢,٣٤٥,٩٢٨
الدفوعات المتراكمة	٩,٤٣٦,١٥٧	١٠,٩٩٧,١٨٥	١٠,٢٦٠,٥٨٦	١٠,٤٤٨,٠٨٤	١٠,٣٣٥,٢٦٣	٥١,٤٧٧,٢٧٥
الإلتزام كما ظهر في قائمة المركز المالي	-	-	-	-	-	٨٦٨,٦٥٣
الفائض بالتقدير الأولي للمخصص	-	-	-	-	-	-

تأمينات الفروع الأخرى

السنة التي وقع بها الحادث	٢٠١٨ وما قبل	٢٠١٩	٢٠٢٠	٢٠٢١	٢٠٢٢	المجموع
	دينار	دينار	دينار	دينار	دينار	دينار
كما في نهاية السنة	٤٥٦,٨٨٠	٣٤,١٨٣	٩,١٦٤	-	١٩,٨٩٠	٥٢٠,١١٧
بعد سنة	٣٥٤,٨٥٠	٤٢,١٨٢	٩,١٦٤	٢٨,٨٢٢	-	٤٣٥,٠١٨
بعد سنتين	٣٠٤,٣٦٩	٤١,٠٩٤	٨,٧٨٩	-	-	٣٥٤,٢٥٢
بعد ثلاث سنوات	٢٩٥,٥٣٦	٤١,١٨٤	-	-	-	٣٣٦,٧٢٠
بعد أربع سنوات	٢٩٩,٥٨٥	-	-	-	-	٢٩٩,٥٨٥
التوقعات الحالية للاعباءات المتراكمة	٢٩٩,٥٨٥	٤١,١٨٤	٨,٧٨٩	٢٨,٨٢٢	١٩,٨٩٠	٣٩٨,٢٧٠
الدفعات المتراكمة	٢٩٦,٦٧١	٣٤,٩٣٤	٧,٧٧٩	٩,٩٣٩	١٩,٣٣١	٣٦٨,٦٤٤
الإلتزام كما ظهر في قائمة المركز المالي	٢,٩١٤	٦,٢٥٠	١,٠١٠	١٨,٨٨٣	٥٦٩	٢٩,٦٢٦
الفائض بالتقدير الأولي للمخصص	١٥٧,٢٩٥	(٧,٠٠١)	٣٧٥	(٢٨,٨٢٢)	-	١٢١,٨٤٧

تأمينات الحياة

السنة التي وقع بها الحادث	٢٠١٨ وما قبل	٢٠١٩	٢٠٢٠	٢٠٢١	٢٠٢٢	المجموع
	دينار	دينار	دينار	دينار	دينار	دينار
كما في نهاية السنة	١,٧٠٠,٦٥٤	٢,٢٩٥,٩٦٣	٢,٨٣٦,٦٠١	٤,٨٨١,٢٢٢	٤,١٣١,٠٢٧	١٥,٨٤٥,٤٦٧
بعد سنة	-	-	-	-	-	-
بعد سنتين	-	-	-	-	-	-
بعد ثلاث سنوات	-	-	-	-	-	-
بعد أربع سنوات	-	-	-	-	-	-
التوقعات الحالية للاعباءات المتراكمة	١,٧٠٠,٦٥٤	٢,٢٩٥,٩٦٣	٢,٨٣٦,٦٠١	٤,٨٨١,٢٢٢	٤,١٣١,٠٢٧	١٥,٨٤٥,٤٦٧
الدفعات المتراكمة	١,٧٠٠,٦٥٤	٢,٢٩٥,٩٦٣	٢,٨٣٦,٦٠١	٤,٨٨١,٢٢٢	٤,١٣١,٠٢٧	١٥,٨٤٥,٤٦٧
الإلتزام كما ظهر في قائمة المركز المالي	-	-	-	-	١,٦٨٣,١٢٤	١,٦٨٣,١٢٤
الفائض بالتقدير الأولي للمخصص	-	-	-	-	-	-

٣ - تركز مخاطر التأمين  
تتركز مطلوبات عقود التأمين طبقاً لنوع التأمين كما يلي :  
للسنة المنتهية في ٣١ كانون الاول ٢٠٢٢

السنة التي وقع بها الحادث	السيارات	البحري	الحريق والأضرار الأخرى	الائتمان	المسؤولية	الطبي	المفروض الأخرى	الحيطة	المجموع
دينار	دينار	دينار	دينار	دينار	دينار	دينار	دينار	دينار	دينار
الإجمالي	٢١,٠٨٧,٦٨٤	٤٢٧,٨٢٦	٢,١٤٩,١٢٠	٤٧,٩٥٧	٤١٥,٥٥٤	٧,٨٧٠,١٥٣	١٣٢,٤٥١	٢,١٠٤,٩١٥	٣٤,٢٥٦,٦٦٠
الصافي	١٨,٤٢٨,٠٧١	٨٧,٧٧٦	٢٩٢,٢٤٦	١٠,٧٣٦	٨٥,٤١٥	٧,٨١٤,٥٩٢	٤٩,٤٩٩	٣٦١,٥٦٣	٢٧,١٢٩,٩٩٨

للسنة المنتهية في ٣١ كانون الاول ٢٠٢١

السنة التي وقع بها الحادث	السيارات	البحري	الحريق والأضرار الأخرى	الائتمان	المسؤولية	الطبي	المفروض الأخرى	الحيطة	المجموع
دينار	دينار	دينار	دينار	دينار	دينار	دينار	دينار	دينار	دينار
الإجمالي	١٦,٤٨١,٥٤٤	٣٩٦,٦٢٢	٢,٨٧٣,٣٠٦	-	٤١٥,٠١٢	٤,٨٦١,٩٣٢	٩٩,٠٥٢	١,٤٢٠,٤٥٦	٢٦,٥٤٧,٩٦٤
الصافي	١٤,٤٧٢,٧٧٣	٦٨,١٥٥	٢٧٦,٤٧٤	-	٧٨,٥٥٣	٤,٨٣٦,٢٨٨	٣٤,٢٢٣	٢٩٧,٤١٢	٢٠,٠٦٣,٨٧٨

تتركز الموجودات والمطلوبات طبقاً للتوزيع الجغرافي كما يلي :

٣١ كانون الأول ٢٠٢١		٣١ كانون الأول ٢٠٢٢		حسب المناطق الجغرافية
مطلوبات	موجودات	مطلوبات	موجودات	
دينار	دينار	دينار	دينار	
٥,٢١٣,١٨٥	٣٨,٣٧٤,٦٥٢	٦,٨٤٧,٢٦٨	٤٢,٩٢٩,٨١٩	داخل المملكة
١,٩١٥,٥١٢	١,٢٣٢,٤٤٣	٢,٢١٠,٧١٥	١,٦٦٩,٨٣٥	دول الشرق الأوسط وآسيا
٨٧٨,٩٦٩	٥٧٣,٠٦٥	٥٥٩,٦٨٠	٥,٧٦٦,٧٧٠	أوروبا
٥,٣٧٩	٤٤,٣٤٨	٢٧,٨٥٥	-	إفريقيا
٨,٠١٣,٠٤٥	٤٠,٢٢٤,٥٠٨	٩,٦٤٥,٥١٨	٥٠,٣٦٦,٤٢٤	

تتركز الموجودات والمطلوبات العائدة للذمم المدينة (قبل المخصصات) والدائنة حسب القطاعات كما يلي:

٣١ كانون الأول ٢٠٢١		٣١ كانون الأول ٢٠٢٢		حسب القطاع
مطلوبات	موجودات	مطلوبات	موجودات	
دينار	دينار	دينار	دينار	
١,٤١٧	٩٩١,٦٩٠	١٣,٤١٢	٣,٦٤٨,٥٠٣	قطاع عام
٦,٢٠٣,٢٢٠	٩,٤٢٦,٤٥٣	٥,٣٩٧,٧٥٧	١٠,٧٠٧,٤٧٩	شركات ومؤسسات
٣٤٦,٦٠٢	٦٣٧,٥٠٦	٥٩١,٥٨٠	٦٥٢,٥٥٦	افراد
٦,٥٥١,٢٣٩	١١,٠٥٥,٦٤٩	٦,٠٠٢,٧٤٩	١٥,٠٠٨,٥٣٨	

#### ٤- مخاطر إعادة التأمين

كما هو الحال مع شركات التأمين الأخرى، ولغرض تخفيض التعرض لخسائر مالية قد تنتج عن المطالبات التأمينية الكبيرة، تقوم الشركة ضمن أعمالها الإعتيادية بالدخول في إتفاقيات إعادة تأمين مع أطراف أخرى.

ولتقليل تعرضها لخسائر كبيرة نتيجة إفسار شركات إعادة التأمين، تقوم الشركة بتقييم الوضع المالي لشركات إعادة التأمين التي تتعامل معها ورصد تركيزات مخاطر الإئتمان الناتجة عن المناطق الجغرافية والأنشطة أو المكونات الإقتصادية المماثلة لتلك الشركات، إن عقود إعادة التأمين الصادرة لا تعفي الشركة من إلتزاماتها إتجاه حملة وثائق التأمين، ونتيجة لذلك تبقى الشركة ملتزمة برصيد المطالبات المعاد تأمينها في حالة عدم تمكن معيدي التأمين من الوفاء بإلتزاماتهم وفقاً لعقود إعادة التأمين.

#### ب - المخاطر المالية

تتبع الشركة سياسات مالية لإدارة المخاطر المختلفة ضمن استراتيجية محددة وتتولى إدارة الشركة رقابة وضبط المخاطر وإجراء التوزيع الاستراتيجي الأمثل لكل من الموجودات المالية والمطلوبات المالية، وتشمل المخاطر أسعار الفائدة، مخاطر الائتمان، مخاطر أسعار العملات الأجنبية ومخاطر السوق.

وتتبع السوق سياسة التحوط المالي لكل من الموجودات المالية والمطلوبات المالية كلما دعت الحاجة إلى ذلك، وهو التحوط المتعلق بمخاطر مستقبلية متوقعة.

### مخاطر السوق :

هي مخاطر تذبذب القيمة العادلة أو التدفقات النقدية للأدوات المالية نتيجة للتغير في أسعار السوق مثل أسعار الفائدة وأسعار العملات وأسعار الأسهم، وتنشأ مخاطر السوق نتيجة وجود مراكز مفتوحة في أسعار الفائدة والعملات والاستثمار في الأسهم، ويتم مراقبة هذه المخاطر وفقاً لسياسات وإجراءات محددة ومن خلال لجان متخصصة ومراكز العمل المعنية، وتتضمن مخاطر السوق مخاطر أسعار الفائدة، ومخاطر أسعار الصرف، مخاطر التغير في أسعار الأسهم.

يتم قياس مخاطر السوق والرقابة عليها بأسلوب تحليل الحساسية.

### مخاطر أسعار الفائدة :

ان الشركة معرضة لمخاطر أسعار الفائدة على موجوداتها ومطلوباتها والتي تحمل فائدة مثل الودائع لدى البنوك.

تتراوح معدلات الفائدة على أرصدة الودائع لدى البنوك بالدينار من من ٢,٩٩٪ الى ٦,٩٪ وعلى أرصدة الودائع بالدولار ٣,٠٢٪ خلال السنة المنتهية في ٣١ كانون الأول ٢٠٢٢. (٣١ كانون الأول ٢٠٢١: من ٢,٩٤٪ الى ٦,٩٪ على أرصدة الودائع بالدينار وعلى أرصدة الودائع بالدولار ٢٪). (ايضاح ٣)

يوضح الجدول التالي حساسية قائمة الدخل للتغيرات الممكنة المعقولة على أسعار الفائدة كما في ٣١ كانون الأول ٢٠٢٢ و ٢٠٢١، مع بقاء جميع المتغيرات الأخرى المؤثرة ثابتة.

تتمثل حساسية قائمة الدخل بأثر التغيرات المفترضة الممكنة بأسعار الفوائد على ربح المجموعة لسنة واحدة، ويتم احتسابها على الموجودات والمطلوبات المالية التي تحمل سعر فائدة متغير كما في ٣١ كانون الأول ٢٠٢٢ و ٢٠٢١.

للسنة المنتهية في ٣١ كانون الأول ٢٠٢٢		العملة
الأثر على ربح السنة قبل الضريبة	الزيادة بسعر الفائدة %	
١٩٩,٤٠١	١	دينار أردني
١٠,٢٣٦	١	دولار أمريكي

في حال كان هنالك تغير سلبي يكون الأثر مساوي للتغير أعلاه مع عكس الإشارة.

للسنة المنتهية في ٣١ كانون الأول ٢٠٢١		العملة
الأثر على ربح السنة قبل الضريبة	الزيادة بسعر الفائدة %	
١٥١,٢٧٦	١	دينار أردني
١٠,٢٣٦	١	دولار أمريكي

في حال كان هنالك تغير سلبي يكون الأثر مساوي للتغير أعلاه مع عكس الإشارة.

## مخاطر العملات الأجنبية

مخاطر العملات الأجنبية هي مخاطر تغير قيمة الأدوات المالية نتيجة التغير في أسعار العملات الأجنبية. يُعتبر الدينار الأردني عملة الأساس للشركة. يقوم مجلس الإدارة بوضع حدود للمركز المالي لكل عملة لدى الشركة. يتم مراقبة مركز العملات الأجنبية بشكل يومي ويتم اتباع إستراتيجيات للتأكد من الإحتفاظ بمركز العملات الأجنبية ضمن الحدود المُعتمدة.

إن معظم تعاملات الشركة هي بالدينار الأردني والدولار الأمريكي. إن سعر صرف الدينار مربوط، بسعر ثابت مع الدولار الأمريكي (١,٤١ دولار لكل دينار).

- فيما يلي صافي تركيز العملات الأجنبية الرئيسية لدى الشركة:

نوع العملة	العملات الأجنبية			
	المعادل بالدينار		٣١ كانون الأول	
	٢٠٢١	٢٠٢٢	٢٠٢١	٢٠٢٢
	دينار	دينار	دينار	دينار
دولار امريكي	٧,١٧٣,١٣٧	٦,٠٦٤,٩٦٧	١٠,١٠٣,٠٠٩	٨,٥٤٢,٢٠٧

## مخاطر السيولة:

تتمثل مخاطر السيولة في عدم قدرة الشركة على توفير التمويل اللازم لتأدية إلتزاماتها في تواريخ إستحقاقها، وللوقاية من هذه المخاطر تقوم الإدارة بتنوع مصادر التمويل وإدارة الموجودات والمطلوبات ومُؤاماة آجالها والإحتفاظ برصيد كافٍ من النقد وما في حكمه والأوراق المالية القابلة للتداول.

تراقب الشركة احتياجاتها للسيولة على أساس شهري وتقوم الإدارة بالتأكد من توفر أموال كافية لمقابلة أي التزمات عند نشوئها. إن مبالغ هامة من أموال الشركة مستثمرة في صناديق استثمارية مدرجة وسندات مدرجة بالأسواق المحلية.

إن معظم الودائع لأجل العائدة للشركة في تاريخ البيانات المالية تستحق خلال فترات أصلية لا تتجاوز ثلاثة أشهر.

ويخص الجدول أدناه استحقاقات الالتزامات المالية (على أساس الفترة المتبقية للاستحقاق من تاريخ القوائم المالية):

المجموع	بدون استحقاق	أكثر من 3 سنوات	أكثر من سنة حتى 3 سنوات	أكثر من سنة واحدة حتى 3 سنوات	أكثر من 6 أشهر حتى 3 أشهر	أكثر من 3 أشهر حتى 6 أشهر	أكثر من شهر إلى 3 أشهر	أقل من شهر	٣١ كانون الأول ٢٠٢١
									دينار
٢,٢٨٨,٦١٣	-	-	-	-	-	-	-	-	المطلوبات : بنك دائن
٢,٩٧٥,٣٧٥	-	١٩٦,٨٦٦	٦٤,٨٢٣	٢٠٥,٢٧٦	٢,٥٠٨,٤١٠	-	-	-	دائنون
٣,٠٢٧,٣٧٤	-	١,٦٦٧	٢٢٢,٨٣٥	١,٢٤٨,٨٦٥	١,٤١٤,٠٠٧	-	-	-	نعم معيبي التأمين الدائنة
٤٥,١٨٦	-	٢٣,٦٩٦	-	-	٢١,٤٩٠	-	-	-	مخصصات مختلفة
٣٩,٠٧٠,٩	-	-	-	-	٣٩,٠٧٠,٩	-	-	-	مخصص ضريبة الدخل
٩١٨,٢٦١	-	-	٦٠٥,٤٣٩	-	٢١٢,٨٢٢	-	-	-	مطلوبات أخرى
٩,٦٤٥,٥١٨	-	٢٢٢,٢٢٩	٩٣٢,٠٩٧	١,٥٥٤,١٤١	٦,٩٣٦,٠٥١	-	-	-	مجموع المطلوبات
٥,٠٣٦,٤٢٤	-	١,٧٤٢,٨٢٩	١,٤٩٨,٠٣٧	٤,٩٢٢,٥٤٨	١٨,٨٧٢,٥١٥	-	-	-	الموجودات

المجموع	بدون استحقاق	أكثر من 3 سنوات	أكثر من سنة حتى 3 سنوات	أكثر من سنة واحدة حتى 3 سنوات	أكثر من 6 أشهر حتى 3 أشهر	أكثر من 3 أشهر حتى 6 أشهر	أكثر من شهر إلى 3 أشهر	أقل من شهر	٣١ كانون الأول ٢٠٢١
									دينار
٣٤٥,٠٧٢	-	-	-	-	-	-	-	-	المطلوبات : بنك دائن
٣,٣٠٢,٧٧١	-	١٨٢,٧٩٧	١٠٦,٢٩٠	٣٥١,٢٤٠	٢,٦٦٣,٢٤٤	-	-	-	دائنون
٣,٣٠٧,٤٦٨	-	٤١٠,٨	٨١٠,٧٧٣	١,٤٣٤,٣٢١	١,٠٥٨,٢٦٦	-	-	-	نعم معيبي التأمين الدائنة
٢٠٥,٨٢٥	-	١٨٥,٧٠٢	-	-	٢٠,١٢٣	-	-	-	مخصصات مختلفة
٢٠٤,٧٦٠	-	-	-	-	٢٠,٤٧٦	-	-	-	مخصص ضريبة الدخل
٦٤٦,١٣٩	-	-	٤٥٦,١٣٠	-	١٩٠,٠٠٩	-	-	-	مطلوبات أخرى
٨,٠١٣,٠٤٥	-	٣٧٢,٦٠٧	١,٣٧٣,١٩٣	١,٨٠٥,٧٩٤	٤,٤٦١,٤٥١	-	-	-	مجموع المطلوبات
٤,٠٢٤,٥٠٨	-	٨,٦٣٠,٤٤١	٢,١٥٤,٩٦٣	١٢,٨٤٦,٦٧٥	٥,٨٢٥,٦٥١	١,٠٢٢,٧٧٨	-	-	الموجودات

### حساسية مخاطر التأمين

تم اجراء تحليل حساسية على مخاطر التأمين وذلك بزيادة / نقصان نسبة ١٠٪ على الاقساط والتعويضات مع بقاء جميع المتغيرات الأخرى المؤثرة ثابتة، وكان أثر ذلك على قائمة الدخل وحقوق المساهمين كما هو مبين أدناه:

للسنة المنتهية في ٣١ كانون الأول ٢٠٢٢						
أثر ذلك على حقوق المساهمين *	أثر خفض ١٠٪ على ربح السنة قبل الضريبة	أثر خفض ١٠٪ على صافي الاقساط المكتتية وصافي التعويضات	أثر ذلك على حقوق المساهمين *	أثر رفع ١٠٪ على ربح السنة قبل الضريبة	أثر رفع ١٠٪ على صافي الاقساط المكتتية وصافي التعويضات	١٠٪ الأقساط
دينار	دينار	دينار	دينار	دينار	دينار	
(١,٠٢١,٦٥٢)	(١,٣٤٤,٢٨٠)	(١,٥٧٠,٤٨٧)	١,٠٢١,٦٥٢	١,٣٤٤,٢٨٠	١,٥٧٠,٤٨٧	المركبات
(١٢,٤٣٥)	(١٦,٣٦٢)	(١٦,٦٩٩)	١٢,٤٣٥	١٦,٣٦٢	١٦,٦٩٩	البحري والنقل
(٣٢,٤٤٤)	(٤٢,٦٨٩)	(٤٧,٦٩٥)	٣٢,٤٤٤	٤٢,٦٨٩	٤٧,٦٩٥	الحريق والأضرار الأخرى
٦٩٨	٩١٨	(١٥٦)	٦٩٨	(٩١٨)	١٥٦	الأثمان
(١١,٦٠٨)	(١٥,٢٧٤)	(١٥,١٧٠)	١١,٦٠٨	١٥,٢٧٤	١٥,١٧٠	المسؤولية
(٨٤٩,٤٨١)	(١,١١٧,٧٣٨)	(١,٣٦٥,٣١٦)	٨٤٩,٤٨١	١,١١٧,٧٣٨	١,٣٦٥,٣١٦	الطبي
(٦,٢٧٨)	(٨,٢٦٠)	(٩,٢٢١)	٦,٢٧٨	٨,٢٦٠	٩,٢٢١	الفروع الأخرى
(٨١,٤٩٠)	(١٠٧,٧٤٤)	(١٠٧,٧٤٥)	٨١,٤٩٠	١٠٧,٧٤٤	١٠٧,٧٤٥	الحياة
						التعويضات
٨٨٢,٠٦٨	١,١٦٠,٦١٦	(٩٩١,٢٩٣)	(٨٨٢,٠٦٨)	(١,١٦٠,٦١٦)	٩٩١,٢٩٣	المركبات
٥,١١٩	٦,٧٣٦	(٥,١١١)	(٥,١١٩)	(٦,٧٣٦)	٥,١١١	البحري والنقل
٩٦١	١,٢٦٥	(٤,٦٨٣)	(٩٦١)	(١,٢٦٥)	٤,٦٨٣	الحريق والأضرار الأخرى
٦٠٠	٧٩٠	-	(٦٠٠)	(٧٩٠)	-	المسؤولية
٨١٢,٧٦٩	١,٠٦٩,٤٣٤	(١,٠٢٨,٢٨٢)	(٨١٢,٧٦٩)	(١,٠٦٩,٤٣٤)	١,٠٢٨,٢٨٢	الطبي
١,١٧٦	١,٥٤٨	(٩٨١)	(١,١٧٦)	(١,٥٤٨)	٩٨١	الفروع الأخرى
٣٨,٠٤٠	٥٠,٠٥٢	(٤٤,١٥٧)	(٣٨,٠٤٠)	(٥٠,٠٥٢)	٤٤,١٥٧	الحياة

### \* صافي بعد خصم أثر ضريبة الدخل.

للسنة المنتهية في ٣١ كانون الأول ٢٠٢١						
أثر ذلك على حقوق المساهمين *	أثر خفض ١٠٪ على ربح السنة قبل الضريبة	أثر خفض ١٠٪ على صافي الاقساط المكتتية وصافي التعويضات	أثر ذلك على حقوق المساهمين *	أثر رفع ١٠٪ على ربح السنة قبل الضريبة	أثر رفع ١٠٪ على صافي الاقساط المكتتية وصافي التعويضات	١٠٪ الأقساط
دينار	دينار	دينار	دينار	دينار	دينار	
(٨٢٦,٨١٢)	(١,٠٨٧,٩١٠)	(١,١٢١,٠١٨)	٨٢٦,٨١٢	١,٠٨٧,٩١٠	١,١٢١,٠١٨	المركبات
(١١,٤١٩)	(١٥,٠٢٥)	(١٥,٢١٩)	١١,٤١٩	١٥,٠٢٥	١٥,٢١٩	البحري والنقل
(٢٦,٣٣٦)	(٣٤,٦٥٣)	(٤٢,٨٢٥)	٢٦,٣٣٦	٣٤,٦٥٣	٤٢,٨٢٥	الحريق والأضرار الأخرى
(١١,٣٩٢)	(١٤,٩٨٩)	(١٥,٨٦٦)	١١,٣٩٢	١٤,٩٨٩	١٥,٨٦٦	المسؤولية
(٧١٤,٠٣٣)	(٩٣٩,٥١٧)	(٩٦٦,٢١٤)	٧١٤,٠٣٣	٩٣٩,٥١٧	٩٦٦,٢١٤	الطبي
(٤,١٥٣)	(٥,٤٦٥)	(٦,٣٥٣)	٤,١٥٣	٥,٤٦٥	٦,٣٥٣	الفروع الأخرى
(٧١,٣٤٥)	(٩٣,٨٧٥)	(٩٥,٠٠٥)	٧١,٣٤٥	٩٣,٨٧٥	٩٥,٠٠٥	الحياة
						التعويضات
٧١٦,٢٢٥	٩٤٢,٤٠١	(٨٢٦,٨٥٦)	(٧١٦,٢٢٥)	(٩٤٢,٤٠١)	٨٢٦,٨٥٦	المركبات
٤,٤٢٢	٥,٨١٩	(٨,٥٣٢)	(٤,٤٢٢)	(٥,٨١٩)	٨,٥٣٢	البحري والنقل
٢,٨٥٣	٣,٧٥٣	(١,٠٩١)	(٢,٨٥٣)	(٣,٧٥٣)	١,٠٩١	الحريق والأضرار الأخرى
-	-	-	-	-	-	الطيران
١٤	١٨	(١٠٧)	(١٤)	(١٨)	١٠٧	المسؤولية
٦٩٩,٢١٨	٩٢٠,٠٢٤	(٩٣٧,٥٠١)	(٦٩٩,٢١٨)	(٩٢٠,٠٢٤)	٩٣٧,٥٠١	الطبي
(٣٧٦)	(٤٩٥)	(٢)	٣٧٦	٤٩٥	٢	الفروع الأخرى
٤٠,٥٧٩	٥٣,٣٩٤	(٥٧,٩١٠)	(٤٠,٥٧٩)	(٥٣,٣٩٤)	٥٧,٩١٠	الحياة

### \* صافي بعد خصم أثر ضريبة الدخل.

#### ٥- مخاطر اسعار الاسهم

حيث تتمثل بانخفاض قيمة الاسهم نتيجة التغيرات في مستوى مؤشرات الاسهم، المكتتب بها في محفظة الاستثمارات لدى الشركة.

ان تغير نسبة مؤشر السوق المالي المتداولة فيه الاوراق المالية كما بتاريخ القوائم المالية بنسبة ٠.٥٪ زيادة أو ٠.٥٪ نقصان ، وفيما يلي أثر التغير على حقوق المساهمين للشركة:

الاثـر على الأرباح والخسائر للعام ٢٠٢١ ربع (خسارة)	الاثـر على الأرباح والخسائر للعام ٢٠٢٢ ربع (خسارة)	التغير في المؤشر	
دينار	دينار	٠.٥٪ زيادة	الاسواق المالية
٥٧,٧٦٨	٧٠,٦٨٩	٠.٥٪ نقصان	الاسواق المالية
(٥٧,٧٦٨)	(٧٠,٦٨٩)		

#### ٦- مخاطر الائتمان

مخاطر الائتمان تتعلق بمخاطر إخفاق الطرف الآخر بالوفاء بالتزاماته التعاقدية مما يسبب خسائر للشركة، هذا وتتبع الشركة سياسة التعامل مع أطراف مؤهلة إئتمانياً، وذلك من أجل تخفيف خطر الخسائر المالية الناجمة عن عدم الوفاء بالالتزامات، هذا ولا تتبع الشركة سياسة لأخذ الضمانات لقاء الذمم المدينة وبالتالي فإن الذمم المدينة غير مضمونة.

أن موجودات الشركة المالية والتي تتكون بشكل أساسي من حملة الوثائق، والإستثمارات المالية بالقيمة العادلة من خلال قائمة الدخل والإستثمارات المالية بالتكلفة المطفأة والإستثمارات العقارية والنقد وما في حكمه وذمم مدينة اخرى، وتتمثل ذمم حملة الوثائق من ديون على المؤمين المحليين وبعض الجهات الحكومية والمشاريع الكبيرة بالإضافة لعملاء خارجيين، ان ادارة الشركة ترى ان المديونية عالية ولكنها ترى ان نسبة عدم تحصيلها او عدم تحصيل جزء منها يكاد يكون ضعيفا جدا علما بانها تمثل تركـز هام لمخاطر الائتمان في مناطق العملاء الجغرافية كما ويتم المحافظة على رقابة إئتمانية صارمة حيث يتم مراقبة حسابات كل عميل على حدى وبشكل مستمر، **يتمثل تركـز العملاء حسب مناطقهم الجغرافية كالاتي :**

الموجودات		المنطقة الجغرافية
٢٠٢١	٢٠٢٢	
دينار	دينار	داخل المملكة
٩,٥٧٨,٢٧٠	١٣,٨٢١,١٨٩	
٩,٥٧٨,٢٧٠	١٣,٨٢١,١٨٩	

#### ٧- المخاطر التشغيلية

هي المخاطر الناتجة عن تعطل الأنظمة او يمكن ان تنتج عن اي خطأ بشري مقصود أو غير مقصود ، حيث يمكن ان تؤثر هذه الاخطار على سمعة الشركة حيث يمكن ان تؤدي الى خسارة مالية، ويمكن تفادي مثل هذه الاخطار بفصل الواجبات ووضع الاجراءات اللازمة للحصول على أي معلومات من الانظمة المستخدمة في الشركة ومن خلال توعية وتدريب كوادر الشركة.

#### ٨- المخاطر القانونية

ينتج هذا النوع من الاخطار عن الدعاوى القانونية ضد الشركة، ولتفادي هذه الاخطار قامت الشركة بإنشاء دائرة قانونية مستقلة لمتابعة اعمال الشركة بما يتلائم مع قانون تنظيم أعمال التأمين وتعليمات هيئة التأمين.

### ٣٨- تحليل القطاعات الرئيسية

#### أ - معلومات عن قطاعات أعمال الشركة

يشمل قطاع التأمينات العامة لدى الشركة تأمين المركبات، البحري والنقل، الطيران، الحريق والاضرار المسؤولية، الطبي وفروع التأمين الأخرى، ويشمل ذلك الإستثمارات وإدارة النقد لحساب الشركة الخاص. تتم المعاملات بين قطاعات الأعمال على أساس أسعار السوق التقديرية وبنفس الشروط التي يتم التعامل بها مع الغير

#### ب - معلومات التوزيع الجغرافي

يمثل هذا الإيضاح التوزيع الجغرافي لأعمال الشركة، تمارس الشركة نشاطاتها بشكل رئيسي في المملكة، وفيما يلي توزيع إيرادات وموجودات الشركة ومصاريفها الرأسمالية حسب القطاع الجغرافي:

المجموع	المجموع	خارج المملكة	خارج المملكة	داخل المملكة	داخل المملكة	
٣١ كانون الأول ٢٠٢١	٣١ كانون الأول ٢٠٢٢	٣١ كانون الأول ٢٠٢١	٣١ كانون الأول ٢٠٢٢	٣١ كانون الأول ٢٠٢١	٣١ كانون الأول ٢٠٢٢	
دينار	دينار	دينار	دينار	دينار	دينار	
٤٠,٢٢٤,٥٠٨	٥٠,٣٦٦,٤٢٤	٧,٦٠٩,٧٧٨	٦,٦٦٣,٤٨٢	٣٢,٦١٤,٧٣٠	٤٣,٧٠٢,٩٤٢	مجموع الموجودات

السنة المنتهية في ٣١ كانون الأول						
٢٠٢١	٢٠٢٢	٢٠٢١	٢٠٢٢	٢٠٢١	٢٠٢٢	
دينار	دينار	دينار	دينار	دينار	دينار	
٢٥,٦٨٤,٣٨٣	٣٠,٠٦٩,٦٨٢	١٧٤,٨٢٧	٣٣٣,٤٢٧	٢٥,٥٠٩,٥٥٦	٢٩,٧٣٦,٢٥٥	إجمالي الإيرادات
٢٨٠,٠١٥	١٢٩,١٤٢	-	-	٢٨٠,٠١٥	١٢٩,١٤٢	المصرفوات الرأسمالية

### ٣٩- إدارة رأس المال

#### - تحقيق أهداف إدارة رأس المال :

تهدف إدارة الشركة إلى تحقيق أهداف إدارة رأس المال من خلال تنمية أعمال الشركة وتحقيق فائض في الأرباح التشغيلية والإيرادات والتشغيل الأمتل لمصادر الأموال المتاحة بما يحقق النمو المستهدف في حقوق المساهمين من خلال النمو في الاحتياطي الإجباري بواقع ١٠٪ من الأرباح المتحققة والاحتياطي الاختياري بواقع ٢٠٪ والأرباح المدورة في حال تحقيق أرباح.

تراعي الشركة تلاؤم حجم رأس المال مع حجم وطبيعة المخاطر التي تتعرض لها الشركة ، وبما لا يتناقض مع التشريعات والتعليمات النافذة وينعكس ذلك في خطط الشركة الإستراتيجية وموازناتها التقديرية . يتم أخذ التأثيرات لدى الدخول في الاستثمارات على نسبة كفاية رأس المال ، ويراقب رأس المال وكفايته بشكل دوري.

وبرأي مجلس ادارة الشركة فإن رأس المال التنظيمي للشركة كافي للاستمرار بأعمال الشركة.

- هامش الملاءة كما هو بتاريخ ٣١ كانون الأول ٢٠٢٢ و ٢٠٢١:

٣١ كانون الأول		
٢٠٢١	٢٠٢٢	
دينار	دينار	
		أولاً: رأس المال المتوفر
		رأس المال الأساسي:
٨,٠٠٠,٠٠٠	٨,٠٠٠,٠٠٠	رأس المال المصرح به والمدفوع
١,٧٥٠,٤٠٩	١,٩٤٥,٦٨٨	الإحتياطي الإجباري
١٥,٦٧٦	١٥,٦٧٦	الإحتياطي الإختياري
٢,١٨٦,٥٥٩	٣,٥١٤,٥٤٤	الأرباح المدورة
١١,٩٥٢,٦٤٤	١٣,٤٧٥,٩٠٨	
		رأس المال الإضافي :
٦٥٨,٩٢٠	٦٥٦,٧٤٣	الزيادة في قيمة الإستثمارات العقارية
(١١,٠٥٩)	-	إحتياطي تقييم القيمة العادلة
١٢,٦٠٠,٥٠٥	١٤,١٣٢,٦٥١	
		ثانياً: رأس المال المطلوب
٤,٤٤٠,٩١٣	٤,٧٠٤,٦٥١	رأس المال المطلوب مقابل مخاطر الموجودات
٢,٩٢٣,٢٦١	٣,٦٩٠,٩٢٤	رأس المال المطلوب مقابل الإلتزامات الاكتتابية
٣٤,٣٦٨	١٧,٢١٨	رأس المال المطلوب مقابل مخاطر معيدي التأمين
٧٩٢,٠٤٨	٣٧٦,٢٤٩	رأس المال المطلوب مقابل مخاطر تأمين الحياة
٨,١٩٠,٥٩٠	٨,٧٨٩,٠٤٢	مجموع رأس المال المطلوب *
%١٥٤	%١٦١	ثالثاً: نسبة هامش الملاءة (رأس المال المتوفر / رأس المال المطلوب)

\* هامش الملاءة للشركة قبل طرح التجاوز في تعليمات أسس استثمار أموال شركة التأمين وتحديد طبيعة موجودات شركة التأمين ومواقعها الي تقابل الإلتزامات التأمينية المترتبة عليها رقم (٢) السنة ٢٠٠٦.

#### ٤٠ - تحليل استحقاقات الموجودات والمطلوبات

يبين الجدول التالي تحليل الموجودات والمطلوبات وفقاً للفترة المتوقعة لاستردادها أو تسويتها:

المجموع	اكثُر من سنة	لغاية سنة	٣١ كانون الاول ٢٠٢٢
دينار	دينار	دينار	
			<b>الموجودات :</b>
٢٠,٢٢٥,١٥٠	-	٢٠,٢٢٥,١٥٠	ودائع لدى البنوك
١,٤١٣,٧٨١	-	١,٤١٣,٧٨١	موجودات مالية بالقيمة العادلة من خلال قائمة الأرباح أو الخسائر
٥,٧٥٩,٩٢٢	٥,٧٥٩,٩٢٢	-	موجودات مالية بالكلفة المطفأة
٨٧٣,٢٤٠	٨٧٣,٢٤٠	-	استثمارات عقارية
٢,٠٥٣,٧٩٩	-	٢,٠٥٣,٧٩٩	نقد في الصندوق ولدى البنوك
١,٥٠٤,٣١٢	-	١,٥٠٤,٣١٢	شيكات برسم التحصيل
١٢,٣١٦,٨٧٧	-	١٢,٣١٦,٨٧٧	مدينون - صافي
١,٠٣٠,٦٤٠	-	١,٠٣٠,٦٤٠	ذمم معيدي التأمين المدينة
١,٤٨٥,٥١١	١,٤٨٥,٥١١	-	موجودات ضريبية مؤجلة
٣,٢١٥,١٦٣	٣,٢١٥,١٦٣	-	الممتلكات والمعدات - بالصافي
٣٤,٥٠٨	٣٤,٥٠٨	-	الموجودات غير الملموسة
٤٥٣,٥٢١	-	٤٥٣,٥٢١	موجودات أخرى
٥٠,٣٦٦,٤٢٤	١١,٣٦٨,٣٤٤	٣٨,٩٩٨,٠٨٠	مجموع الموجودات
			<b>المطلوبات :</b>
١٤,٤٧٦,٤٥٧	-	١٤,٤٧٦,٤٥٧	مخصص الأقساط، غير المكتسبة - صافي
١١٥,٠٠٠	-	١١٥,٠٠٠	مخصص العجز في الأقساط
١٢,٥٤١,٨٤٦	-	١٢,٥٤١,٨٤٦	مخصص الادعاءات - صافي
١١١,٦٩٥	-	١١١,٦٩٥	المخصص الحسابي - صافي
٢,٢٨٨,٦١٣	-	٢,٢٨٨,٦١٣	بنك دائن
٢,٩٧٥,٣٧٥	-	٢,٩٧٥,٣٧٥	دائنون
٣,٠٢٧,٣٧٤	-	٣,٠٢٧,٣٧٤	ذمم معيدي التأمين الدائنة
٤٥,١٨٦	٤٥,١٨٦	-	مخصصات مختلفة
٣٩٠,٧٠٩	-	٣٩٠,٧٠٩	مخصص ضريبة الدخل
٩١٨,٢٦١	-	٩١٨,٢٦١	مطلوبات أخرى
٣٦,٨٩٠,٥١٦	٤٥,١٨٦	٣٦,٨٤٥,٣٣٠	مجموع المطلوبات
١٣,٤٧٥,٩٠٨	١١,٣٢٣,١٥٨	٢,١٥٢,٧٥٠	الصافي

المجموع	اكثر من سنة	لغاية سنة	٣١ كانون الاول ٢٠٢١
دينار	دينار	دينار	
			الموجودات :
١٥,٤١٦,٩٣٧	-	١٥,٤١٦,٩٣٧	ودائع لدى البنوك
١,١٥٥,٣٦٢	-	١,١٥٥,٣٦٢	موجودات مالية بالقيمة العادلة من خلال الازياج او الخسائر
١,٠٧٨,٣١٢	١,٠٧٨,٣١٢	-	موجودات مالية بالقيمة العادلة من خلال الدخل الشامل الاخر
٥,٧٥٩,٩٢٢	٥,٧٥٩,٩٢٢	-	موجودات مالية بالكلفة المطفأة
٨٧١,٠٦٣	٨٧١,٠٦٣	-	استثمارات عقارية
٢٠٦,٩٠١	-	٢٠٦,٩٠١	نقد في الصندوق ولدى البنوك
١,٣٢٦,٧١٣	-	١,٣٢٦,٧١٣	شيكات برسم التحصيل
٨,٢٥١,٥٥٧	-	٨,٢٥١,٥٥٧	مدينون- صافي
١,١٩٨,٨١٦	-	١,١٩٨,٨١٦	ذمم معيدي التأمين المدينة
١,٤٢٠,١٦٢	١,٤٢٠,١٦٢	-	موجودات ضريبية مؤجلة
٣,٢١٦,٠٩٦	٣,٢١٦,٠٩٦	-	الممتلكات والمعدات - بالصافي
٢٥,٧٦١	٢٥,٧٦١	-	الموجودات غير الملموسة
٢٩٦,٩٠٦	-	٢٩٦,٩٠٦	موجودات اخرى
٤٠,٢٢٤,٥٠٨	١٢,٣٧١,٣١٦	٢٧,٨٥٣,١٩٢	مجموع الموجودات
			المطلوبات :
٩,٥٧٤,٨٥٤	-	٩,٥٧٤,٨٥٤	مخصص الأقساط غير المكتسبة - صافي
١٠,٣٨٢,٥٣٣	-	١٠,٣٨٢,٥٣٣	مخصص الادعاءات - صافي
١٠٦,٤٩١	-	١٠٦,٤٩١	المخصص الحسابي - صافي
٢٠٦,٠٠٠	-	٢٠٦,٠٠٠	مخصص العجز في الاقساط
٣٤٥,٠٧٢	-	٣٤٥,٠٧٢	بنك دائن
٣,٣٠٣,٧٧١	-	٣,٣٠٣,٧٧١	دائنون
٣,٣٠٧,٤٦٨	-	٣,٣٠٧,٤٦٨	ذمم معيدي التأمين الدائنة
٢٠٥,٨٣٥	٢٠٥,٨٣٥	-	مخصصات مختلفة
٢٠٤,٧٦٠	-	٢٠٤,٧٦٠	مخصص ضريبة الدخل
٦٤٦,١٣٩	-	٦٤٦,١٣٩	مطلوبات اخرى
٢٨,٢٨٢,٩٢٣	٢٠٥,٨٣٥	٢٨,٠٧٧,٠٨٨	مجموع المطلوبات
١١,٩٤١,٥٨٥	١٢,١٦٥,٤٨١	(٢٢٣,٨٩٦)	الصافي

#### ٤١ - القضايا المقامة على الشركة

بلغت مجموع القضايا المقامة ضد الشركة حوالي ٣,٥٦٩,٨١٩ دينار لدى المحاكم كما في ٣١ كانون الاول ٢٠٢٢ وهي عبارة عن مطالبة تعويضات حوادث وقضايا عمالية (٣,٣١٨,٣١٩ دينار كما في ٣١ كانون الأول ٢٠٢١) وبراى الإدارة ومحامي الشركة فانه لن يترتب على الشركة التزامات تفوق المبالغ المخصصة لها ضمن مخصص الادعاءات ومخصص الالتزامات الأخرى البالغة ٣,٥٦٩,٨١٩ دينار كما في ٣١ كانون الاول ٢٠٢٢ (٣,٣١٨,٣١٩ دينار كما في ٣١ كانون الأول ٢٠٢١).

#### ٤٢ - التزامات ممكن أن تطرأ

هنالك تعهدات من الشركة لقاء كفالات بنكية قيمتها ٢,٤٦٦,٩٥٢ دينار كما في ٣١ كانون الأول ٢٠٢٢ (١,٧١٠,٧٢١ دينار كما في ٣١ كانون الأول ٢٠٢١).

#### ٤٣ - القيمة العادلة

تستخدم الشركة الترتيب التالي لأساليب وبدائل التقييم وذلك في تحديد وعرض القيمة العادلة للأدوات المالية:

المستوى الأول: الأسعار السوقية المعلنة في الأسواق الفعالة لنفس الموجودات والمطلوبات.  
المستوى الثاني: تقنيات أخرى حيث تكون كل المدخلات التي لها تأثير مهم على القيمة العادلة يمكن ملاحظتها بشكل مباشر أو غير مباشر من معلومات السوق.  
المستوى الثالث: تقنيات أخرى حيث تستخدم مدخلات لها تأثير مهم على القيمة العادلة ولكنها ليست مبنية على معلومات من السوق يمكن ملاحظتها.

الجدول التالي يبين تحليل الأدوات المالية بالقيمة العادلة وحسب الترتيب الهرمي المذكور أعلاه:

٣١ كانون الأول ٢٠٢٢	المستوى الأول دينار	المستوى الثاني دينار	المجموع دينار
موجودات مالية	-	-	-
موجودات مالية بالقيمة العادلة من خلال الدخل الشامل الأخر	١,٤١٣,٧٨١	-	١,٤١٣,٧٨١
موجودات مالية بالقيمة العادلة من خلال قائمة الدخل	-	-	-

٣١ كانون الأول ٢٠٢١	المستوى الأول دينار	المستوى الثاني دينار	المجموع دينار
موجودات مالية	-	-	-
موجودات مالية بالقيمة العادلة من خلال الدخل الشامل الأخر	١,٠٧٨,٣١٢	-	١,٠٧٨,٣١٢
موجودات مالية بالقيمة العادلة من خلال قائمة الدخل	١,١٥٥,٣٦٢	-	١,١٥٥,٣٦٢

#### ٤٤ - معايير التقارير المالية الدولية والتفسيرات الجديدة الصادرة وغير النافذة بعد

إن المعايير المالية الدولية والتفسيرات الجديدة والتعديلات الصادرة وغير النافذة حتى تاريخ القوائم المالية مبيّنة أدناه، وستقوم الشركة بتطبيق هذه التعديلات ابتداءً من تاريخ التطبيق الإلزامي:

##### المعيار الدولي لإعداد التقارير المالية رقم (١٧) عقود التأمين

أصدر المجلس الدولي للمعايير المحاسبية في أيار من عام ٢٠١٧ المعيار الدولي لإعداد التقارير المالية رقم (١٧) عقود التأمين نموذجاً شاملاً للاعتراف والقياس والعرض والإيضاحات المتعلقة بعقود التأمين. وما أن سري، يحل المعيار الدولي لإعداد التقارير المالية رقم (١٧) محل المعيار الدولي لإعداد التقارير المالية رقم (٤) عقود التأمين الصادر في عام ٢٠٠٥. ينطبق المعيار الدولي لإعداد التقارير المالية رقم (١٧) على جميع أنواع عقود التأمين (مثل عقود الحياة وغيرها من عقود التأمين المباشرة وعقود إعادة التأمين) دون النظر للمنشأة المصدرة لعقد التأمين، كما ينطبق على بعض الضمانات والأدوات المالية التي تحمل خاصية المشاركة. تسري استثناءات محدودة لنطاق التطبيق. يوفر الإطار العام للمعيار الدولي لإعداد التقارير المالية رقم (١٧) نموذج محاسبي لعقود التأمين يكون أكثر فائدة واتساقاً لشركات التأمين. على عكس المتطلبات الواردة في المعيار الدولي لإعداد التقارير المالية رقم (٤)، والتي تعتمد إلى حد كبير على سياسات المحاسبة المحلية السابقة، يوفر المعيار الدولي لإعداد التقارير المالية رقم (١٧) نموذجاً شاملاً لعقود التأمين حيث يغطي جميع الجوانب المحاسبية ذات الصلة. جوهر المعيار الدولي لإعداد التقارير المالية رقم (١٧) هو النموذج العام، ويكمّله:

- تطبيق محدد للعقود مع ميزات المشاركة المباشرة (نهج الرسوم المتغيرة)،
- نهج مبسط، (نهج تخصيص الأقساط) بشكل أساسي للعقود قصيرة الأجل.

سيتم تطبيق هذا المعيار بأثر رجعي اعتباراً من ١ كانون الثاني ٢٠٢٣، مع السماح بالتطبيق المبكر شريطة ان المنشأة طبقت المعيار الدولي لاعداد التقارير المالية رقم (٩) والمعيار الدولي لاعداد التقارير المالية رقم (١٥) قبل أو مع تطبيق المعيار الدولي لاعداد التقارير المالية رقم (١٧).

يتم الاشراف على مشروع تطبيق المعيار من قبل لجنة التدقيق حيث تقوم اللجنة بمتابعة المشروع ومراقبته. ان لجنة التدقيق المكونة من أعضاء مستقلين بالإضافة الى الإدارة العليا من جميع الدوائر ذات الاختصاص يقومون بمراجعة مشروع تطبيق المعيار بالتعاون مع المستشار الخارجي الذي قامت الشركة بتعيينه لإدارة المشروع. يتضمن عمل المستشار الخارجي اعداد السياسات للشركة وفقاً لمتطلبات المعيار وتحديد المنهجيات الاكتوارية التي سيتم استخدامها بالإضافة الى مراجعة العقود وتصنيفها وفقاً لمتطلبات المعيار واعداد الايضحات الإضافية وفقاً لمتطلبات المعيار.

انتهت الشركة من اعداد العديد من متطلبات المعيار وتعمل حالياً على المتطلبات التالية لانهاء من مشروع تطبيق المعيار:

- الانتهاء من اعداد القوائم المالية التجريبية وفقاً لمتطلبات المعيار كما ٣١ كانون الأول ٢٠٢١ و ٢٠٢٢.
- التأكد من ان النظام الذي تم استخدامه بانظمة الشركة متوافق مع السياسات التي تم اعدادها والموافقة عليها من قبل الإدارة بالإضافة الى مراجعة الاجراءات الرقابية التي سيتم وضعها لتأكد من فاعلية النظام.
- الحصول على موافقة الإدارة متضمنة الدوائر الفنية بالإضافة الى موافقة المدقق الخارجي على الأرصدة الافتتاحية بعد التطبيق.
- اعداد جميع الايضحات التي سيتم تضمينها في القوائم المالية وفقاً لمتطلبات المعيار.
- اعداد نموذج لتقارير الإدارة ومؤشرات الأداء الرئيسية التي سيتم استخدامها لاحقاً لتطبيق المعيار.
- إقامة دورات تدريبية للموظفين ذو العلاقة بالإضافة الى الإدارة العليا حول تطبيق المعيار.
- سيكون لتطبيق المعيار اثر على القوائم المالية للشركة. في ما يلي التقييم المبدئي للأثر المتوقع من تطبيق المعيار حيث ان الشركة لم تنتهي من اعداد دراسة جميع النواحي التي ستاثر بتطبيق المعيار.

## نماذج القياس

لا يتم قياس عقود التأمين بشكل افرادي ولكن يتم تجميع عقود التأمين في مجموعات لأغراض القياس. لتستطيع الشركة تحديد المجموعة التي ينتمي اليها العقد تقوم الشركة بتعريف محافظ لعقود التأمين بحيث يكون لعقود التأمين في تلك المحافظ مخاطر معادلة ويتم إدارتها معاً. يتم تقسيم تلك المحافظ الى مجموعات حسب ربحياتها وسنة الإصدار. يتضمن معيار التقارير المالية الدولية رقم (١٧) ثلاثة نماذج للقياس: نموذج تخصيص الأقساط، ونموذج القياس العام ونموذج الرسوم المتغيرة.

## نموذج القياس العام

وفقاً لنموذج القياس العام، فإن قياس عقود التأمين يتكون من التدفقات النقدية المستحقة على عقد التأمين بالإضافة الهامش الخدمة التعاقدية. تمثل التدفقات النقدية المستحقة على عقد التأمين القيمة الحالية المعدلة حسب المخاطر لحقوق والتزامات الشركة تجاه حاملي وثائق التأمين والتي تتضمن تقديرات التدفقات النقدية المتوقعة والخصم وتعديل المخاطر المتعلقة بالمخاطر غير المالية.

ان تعديل المخاطر يتم لتغطية مخاطر عدم اليقين بشأن مبلغ وتوقيت التدفقات النقدية التي تنشأ من المخاطر غير المالية. يمثل هامش الخدمة التعاقدية الربح غير المتحقق من العقود السارية التي ستعترف بها الشركة أثناء تقديم الخدمات خلال فترة التغطية.

عند بداية العقد لا يمكن ان يكون هامش الخدمة التعاقدية سالبا. في حال نتج عن احتساب التدفقات النقدية المستحقة هامش خدمة تعاقدية سالب، يتم اعتباره صفر ويتم تسجيل المبلغ السالب على الفور في بيان قائمة الأرباح او الخسائر.

تمثل القيمة الدفترية لمجموعة عقود التأمين في نهاية كل فترة مجموع الالتزامات عن التغطية المتبقية والالتزامات مقابل الادعاءات المستحقة. تتضمن الالتزامات عن التغطية المتبقية التدفقات النقدية المستحقة المتعلقة بالخدمات المستقبلية وهامش الخدمة التعاقدية بينما تتضمن الالتزامات مقابل الادعاءات المستحقة التدفقات النقدية المستحقة المتعلقة بالخدمات السابقة.

يتم تعديل هامش الخدمة التعاقدية بالتغيرات في التدفقات النقدية المتعلقة بالخدمات المستقبلية وتراكم الفائدة بأسعار الفائدة المثبتة عند الاعتراف المبدئي لمجموعة العقود. يتم الاعتراف بالإيرادات عن طريق تحرير جزء من هامش الخدمة التعاقدية في الأرباح أو الخسائر لكل فترة بقيمة الخدمات المقدمة في تلك الفترة على أساس "وحدات التغطية". يوفر المعيار الدولي للتقارير المالية رقم (١٧) إرشادات تستند إلى المبادئ فقط حول كيفية تحديد وحدات التغطية.

#### نموذج تخصيص الأقساط

يعتبر نموذج تخصيص الأقساط نموذج مبسط اختياري لقياس الالتزام عن التغطية المتبقية. يحق للشركة ان تختار استخدام هذا النموذج عندما لا يختلف القياس وفقا لهذا النموذج جوهريا عن القياس بموجب النموذج العام أو إذا كانت فترة التغطية لكل عقد في مجموعة عقود التأمين لا تزيد عن سنة واحدة. بموجب نموذج تخصيص الأقساط، يتم قياس الالتزام عن التغطية المتبقية عن طريق أخذ مبلغ الأقساط المقبوضة صافية من المبالغ التي تم دفعها للاستحواذ على عقد التأمين، مطروحا منها صافي مبلغ الأقساط والمبالغ التي تم دفعها للاستحواذ على عقد التأمين والتي تم الاعتراف بها في قائمة الأرباح أو الخسائر والمتعلقة بالجزء الذي انتهى من عقد التأمين على أساس مرور الوقت.

يتم الاعتراف بإيرادات التأمين ومصاريف خدمات التأمين في قائمة الأرباح أو الخسائر بناء على مفهوم الخدمات التي تم تقديمها خلال الفترة. يتطلب المعيار الاعتراف بالخسائر على العقود التي من المتوقع أن تكون عقود خاسرة على الفور في قائمة الأرباح أو الخسائر. بالنسبة لعقود التأمين المقاسة بموجب نموذج تخصيص أقساط التأمين، تفترض الشركة عند الاعتراف الأولي بتلك العقود أن العقود ليست عقود خاسرة، ما لم تشير الحقائق والظروف إلى خلاف ذلك. ينصب تركيز الشركة على تنمية عمل مربح ومستدام ولا تتوقع الاعتراف بالعقود الخاسرة إلا إذا تم تحديد ما يلي:

- قرارات التسعير ذات الصلة.
- المراحل الأولية من العقود الجديدة حيث تكون هذه العقود خاسرة.
- أي قرارات استراتيجية أخرى تراها الإدارة مناسبة.

ستطبق الشركة نموذج تخصيص الأقساط على مجموعات عقود التأمين التي تصدرها ومجموعات عقود إعادة التأمين التي تحتفظ بها عندما تكون فترة التغطية ١٢ شهرا أو أقل. قامت المجموعة بتقييم إمكانية استخدام نموذج تخصيص الأقساط لمجموعات العقود التي تكون فيها فترة التغطية أكثر من ١٢ شهرا. بناء على هذا التقييم، تتوقع المجموعة أن تكون نسبة جوهريّة من عقودها قابلة للقياس وفقا لنموذج تخصيص الأقساط، باستثناء عقود التأمين على الحياة الفردية طويلة الأجل التي من المتوقع قياسها باستخدام نموذج القياس العام.

إن قياس الالتزامات المتعلقة الادعاءات المستحقة متطابق في جميع نماذج القياس الثلاثة، باستثناء تحديد أسعار الفائدة الثابتة المستخدمة للخصم. تقوم الشركة بتعديل المخاطر بقيمة المخاطر غير المالية والتي يتم تقديرها بشكل منفصل عن التقديرات الأخرى التي يتم استخدامها لتقدير التزامات الادعاءات المستحقة. ان تعديل المخاطر يتم لتغطية مخاطر عدم اليقين بشأن مبلغ وتوقيت التدفقات النقدية التي تنشأ من المخاطر غير المالية. يشكل تعديل المخاطر جزءا من التدفقات النقدية المستحقة لمجموعة من عقود التأمين.

#### نموذج الرسوم المتغيرة

نموذج الرسوم المتغيرة هو تعديل إلزامي لنموذج القياس العام فيما يتعلق بمعالجة هامش الخدمة التعاقدية لاستيعاب عقود المشاركة المباشرة. يتميز عقد التأمين بخاصية المشاركة المباشرة

- يتم تحديد اذا كان العقد يحتوي على خاصية المشاركة المباشرة عند استيفاء المتطلبات الثلاثة التالية:
- ان تتضمن الشروط التعاقدية بند يحدد بأن حامل الوثيقة يقوم بالمشاركة في حصة من مجموعة محددة وواضحة من العناصر.
- تتوقع الشركة أن تسدد لحامل الوثيقة مبلغ يمثل جزء جوهري من عوائد القيمة العادلة على العناصر.
- تتوقع الشركة ان أي اختلاف جوهري في المبالغ التي يتعين على الشركة دفعها لحامل الوثيقة سيتغير مع التغير في القيمة العادلة للعناصر.

لا يتطلب المعيار تعديلات منفصلة يجب تحديدها للتغيرات في هامش الخدمة التعاقدية الناشئة عن التغيرات في حصة المنشأة من القيمة العادلة للعناصر والتغيرات في تقديرات التدفقات النقدية المستحقة المتعلقة بالخدمات المستقبلية. قد يتم تحديد قيمة مجمعة لبعض أو كل التعديلات.

بموجب نموذج الرسوم المتغيرة، يتم تحديد التعديلات على هامش الخدمة التعاقدية باستخدام معدلات الخصم الحالية، بينما يتم بموجب نموذج القياس العام تحديد التعديلات باستخدام معدلات الخصم الثابتة عند إبرام مجموعة عقود التأمين.

على عكس عقود التأمين المقاسة بموجب نموذج القياس العام، لا يتم تعديل هامش الخدمة التعاقدية للعقود التي تشمل مميزات المشاركة المباشرة بشكل صريح بسبب تراكم الفائدة لأن تعديل هامش الخدمة التعاقدية بالتغيرات في مبلغ حصة المنشأة من القيمة العادلة للعناصر يتضمن بالفعل تعديل للمخاطر المالية، مما يمثل تعديل ضمني باستخدام الأسعار الحالية للقيمة الزمنية للنقود والمخاطر المالية الأخرى.

## الانتقال

عند تطبيق المعيار في ١ كانون الثاني ٢٠٢٣ والذي يعتبر تاريخ التطبيق الاولي، يجب تطبيق المعيار بأثر رجعي كامل ما لم يكن ذلك غير عملي. عندما يكون تطبيق المعيار بأثر رجعي كامل غير عملي، يسمح المعيار الدولي للتقارير المالية رقم (١٧) بطرق الانتقال البديلة على النحو التالي:

- تطبيق المعيار بأثر رجعي معدل والذي يتضمن تعديلات على التطبيق بأثر رجعي كامل. يتيح التطبيق وفقا لهذه الطريقة لشركات التأمين التي تفتقر إلى بعض المعلومات الحصول على أرصدة انتقالية افتتاحية قريبة من التطبيق بأثر رجعي قدر الإمكان. يعتمد ذلك على مقدار المعلومات المعقولة والداعمة المتوفرة لدى شركة التأمين. سيؤدي كل تعديل إلى زيادة الفرق في النتائج بين تطبيق المعيار بأثر رجعي معدل والنتائج التي كان من الممكن الحصول عليها إذا تم تطبيق المعيار بأثر رجعي كامل.

- تطبيق المعيار بطريقة القيمة العادلة والتي يتم فيها استخدام القيمة العادلة للعقود في تاريخ الانتقال لتحديد قيمة هامش الخدمة التعاقدية. يتيح هذه الطريقة للشركة تحديد الأرصدة الافتتاحية، حتى إذا لم يكن لديها معلومات معقولة وداعمة حول العقود الموجودة في تاريخ التطبيق.

## تأثير الانتقال إلى المعيار الدولي للتقارير المالية رقم (١٧)

تتوقع الإدارة أن تطبيق المعيار الدولي للتقارير المالية رقم (١٧) سيكون له تأثير على المبالغ الايضاحات الواردة في القوائم المالية فيما يتعلق بعقود التأمين وعقود إعادة التأمين المحفوظ بها. من المتوقع أن تتأثر حقوق الملكية الافتتاحية بشكل كبير بناء على التقييمات المبدئية التي قامت الشركة باجرائها حتى الان بسبب ما يلي:

- الفرضيات المتعلقة بتعديلات المخاطر.
- تأثير العقود الخاسرة (ان وجدت).
- تأثير خصم التدفقات النقدية.
- مخاطر عدم تأدية الالتزامات المتوقعة من شركات إعادة التأمين.

لم تنتهي الشركة من اعداد الدراسة المتعلقة بتقييم اثر تطبيق هذا المعيار على القوائم المالية للشركة، من المتوقع ان تستكمل هذه الدراسة خلال الربع الاول من العام ٢٠٢٣.

#### تعديلات على معيار المحاسبة الدولي رقم (١): تصنيف المطلوبات المتداولة مقابل غير المتداولة

قام مجلس معايير المحاسبة الدولية خلال كانون الثاني ٢٠٢٠ بإصدار تعديلات على الفقرات من (٦٩) الى (٧٦) من معيار المحاسبة الدولي رقم (١) لتحديد متطلبات تصنيف المطلوبات المتداولة مقابل غير المتداولة. توضح هذه التعديلات:

- تعريف "الحق لتأجيل التسوية"،
- الحق لتأجيل التسوية يجب ان يكون موجود في نهاية الفترة المالية،
- ان التصنيف لا يتأثر باحتمالية المنشأة ممارسة حقها في التأجيل،
- وفي حال كانت المشتقات المتضمنة في المطلوبات القابلة للتحويل في حد ذاتها أداة حقوق ملكية عند ان لا تؤثر شروط المطلوبات على تصنيفها.

سيتم تطبيق التعديلات بأثر رجعي للفترات المالية التي تبدأ في أو بعد ١ كانون الثاني ٢٠٢٤. تقوم الشركة حالياً بتقييم تأثير التعديلات على الممارسات الحالية وما إذا كانت اتفاقيات القروض الحالية قد تتطلب إعادة تفاوض.

من غير المتوقع أن يكون للتعديلات أثر جوهري على القوائم المالية للشركة.

#### تعريف التقديرات المحاسبية - تعديلات على معيار المحاسبة الدولي رقم (٨)

في شباط من عام ٢٠٢١، أصدر مجلس معايير المحاسبة الدولية تعديلات على معيار المحاسبة الدولي رقم (٨)، حيث قدم تعريفاً "للتقديرات المحاسبية". توضح هذه التعديلات الفرق بين التغييرات في التقديرات المحاسبية والتغيرات في السياسات المحاسبية وتصحيح الأخطاء. كما أنها توضح كيفية استخدام المنشآت لتقنيات القياس والمدخلات لتطوير التقديرات المحاسبية.

سيتم تطبيق هذه التعديلات للفترات المالية التي تبدأ في أو بعد ١ كانون الثاني ٢٠٢٣ وتنطبق على التغييرات في السياسات المحاسبية والتغيرات في التقديرات المحاسبية التي تحدث في أو بعد بداية تلك الفترة. يُسمح بالتطبيق المبكر طالما تم الإفصاح عن ذلك.

من غير المتوقع أن يكون للتعديلات أثر جوهري على الشركة.

#### الإفصاح عن السياسات المحاسبية - تعديلات على معيار المحاسبة الدولي رقم (١) وبيان الممارسة رقم (٢)

في شباط من عام ٢٠٢١، أصدر مجلس معايير المحاسبة الدولية تعديلات على معيار المحاسبة الدولي رقم (١) وبيان ممارسة المعايير الدولية للتقارير المالية رقم (٢) اتخاذ أحكام الأهمية النسبية، حيث تقدم إرشادات وأمثلة لمساعدة المنشآت على تطبيق أحكام الأهمية النسبية على الإفصاحات عن السياسة المحاسبية. تهدف التعديلات إلى مساعدة المنشآت على تقديم إفصاحات السياسة المحاسبية التي تكون ذات منفعة أكبر من خلال استبدال متطلبات المنشآت بالإفصاح عن سياساتها المحاسبية "الهامة" بمتطلبات الإفصاح عن سياساتها المحاسبية "المادية" وإضافة إرشادات حول كيفية تطبيق المنشآت لمفهوم الأهمية النسبية في اتخاذ القرارات بشأن الإفصاح عن السياسة المحاسبية.

سيتم تطبيق التعديلات على معيار المحاسبة الدولي رقم (١) للفترات المالية التي تبدأ في أو بعد ١ كانون الثاني ٢٠٢٣ مع السماح بالتطبيق المبكر. نظراً لأن التعديلات على بيان الممارسة رقم (٢) تقدم إرشادات غير إلزامية حول تطبيق تعريف مصطلح جوهري على معلومات السياسة المحاسبية، فإن تاريخ سريان هذه التعديلات ليس ضرورياً.

تقوم الشركة حالياً بتقييم تأثير التعديلات لتحديد تأثيرها على إفصاحات السياسة المحاسبية للشركة.

#### ٤٥ - ارقام المقارنة

تم إعادة تصنيف بعض ارقام القوائم المالية للسنة المنتهية في ٣١ كانون الأول ٢٠٢١ لتتناسب مع ارقام القوائم المالية للسنة المنتهية في ٣١ كانون الأول ٢٠٢٢، ولم ينتج عن إعادة التصنيف أي أثر على الربح أو حقوق الملكية للسنة المنتهية في ٣١ كانون الأول ٢٠٢١.



## SOLVENCY MARGIN

Available Capital	For the year ended December 31,	
	2022	2020
Core Capital		
Paid up capital	8,000,000	8,000,000
Statutory reserve	1,945,688	1,750,409
Voluntary reserve	15,676	15,676
Retained (losses) earnings	3,514,544	2,186,557
Total core capital	13,475,908	11,952,642
Increase in real estate investments	656,743	658,920
Fair value valuation reserve	-	(11,059)
Available capital	14,132,651	12,600,503

2- Required Capital :	For the year ended December 31 ,	
	2022	2021
	JD	JD
Required capital against the risk of assets	4,704,651	4,440,913
Required capital against the risk of underwritings	3,690,924	2,923,261
Required capital against the risk of reinsurers	17,218	34,368
Required capital against the risk of life insurance	376,249	792,048
Total required capital	8,789,042	8,190,590

3- Solvency margin	For the year ended December 31 ,	
	2022	2021
	JD	JD
Solvency margin ratio	161%	154%

Major share holder	2022		2021	
	No. shares	Ownership %	No. shares	Ownership %
Comsal (Ltd)	6,651,459	83%	6,651,459	83%

STATEMENT OF FINANCIAL POSITION FOR LIFE INSURANCE ACTIVITIES

Statement (M)

	For the year ended	
	December 31,	
	2022	2021
	JD	JD
<b>ASSETS</b>		
Investments:		
Deposits at banks	410,964	105,700
Total Investments	410,964	105,700
Accounts receivable - Net	503,976	377,102
Re-insurance and insurance companies' accounts - receivable	524,031	540,261
Other assets	100,973	118,966
Property and equipment	387	480
<b>TOTAL ASSETS</b>	<b>1,540,331</b>	<b>1,142,509</b>
<b>LIABILITIES AND HEAD OFFICE'S EQUITY</b>		
LIABILITIES:		
Accounts payable	279,734	730,051
Re-insurance and insurance companies' accounts - payable	914,152	472,983
Other liabilities	27,850	26,573
TECHNICAL RESERVES:		
Mathematical reserve - net	111,695	106,491
Claims reserve - net	249,868	190,921
Total Technical Reserves	1,583,299	1,527,019
HEAD OFFICE'S EQUITY:		
Head Office's current account	(355,599)	(567,852)
Net underwriting profit	312,631	183,342
(Deficit) in Head Office's Equity	(42,968)	(384,510)
<b>TOTAL LIABILITIES AND HEAD OFFICES'S EQUITY</b>	<b>1,540,331</b>	<b>1,142,509</b>

Statement (H)

STATEMENT OF UNDERWRITING PROFITS FOR THE GENERAL INSURANCE

	Motor		Marine and Transportation		Fire and property		Credit		Liability		Medical		Others		Total	
	For the year ended December 31, 2022 JD	For the year ended December 31, 2021 JD	For the year ended December 31, 2022 JD	For the year ended December 31, 2021 JD	For the year ended December 31, 2022 JD	For the year ended December 31, 2021 JD	For the year ended December 31, 2022 JD	For the year ended December 31, 2021 JD	For the year ended December 31, 2022 JD	For the year ended December 31, 2021 JD	For the year ended December 31, 2022 JD	For the year ended December 31, 2021 JD	For the year ended December 31, 2022 JD	For the year ended December 31, 2021 JD	For the year ended December 31, 2022 JD	For the year ended December 31, 2021 JD
Net earned revenues from written premiums	13,442,795	10,879,100	163,617	150,230	426,889	346,528	(9,180)	-	152,738	149,894	1,177,375	9,395,173	82,599	54,645	25,436,833	20,975,590
Less: Net claims cost	(11,606,156)	(9,426,011)	(67,360)	(58,188)	(12,646)	(37,533)	-	-	(7,900)	(180)	(10,694,335)	(9,200,240)	(15,476)	4,945	(2,403,873)	(18,715,207)
	1,836,639	1,455,089	96,257	92,062	414,243	308,995	(9,180)	(9,180)	144,838	149,714	483,040	194,933	67,123	59,590	3,032,960	2,260,383
Add: Commissions received	385	35,000														
Insurance policies issuance fees	343,139	301,547	9,358	8,323	50,641	56,364	2,519	-	21,108	15,012	51,007	379,229	10,419	8,030	948,191	768,505
Other revenue related to underwriting accounts	260,131	215,954	71,569	51,686	10,183	67,256	6,283	-	-	80	247,975	275,994	1,830	8,496	597,971	619,466
Total revenue	2,440,094	1,987,590	367,905	299,234	694,986	778,190	22,184	-	179,971	194,559	1,286,616	900,612	107,167	105,018	5,098,923	4,265,203
Less: Policies acquisition cost	811,561	626,959	59,127	51,780	49,723	64,543	-	-	11,398	17,790	96,965	95,637	15,673	11,630	1,046,447	868,339
Excess of loss premiums	1,628,533	1,360,631	308,778	247,454	647,263	713,647	22,184	-	168,573	176,769	1,189,651	804,975	91,494	88,388	4,052,476	3,396,864
General and administrative expenses related to underwriting accounts	1,074,056	946,318	87,280	84,203	259,637	308,877	6,579	-	52,487	56,787	855,942	860,892	15,664	13,990	2,351,645	2,271,067
Other expenses related to underwriting accounts	301,474	188,852	23,564	23,420	74,691	91,685	18,937	-	6,676	8,997	215,636	207,889	21,263	21,549	662,241	542,392
Total Expenses	2,348,009	1,887,129	194,971	184,403	459,051	525,105	25,516	-	70,561	83,574	1,170,543	1,164,418	52,600	47,169	4,321,251	3,691,798
Underwriting (loss) profit	92,085	100,461	172,934	114,831	235,935	253,085	(3,332)	-	109,410	110,985	116,073	(263,806)	54,567	57,849	777,672	373,405

Statement (G)

STATEMENT OF UNDERWRITING PROFITS FOR THE GENERAL INSURANCE

	Motor		Marine and Transportation		Fire and property		Liability		Medical		Others		Total	
	For the year ended December 31, 2022 JD	2021 JD	For the year ended December 31, 2022 JD	2021 JD	For the year ended December 31, 2022 JD	2021 JD	For the year ended December 31, 2022 JD	2021 JD	For the year ended December 31, 2022 JD	2021 JD	For the year ended December 31, 2022 JD	2021 JD	For the year ended December 31, 2022 JD	2021 JD
Paid Claims	12,969,254	10,680,330	283,620	334,752	1,015,138	164,287	-	1,169	10,335,263	9,596,948	33,443	490	24,636,718	20,779,976
Less:														
Recoveries	(2,941,145)	(2,361,029)	(45,393)	(2,522)	(46,545)	(31,847)	-	(100)	-	-	(172)	-	(3,033,255)	(2,395,498)
Local reinsurance share	-	-	(24,260)	(320)	(11,126)	(87)	-	-	-	-	-	-	(35,386)	(407)
Foreign reinsurance share	(115,177)	(50,739)	(162,854)	(246,593)	(910,636)	(121,444)	-	-	(52,445)	(23,937)	(23,458)	(675)	(1,264,570)	(643,188)
Net paid claims	9,912,932	8,268,562	51,113	85,317	46,831	10,909	-	1,069	10,282,818	9,375,011	9,813	15	20,303,507	17,740,883
Add:														
Outstanding claims reserves at the end of the period														
Reported Outstanding Claims Reserve at the end of the period	10,759,944	8,592,446	261,081	265,427	309,679	1,106,286	18,875	11,375	868,653	849,136	29,626	10,893	12,247,858	10,835,563
Unreported	1,500,000	1,450,000	3,000	3,000	26,010	20,110	400	-	1,100,000	708,000	3,000	3,000	2,632,410	2,184,110
Less:														
Reinsurance share	(259,659)	(245,829)	(207,136)	(227,729)	(291,935)	(1,048,457)	-	-	-	-	(21,023)	(7,953)	(775,753)	(1,529,968)
Recoveries	(1,808,537)	(1,298,093)	-	-	-	-	-	-	-	-	-	-	(1,808,537)	(1,298,093)
Net Outstanding Claims Reserve at the end of the period	10,191,748	8,498,524	56,945	40,698	43,754	77,939	19,275	11,375	1,968,653	1,557,136	11,603	5,940	12,291,978	10,191,612
Reported	8,691,748	7,048,524	56,645	40,398	42,454	76,934	18,875	11,375	868,653	849,136	11,303	5,640	9,689,678	8,032,007
Unreported	1,500,000	1,450,000	300	300	1,300	1,006	400	-	1,100,000	708,000	300	300	2,602,300	2,159,606
Less:														
Outstanding claims reserves at the beginning of the period														
Reported	8,592,446	7,504,403	265,427	343,803	1,106,286	348,773	11,375	12,264	849,136	911,907	10,893	21,005	10,835,563	9,140,155
Unreported	1,450,000	1,450,000	3,000	3,000	20,110	10,000	-	-	708,000	820,000	3,000	3,000	2,184,110	2,286,000
Less:														
Reinsurance share	(245,829)	(232,370)	(227,729)	(276,976)	(1,048,457)	(307,458)	-	-	-	-	(7,953)	(13,105)	(1,529,968)	(829,909)
Recoveries	(1,298,093)	(1,378,958)	-	-	-	-	-	-	-	-	-	-	(1,298,093)	(1,378,958)
Net Outstanding Claims Reserve at the beginning of the period	8,498,524	7,343,075	40,698	67,827	77,939	51,315	11,375	12,264	1,557,136	1,731,907	5,940	10,900	10,191,612	9,217,288
Reported	7,048,524	5,893,075	40,398	67,527	76,933	50,815	11,375	12,264	849,136	911,907	5,640	10,600	8,032,006	6,946,188
Unreported	1,450,000	1,450,000	300	300	1,006	500	-	-	708,000	820,000	300	300	2,159,606	2,271,100
Net change in outstanding claims reserve	1,693,224	1,155,449	16,247	(27,129)	(34,185)	26,624	7,900	(889)	411,517	(174,771)	5,663	(4,960)	2,100,366	974,324
Net claims cost	11,606,156	9,424,011	67,360	58,188	12,646	37,533	7,900	1,800	10,694,335	9,200,240	15,476	(4,945)	22,403,873	18,715,207

Statement (F)

STATEMENT OF UNDER WRITING REVENUES FOR THE GENERAL INSURANCE

	Motor		Marine and Transportation		Fire and property		Credit		Liability		Medical		Others		Total	
	For the year ended December 31, 2022 JD	2021 JD	For the year ended December 31, 2022 JD	2021 JD	For the year ended December 31, 2022 JD	2021 JD	For the year ended December 31, 2022 JD	2021 JD	For the year ended December 31, 2022 JD	2021 JD	For the year ended December 31, 2022 JD	2021 JD	For the year ended December 31, 2022 JD	2021 JD	For the year ended December 31, 2022 JD	2021 JD
<b>Written Premiums:</b>																
Direct insurance	16,311,932	11,481,681	833,216	671,038	3,410,519	3,952,072	93,507	-	745,666	744,528	13,772,065	10,262,836	219,152	180,023	35,386,057	27,292,178
Facultative inward reinsurance business	1,173,795	1,115,594	2,998	11,500	279,127	98,951	-	-	220	259	-	-	3,473	3,471	1,459,613	1,229,775
<b>Total premiums</b>	<b>17,485,727</b>	<b>12,597,275</b>	<b>836,214</b>	<b>682,538</b>	<b>3,689,646</b>	<b>4,051,023</b>	<b>93,507</b>	<b>-</b>	<b>745,886</b>	<b>744,787</b>	<b>13,772,065</b>	<b>10,262,836</b>	<b>222,625</b>	<b>183,494</b>	<b>36,845,670</b>	<b>28,521,953</b>
<b>Less:</b>																
Local reinsurance share	(1,745,984)	(1,341,173)	(4,981)	(4,734)	(217,334)	(123,006)	-	-	-	-	-	-	-	-	(1,968,299)	(1,468,913)
Foreign reinsurance share	(348,74)	(45,925)	(664,242)	(525,614)	(2,995,366)	(3,499,768)	(91,951)	-	(594,186)	(586,126)	(118,903)	(600,692)	(130,413)	(119,962)	(4,629,935)	(5,378,087)
<b>Net written premiums</b>	<b>15,704,869</b>	<b>11,210,177</b>	<b>166,991</b>	<b>152,190</b>	<b>476,946</b>	<b>428,249</b>	<b>1,556</b>	<b>-</b>	<b>151,700</b>	<b>158,661</b>	<b>13,653,162</b>	<b>9,662,144</b>	<b>92,212</b>	<b>63,532</b>	<b>30,247,436</b>	<b>21,674,953</b>
<b>Add</b>																
Balance at the beginning of the period																
Unearned premiums reserve	6,439,098	6,061,752	128,235	121,077	1,746,910	883,486	-	-	403,637	264,886	3,304,796	3,266,148	85,159	51,757	12,107,835	10,649,106
<b>Less: Reinsurance share</b>	<b>(464,849)</b>	<b>(418,580)</b>	<b>(100,778)</b>	<b>(95,560)</b>	<b>(1,548,375)</b>	<b>(766,672)</b>	<b>-</b>	<b>-</b>	<b>(336,459)</b>	<b>(206,475)</b>	<b>(25,644)</b>	<b>(47,967)</b>	<b>(56,876)</b>	<b>(32,361)</b>	<b>(2,532,981)</b>	<b>(1,567,615)</b>
<b>Net unearned premiums reserve</b>	<b>5,974,249</b>	<b>5,643,172</b>	<b>27,457</b>	<b>25,517</b>	<b>198,535</b>	<b>116,814</b>	<b>-</b>	<b>-</b>	<b>67,178</b>	<b>58,411</b>	<b>3,279,152</b>	<b>3,218,181</b>	<b>28,283</b>	<b>19,396</b>	<b>9,574,854</b>	<b>9,081,491</b>
<b>Less:</b>																
Balance at the end of the period																
Unearned premiums reserve	8,827,740	6,439,098	163,745	128,235	1,813,431	1,746,910	47,957	-	396,279	403,637	5,901,500	3,304,796	99,825	85,159	17,250,477	12,107,835
<b>Less: Reinsurance share</b>	<b>(591,417)</b>	<b>(464,849)</b>	<b>(132,914)</b>	<b>(100,778)</b>	<b>(1,564,839)</b>	<b>(1,548,375)</b>	<b>(37,221)</b>	<b>-</b>	<b>(330,139)</b>	<b>(336,459)</b>	<b>(55,561)</b>	<b>(25,644)</b>	<b>(61,929)</b>	<b>(56,876)</b>	<b>(2,774,020)</b>	<b>(2,532,981)</b>
<b>Unearned premiums reserve</b>	<b>8,236,323</b>	<b>5,974,249</b>	<b>308,31</b>	<b>27,457</b>	<b>248,592</b>	<b>198,535</b>	<b>10,736</b>	<b>-</b>	<b>66,140</b>	<b>67,178</b>	<b>5,845,939</b>	<b>3,279,152</b>	<b>37,896</b>	<b>28,283</b>	<b>14,476,457</b>	<b>9,574,854</b>
<b>Net Change in Unearned premiums reserve</b>	<b>(2,262,074)</b>	<b>(331,077)</b>	<b>(3,374)</b>	<b>(1,940)</b>	<b>(50,057)</b>	<b>(81,721)</b>	<b>-</b>	<b>-</b>	<b>1,038</b>	<b>(8,767)</b>	<b>(2,566,787)</b>	<b>(60,971)</b>	<b>(9,613)</b>	<b>(8,887)</b>	<b>(4,901,603)</b>	<b>(493,363)</b>
<b>Add: deficiency reserve at the beginning of the period</b>	<b>-</b>	<b>-</b>	<b>-</b>	<b>-</b>	<b>-</b>	<b>-</b>	<b>-</b>	<b>-</b>	<b>-</b>	<b>-</b>	<b>206,000</b>	<b>-</b>	<b>-</b>	<b>-</b>	<b>206,000</b>	<b>-</b>
<b>Less: deficiency reserve at the end of the period</b>	<b>-</b>	<b>-</b>	<b>-</b>	<b>-</b>	<b>-</b>	<b>-</b>	<b>-</b>	<b>-</b>	<b>-</b>	<b>-</b>	<b>(115,000)</b>	<b>(206,000)</b>	<b>-</b>	<b>-</b>	<b>(115,000)</b>	<b>(206,000)</b>
<b>Net change in deficiency reserve at the end of the period</b>	<b>-</b>	<b>-</b>	<b>-</b>	<b>-</b>	<b>-</b>	<b>-</b>	<b>-</b>	<b>-</b>	<b>-</b>	<b>-</b>	<b>91,000</b>	<b>(206,000)</b>	<b>-</b>	<b>-</b>	<b>91,000</b>	<b>(206,000)</b>
<b>Net earned revenues from written premiums</b>	<b>13,442,795</b>	<b>10,879,100</b>	<b>163,617</b>	<b>150,250</b>	<b>426,889</b>	<b>346,528</b>	<b>(9,180)</b>	<b>-</b>	<b>152,738</b>	<b>149,894</b>	<b>11,177,375</b>	<b>9,395,173</b>	<b>82,599</b>	<b>54,645</b>	<b>25,436,833</b>	<b>20,975,590</b>

STATEMENT OF UNDERWRITING PROFITS FOR THE LIFE INSURANCE

Statement (K)

	Life	
	2022	2021
	JD	JD
Net earned revenues from written premiums	1,072,243	938,747
Less:		
Net claims cost	(500,520)	(533,936)
	571,723	404,811
Add:		
Commissions' income	874	1,339
Insurance policies issuance fees	49,527	43,855
Other revenues related to underwriting accounts	-	31,729
Total revenues	622,124	481,734
Less:		
Policies' acquisition costs	(3,304)	(2,709)
General and administrative expenses related to underwriting accounts	(245,914)	(207,394)
Other expenses related to underwriting accounts	(60,275)	(88,289)
Total expenses	(309,493)	(298,392)
Underwriting profit	312,631	183,342

## STATEMENT OF CLAIMS COST FOR THE LIFE INSURANCE

Statement (L)

	Life	
	2022	2021
	JD	JD
Paid claims	2,447,893	3,845,216
Less: Local reinsurance share	-	-
Less: Foreign reinsurance share	(2,006,320)	(3,266,120)
Net paid claims	441,573	579,096
Add:		
Outstanding claims reserve at the end of the year		
Reported	1,683,134	1,036,006
Unreported	35,000	20,000
less: Reinsurance share	(1,468,266)	(865,085)
Net outstanding claims reserve at the end of the year	249,868	190,921
Less:		
Outstanding Claims reserve at the beginning of the year		
Reported	1,036,006	1,306,629
Unreported	20,000	20,000
less: Reinsurance share	(865,085)	(1,090,548)
Net outstanding claims reserve at the beginning of the year	190,921	236,081
Net change in outstanding claims reserve, net	58,947	(45,160)
Net claims cost	500,520	533,936

STATEMENT OF UNDER WRITING REVENUES FOR THE LIFE INSURANCE

Statement (I)

	Life	
	2022	2021
	JD	JD
Written premiums -		
Direct insurance	3,616,554	2,875,847
	-	-
Total premiums	3,616,554	2,875,847
Less:		
Local reinsurance share	-	-
Foreign reinsurance share	(2,539,107)	(1,925,796)
Net written premiums	1,077,447	950,051
Add:		
Mathematical reserve balance at the beginning of the year	364,450	302,792
Less: Reinsurance share	(257,959)	(207,605)
Net mathematical reserve at the beginning of the year	106,491	95,187
Less:		
Mathematical reserve balance at the end of the year	386,781	364,450
Less: Reinsurance share	(275,086)	(257,959)
Net mathematical reserve at the end of the year	111,695	106,491
Net change in mathematical reserve, net	(5,204)	(11,304)
Net Revenue from written premiums	1,072,243	938,747

## STATEMENT OF CASH FLOWS

## Statement (E)

	For the year ended December 31,	
	2022	2021
	JD	JD
<b>OPERATING ACTIVITIES</b>		
Profit for the year before tax	1,952,793	1,184,477
Adjustments for non-cash items		
Depreciation and amortization	115,359	100,469
Change in fair value of financial assets through profit and loss	65,588	(43,689)
Loss of sale of financial assets at fair value through other comprehensive income bonds	24,372	-
Gain on sale of financials assets at amortized cost	-	(110,208)
Provision for expected credit loss-net	14,489	351,505
End of service benefit provision	2,585	6,113
Legal cases provision	-	14,020
Net change in unearned premiums reserve	4,901,603	493,363
Net change in mathematical reserve	5,204	11,304
Net change in outstanding claims reserve	2,159,313	929,164
(Reversal from) provision of unallocated expenses	(130,000)	130,000
Other provisions	(33,234)	-
(Gain) on sale of property, and equipment	(46,422)	-
Premium deficiency reserve	(91,000)	-
Provisions no longer needed	-	(280,000)
Cash flows from operating activities before changes in working capital	8,940,650	2,786,518
Checks under collection	(177,599)	61,626
Accounts receivable	(4,065,320)	(1,254,613)
Reinsurance receivables	153,687	(372,826)
Other assets	(156,615)	(53,349)
Accounts payable	(328,396)	(170,757)
Reinsurance payables	(280,094)	1,876,209
Purchase of financial assets at fair value through profit and loss	(940,223)	152,195
Other liabilities	272,122	360,413
Net cash flows from operating activities before tax paid	4,418,212	3,385,416
Income tax paid	(308,929)	(363,403)
Net cash flows from operating activities	3,109,283	3,022,013
<b>INVESTING ACTIVITIES</b>		
Purchase of financial assets at fair value through other comprehensive income	-	(1,090,880)
Proceeds from sale of financial assets at fair value through profit and loss	616,216	-
Proceeds from sale of financial assets at fair value through other comprehensive income	1,065,000	-
Proceeds from sale of financial assets at amortized costs	-	1,088,657
Bank deposits due (more than three months)	(694,549)	113,843
Purchase of property and equipment	(112,342)	(268,415)
Purchase of intangible assets	(16,800)	(11,600)
Proceeds from sale of property and equipment	50,213	-
Purchase of financials assets at amortized costs	-	(5,870,351)
Net cash flows used in investing activities	(907,738)	(6,038,746)
<b>FINANCING ACTIVITIES</b>		
Dividends paid	-	(880,000)
Net cash flows used in financing activities	-	(880,000)
Net increase in cash and cash equivalents	4,017,021	(3,896,733)
Cash and cash equivalents, at the beginning of the year	2,692,576	6,589,309
Cash and cash equivalents, at the end of the year	6,709,597	2,692,576

## STATEMENT OF COMPREHENSIVE INCOME

Statement (C)

	For the year ended December 31,	
	2022	2021
	JD	JD
Profit for the year	1,523,264	942,202
Add: Other comprehensive income after tax which will not be reclassified to profit or loss in subsequent periods:		
Change in fair value of financial assets at fair value through other comprehensive income	-	(11,059)
Total comprehensive income for the year	1,523,264	931,143

## CONSOLIDATED STATEMENT OF CHANGES IN EQUITY

Statement (D)

	Authorized and paid-in capital	Statutory reserve	Voluntary reserve	Fair value reserve	Retained earnings	Total equity
	JD	JD	JD	JD	JD	JD
2022 -						
Balance at 1 January 2022	8,000,000	1,750,409	15,676	(11,059)	2,186,559	11,941,585
Realized gain from selling bonds through other comprehensive income	-	-	-	11,059	-	11,059
Transfer to statutory reserve	-	195,279	-	-	(195,279)	-
Total comprehensive income for the period	-	-	-	-	1,523,264	1,523,264
Balance at 31 December 2022	8,000,000	1,945,688	15,676	-	3,514,544	13,475,908
2021 -						
Balance at 1 January 2021	8,000,000	1,629,953	15,676	-	2,244,813	11,890,442
Total comprehensive income for the period	-	-	-	(11,059)	942,202	931,143
Transfer to statutory reserve	-	120,456	-	-	(120,456)	-
Dividends paid (Note 25)	-	-	-	-	(880,000)	(880,000)
Balance at 31 December 2021	8,000,000	1,750,409	15,676	(11,059)	2,186,559	11,941,585

The retained earnings include a restricted amount of JD 1,485,511 in accordance with Jordan securities commission regulations representing deferred tax assets as of 31 December 2022 (2021: JD 1,420,162).

\* At the company' regular meeting on April 15, 2021, the General Shareholders Authority agreed with the Board's recommendation to distribute cash dividends to shareholders in the amount of JD 880,000, representing 11% of the capital paid to the company.

\*\* At the company's meeting held on 21 February 2023, the Board of Directors of the Company decided to recommend to the General Shareholders Authority to distribute a cash dividend of 10% of the paid capital and to distribute it to the shareholders according to their respective contributions and is subject to the approval of the General Shareholders Authority and the Central Bank.

## STATEMENT OF INCOME

## Statement (B)

	Notes	For the year ended December 31,	
		2022	2021
		JD	JD
Revenues -			
Gross written premiums		40,462,224	31,397,800
Less: Reinsurance share		(9,137,341)	(8,772,796)
Net written premiums		31,324,883	22,625,004
Net change in unearned premiums reserve		(4,901,603)	(493,363)
Net change in premium deficiency reserve		91,000	(206,000)
Net change in mathematical reserve		(5,204)	(11,304)
Net earned premiums		26,509,076	21,914,337
Commissions' income		520,675	618,188
Insurance policies issuance fees		997,718	812,360
Other revenue related to underwriting accounts		810,584	964,382
Interest income	26	1,134,253	948,425
Net gain from financial assets and investments	27	97,376	426,691
Total revenues		30,069,682	25,684,383
Claims, Losses and Expenses			
Paid claims		27,084,611	24,625,192
Less: Recoveries		(3,033,255)	(2,395,498)
Less: Reinsurance share		(3,306,276)	(3,909,715)
Net Paid Claims		20,745,080	18,319,979
Net change in outstanding claims reserve		2,159,313	929,164
Allocated employees' expenses	29	1,986,436	1,857,708
Allocated administrative and general expenses	30	611,123	620,752
Policies acquisition costs		1,049,751	871,048
Excess of loss premium		260,918	210,000
Other expenses related to underwriting accounts		722,516	630,681
Net claims cost		27,535,137	23,439,332
Unallocated employees' expenses	29	261,808	242,171
Depreciation and amortization	14,15	115,359	100,469
Unallocated administrative and general expenses	30	152,781	155,188
(Reversal from) expected credit losses expense	36	(14,489)	351,505
Other expenses	31	66,293	211,241
Total expenses		28,116,889	24,499,906
Profit before tax		1,952,793	1,184,477
Less: Income tax expense	12	(429,529)	(242,275)
Profit for the year		1,523,264	942,202
Company's shareholders'		8,000,000	8,000,000
		JD/Fils	JD/Fils
Basic and diluted earnings per share (JD/Fils)	32	0,19	0,118

## STATEMENT OF FINANCIAL POSITION

## Statement (A)

	Notes	December 31,	
		2022	2021
		JD	JD
<b>Assets</b>			
<b>Investments</b>			
Deposits at banks	3	20,225,150	15,416,937
Financial assets at fair value through Income statement	5	1,413,781	1,155,362
Financial assets at fair value through other comprehensive income	4	-	1,078,312
Financial assets at amortized cost	6	5,759,922	5,759,922
Investment properties	7	873,240	871,063
<b>Total Investments</b>		<b>28,272,093</b>	<b>24,281,596</b>
Cash on hand and at banks	8	2,053,799	206,901
Checks under collection	9	1,504,312	1,326,713
Accounts receivable, net	10	12,316,877	8,251,557
Reinsurance receivables, net	11	1,030,640	1,198,816
Deferred tax assets	13	1,485,511	1,420,162
Property and equipment, net	14	3,215,163	3,216,096
Intangible assets, net	15	34,508	25,761
Other assets	16	453,521	296,906
<b>Total Assets</b>		<b>50,366,424</b>	<b>40,224,508</b>
<b>Liabilities and Equity</b>			
<b>Technical reserves</b>			
Unearned premiums reserve, net		14,476,457	9,574,854
Provision for premium deficit		115,000	206,000
Outstanding claims reserve, net		12,541,846	10,382,533
Mathematical reserve, net	17	111,695	106,491
<b>Total Technical Reserves</b>		<b>27,244,998</b>	<b>20,269,878</b>
Bank's Overdraft	18	2,288,613	345,072
Accounts payable	19	2,975,375	3,303,771
Reinsurance payables	20	3,027,374	3,307,468
Other provisions	21	45,186	205,835
Income tax provision	12	390,709	204,760
Other Liabilities	22	918,261	646,139
<b>Total Technical Reserves and other Liabilities</b>		<b>36,890,516</b>	<b>28,282,923</b>
<b>Equity</b>			
Paid in capital	1	8,000,000	8,000,000
Statutory reserve	24	1,945,688	1,750,409
Voluntary reserve	24	15,676	15,676
Fair value reserve	5	-	(11,059)
Retained earnings	25	3,514,544	2,186,559
<b>Total Shareholders' Equity</b>		<b>13,475,908</b>	<b>11,941,585</b>
<b>Total Liabilities and Shareholders' Equity</b>		<b>50,366,424</b>	<b>40,224,508</b>

- Conclude on the appropriateness of management’s use of the going concern basis of accounting and, based on the audit evidence obtained, whether a material uncertainty exists related to events or conditions that may cast significant doubt on the Company’s ability to continue as a going concern. If we conclude that a material uncertainty exist, we are required to draw attention in our auditor’s report to the related disclosures in the financial statements or, if such disclosures are inadequate, to modify our opinion. Our conclusions are based on the audit evidence obtained up to the date of our auditor’s report. However future events or conditions may cause the Company to cease to continue as a going concern.
- Evaluate the overall presentation, structure and content of the financial statements, including the disclosures, and whether the financial statements represent the underlying transactions and events in a manner that achieves fair presentation.
- Obtain sufficient appropriate audit evidence regarding the financial information of the entities or business activities within the Company to express an opinion on the financial statements. We are responsible for the direction, supervision and performance of the Company audit. We remain solely responsible for our audit opinion.

We communicate with those charged with governance regarding, among other matters, the planned scope and timing of the audit and significant audit findings, including any significant deficiencies in internal control that we identify during our audit.

We also provide those charged with governance with a statement that we have complied with relevant ethical requirements regarding independence, and to communicate with them all relationships and other matters that may reasonably be thought to bear on our independence, and where applicable, related safeguards.

From the matters communicated with those charged with governance, we determine those matters that were of most significance in the audit of the financial statements of the current period, and are therefore the key audit matters. We describe these matters in our auditor’s report, unless law or regulation precludes public disclosure about the matter or when, in extremely rare circumstances, we determine that a matter should not be communicated in our report because the adverse consequences of doing so would reasonable be expected to outweigh the public interest benefits of such communication.

#### Report on Other Legal and Regulatory Requirements

The Company maintains proper accounting records, which are in agreement with the financial statements.

The partner in charge of the audit resulting in this auditor’s report was Osama Shakhathreh, license number 1079.

Amman – Jordan  
28 February 2023

Ernst & Young – Jordan

#### **Other information included in the Company's 2022 annual report.**

Other information consists of the information included in the Company's 2022 Annual Report other than the consolidated financial statements and our auditor's report thereon. Management is responsible for the other information. The Company's 2022 Annual Report is expected to be made available to us after the date of this auditor's report.

Our opinion on the consolidated financial statements does not cover the other information and we will not express any form of assurance conclusion thereon.

In connection with our audit of the consolidated financial statements, our responsibility is to read the other information identified above when it becomes available and, in doing so, consider whether the other information is materially inconsistent with the consolidated financial statements or our knowledge obtained in the audit or otherwise appears to be materially misstated.

#### **Responsibilities of Management and Those Charged with Governance for the Financial Statements**

Management is responsible for the preparation and fair presentation of the financial statements in accordance with IFRSs, and for such internal control as management determines is necessary to enable the preparation of financial statements that are free from material misstatement, whether due to fraud or error.

In preparing the financial statements, management is responsible for assessing the Company's ability to continue as a going concern, disclosing, as applicable, matters related to going concern and using the going concern basis of accounting unless management either intends to liquidate the Company or to cease operations, or has no realistic alternative but to do so.

Those charged with governance are responsible for overseeing the Company's financial reporting process.

#### **Auditor's Responsibilities for the Audit of the Financial Statements**

Our objectives are to obtain reasonable assurance about whether the financial statements as a whole are free from material misstatement, whether due to fraud or error, and to issue an auditor's report that includes our opinion.

Reasonable assurance is a high level of assurance, but is not a guarantee that an audit conducted in accordance with ISAs will always detect a material misstatement when it exist. Misstatements can arise from fraud or error and are considered material if, individually or in the aggregate, they could reasonably be expected to influence the economic decisions of users taken on the basis of these financial statements.

As part of an audit in accordance with ISAs, we exercise professional judgment and maintain professional skepticism throughout the audit. We also:

- Identify and assess the risks of material misstatement of the financial statements, whether due to fraud or error, design and perform audit procedures responsive to those risks, and obtain audit evidence that is sufficient and appropriate to provide a basis for our opinion. The risk of not detecting a material misstatement resulting from fraud is higher than for one resulting from error, as fraud may involve collusion, forgery, intentional omissions, misrepresentations, or the override of internal control.
- Obtain an understanding of internal control relevant to the audit in order to design audit procedures that are appropriate in the circumstances, but not for the purpose of expressing an opinion on the effectiveness of the Company's internal control.
- Evaluate the appropriateness of accounting policies used and the reasonableness of accounting estimates and related disclosures made by management.

## 1. Revenue recognition

### Key Audit matter

Revenue is an important determinant of the Company's profitability. In addition, there is a risk of improper revenue recognition, particularly with regards to revenue recognition at the cut-off date. Gross written premium amounted to 40,462,224 JD for the year ended 31 December 2022.

### How the key audit matter was addressed in the audit

Our audit procedures included evaluating the Company's revenue recognition accounting policies and assessing compliance with the policies in terms of International Financial Reporting Standards (IFRSs). We tested the Company's controls over revenue recognition and key controls in the revenue cycle. We also selected a representative sample and tested premiums written at either side of the revenue cutoff date to, assess whether the revenue was recognized in the correct period. Analytical procedures were performed on income accounts by lines of business. We independently re-performed the revenue calculation of each line of business using data extracted from the Company's system. In order to rely on the data extracted, we tested a sample of transactions to their related policies to assess the accuracy of the data extracted. We also selected and tested a representative sample of journal entries at the cut off period.

Disclosures of accounting policies for revenue recognition are detailed in note (2-4) to the financial statements.

## 2. Estimates used in calculation and completeness of insurance liabilities

### Key Audit matter

The Company has significant insurance liabilities of 27,244,998 JD representing 74% of the Company's total liabilities as of 31 December 2022. The measurement of insurance liabilities (outstanding claims reserve, unearned premium reserve and mathematical reserve) involves significant judgment over uncertain future outcomes including primarily the timing and ultimate full settlement of long-term policyholders' liabilities.

### How the key audit matter was addressed in the audit

Our audit procedures included, amongst others, assessing the Company's methodology for calculating the insurance liabilities and their analysis of the movements in insurance liabilities during the year, including consideration of whether the movements are in line with the accounting policy adopted by the Company. We tested management's liability adequacy testing which is a key test performed to check that the liabilities are adequate in the context of expected experience. We evaluated the competence, capabilities and objectivity of the management's specialist. Our audit procedures on the liability adequacy tests included assessing the reasonableness of the projected cash flows and reviewing the assumptions adopted in the context of both the Company and industry experience and specific product features. We also assessed the adequacy of the disclosures regarding these liabilities.

Disclosures of assumptions and accounting policies related to insurance contracts liabilities are detailed in note (2-4) to the financial statements.

## Independent Auditor's Report

AM/ 007205

To the Shareholders of  
Euro Arab Insurance Company  
A Public Shareholding Limited Company  
Amman – The Hashemite Kingdom of Jordan

Report on the Audit of the Financial Statements

### Opinion

We have audited the accompanying financial statements of Euro Arab Insurance Group (Public Shareholding Company) (the "Company"), which comprise the statement of financial position as at 31 December 2022, statement of income, statement of comprehensive income, statement of changes in equity and statement of cash flows for the year then ended, and notes to the financial statements, including a summary of significant accounting policies.

In our opinion, the accompanying financial statements present fairly, in all material respects, the financial position of the Company as at 31 December 2022, and its financial performance and its cash flows for the year then ended in accordance with International Financial Reporting Standards (IFRSs).

### Basis for Opinion

We conducted our audit in accordance with International Standards on Auditing (ISAs). Our responsibilities under those standards, are further described in the Auditor's Responsibilities for the Audit of the Financial Statements section of our report. We are independent of the in accordance with the International Ethics Standards Board for Accountants' Code of Ethics for Professional Accountants (including International Independence Standards) issued by (IESBA Code) together with the ethical requirements that are relevant to our audit of the financial statements in Jordan, and we have fulfilled our other ethical responsibilities in accordance with these requirements and the IESBA Code. We believe that the audit evidence we have obtained is sufficient and appropriate to provide a basis for our opinion.

### Key Audit Matters

Key audit matters are those matters that, in our professional judgment, were of most significance in our audit of the financial statements for the year ended 31 December 2022. These matters were addressed in the context of our audit of the financial statements as a whole, and in forming our opinion thereon, and we do not provide a separate opinion on these matters. For each matter below, our description of how our audit addressed the matter provided in that context.

We have fulfilled the responsibilities described in the Auditor's responsibilities for the audit of the financial statements section of our report, including in relation to these matters. Accordingly, our audit included the performance of procedures designed to respond to our assessment of the risks of material misstatement of the financial statements. The results of our audit procedures, including the procedures performed to address the matters below, provide the basis for our audit opinion on the accompanying financial statements.

**Board of Directors:**

**Dr. Fouad Costandi Bajjali**

Representative of Comsal Ltd

Chairman

**Mr. Ramez Fouad Costandi Bajjali**

Representative of Comsal Ltd

Vice Chairman

**Mr. Alaa Arif Batayneh**

Representative of Comsal Ltd

Member

**Mr. Rateb Ahmad Ibrahim Al-Wazani**

Member

**Mr. Musa Hanna Issa Rizq**

Member

**Mr. Nicola George Abu khader**

Member

**Mrs. Suha Basil Ennab**

Member

**General Manager**

**Dr. Lana Sami Bader**

**Actuary**

**Mr. Ala Karrain**

**Auditors**

**Ernst & Young**



## **Our Vision:**

**Serve to grow ... Grow to serve**

## **Our Mission:**

**“ To offer best and outstanding insurance services within our working environment that embraces the spirit of one team, cooperation, honesty, and mutual trust with our customers and other concerned parties”**

## **Our Values:**

**“Cooperation, honesty, mutual trust and the spirit of one team”**

## **Our Goals:**

- Distinguished corporate performance.**
- Continuous expansion in our business and activities.**
- Distinguished customer satisfaction.**

المجموعة



للتأمين

**ANNUAL REPORT**

التقرير السنوي السابع  
والعشرون لمجلس الإدارة

**2022**